HONORABLE AYUNTAMIENTO CONSTITUCIONAL DEL MUNICIPIO DE TEPEXCO, PUEBLA 2021-2024. SESIÓN ORDINARIA DE CABILDO. DE FECHA SEIS DE ENERO DE DOS MIL VEINTITRÉS.

ACTA DE CABILDO

EN EL MUNICIPIO DE TEPEXCO, ESTADO DE PUEBLA, SIENDO LAS NUEVE HORAS CON CERO MINUTOS DEL DÍA SEIS DE ENERO DEL AÑO DOS MIL VEINTITRÉS, EN EL SALÓN DE CABILDOS DEL HONORABLE AYUNTAMIENTO MUNICIPAL, REUNIDOS LOS CC. JOEL MEJÍA CORTEZ, PRESIDENTE MUNICIPAL; FABIAN ROSAS OLIVARES, REGIDOR DE GOBERNACIÓN, JUSTICIA, SEGURIDAD PÚBLICA Y PROTECCIÓN CIVIL; VALERIA ADORNO PARRA, REGIDORA DE PATRIMONIO Y HACIENDA PÚBLICA MUNICIPAL; GENOVEVO ACATECO AGUILAR, REGIDOR DE DESARROLLO URBANO, ECOLOGÍA, MEDIO AMBIENTE, OBRAS Y SERVICIOS PÚBLICOS; JAVIER PEÑA CAMPOS, REGIDOR DE INDUSTRIA, COMERCIO, AGRICULTURA Y GANADERÍA; ANGELICA GALICIA OLIVARES, REGIDORA DE SALUBRIDAD Y ASISTENCIA PÚBLICA; MAYRA GARCÍA CAZAREZ, REGIDORA DE EDUCACIÓN PÚBLICA Y ACTIVIDADES CULTURALES, DEPORTIVAS Y SOCIALES; LUZ IMELDA BARRANCO MORALES, REGIDORA DE GRUPOS VULNERABLES, PERSONAS CON DISCAPACIDAD Y JUVENTUD; RIGOBERTO BENÍTEZ BURGOS, REGIDOR DE IGUALDAD DE GÉNERO; DANIELA PEÑA ACATECO, SÍNDICO MUNICIPAL Y GUILLERMO LÓPEZ RODRÍGUEZ SECRETARIO DEL AYUNTAMIENTO QUIEN ACTÚA Y DA FE DE LA PRESENTE, CON FUNDAMENTO EN LOS ARTÍCULOS 70, 73, 74 PRIMER PÁRRAFO, 75, 76, 77, 78 Y 91 DE LA LEY ORGÁNICA MUNICIPAL; SE LLEVA A CABO LA SESIÓN DE CABILDO DE CARÁCTER ORDINARIO, BAJO EL SIGUIENTE:

ORDEN DEL DÍA

- 1. LISTA DE ASISTENCIA.
- 2. DECLARACIÓN DE QUORUM LEGAL Y APERTURA DE LA SESIÓN.
- 3. LECTURA Y EN SU CASO APROBACIÓN DEL ORDEN DEL DÍA.
- APROBACIÓN DE ESTADOS FINANCIEROS DEL MES DE DICIEMBRE DE 2022 EMITIDOS EN EL SISTEMA CONTABLE GUBERNAMENTAL NSARCII.

- 5. CANCELACIÓN DEL PRESUPUESTO 2022 EN EL SISTEMA CONTABLA NSARCII.
- 6. APROBACIÓN DE LA CUENTA PÚBLICA DEL 01 DE ENERO AL 31 DE DICIEMBRE DE 2022 DEL SISTEMA CONTABLE NSARCII.
- 7. APROBACIÓN DEL CUMPLIMIENTO FINAL DEL PROGRAMA PRESUPUESTARIO 2022 Y SUS MODIFICACIONES EN RELACIÓN AL INICIAL.
- 8. MODIFICACIONES A LA CUENTA PÚBLICA 2022.
- 9. APROBACIÓN DE LOS FORMATOS DE LA LEY DE DICIPLINA FINANCIERA CUARTO TRIMESTRE DEL 01 DE OCTUBRE AL 31 DE DICIEMBRE DE 2022.
- 10. APROBACIÓN DE LOS REPORTES DE OBRA Y ACCIONES DICIEMBRE 2022.

11.ASUNTOS GENERALES.

12. CIERRE DE LA SESIÓN.

PARA EL DESAHOGO DEL <u>PUNTO UNO DEL ORDEN DEL DÍA:</u> LISTA DE ASISTENCIA.

EL C. **GUILLERMO LÓPEZ RODRÍGUEZ**, SECRETARIO DEL HONORABLE AYUNTAMIENTO; REALIZÓ EL PASE DE LISTA CORRESPONDIENTE

NOMBRE	CARGO	PRESENTE
C. JOEL MEJIA CORTEZ	PRESIDENTE MUNICIPAL	PRESENTE
C. FABIAN ROSAS OLIVARES	REGIDOR DE GOBERNACIÓN, JUSTICIA, SEGURIDAD PÚBLICA Y PROTECCIÓN CIVIL	PRESENTE
C. VALERIA ADORNO PARRA	REGIDOR DE PATRIMONIO Y HACIENDA PÚBLICA MUNICIPAL	PRESENTE

C. GENOVEVO ACATECO	REGIDOR DE DESARROLLO	PRESENTE
AGUILAR	URBANO, ECOLOGÍA, MEDIO	
	AMBIENTE, OBRAS Y SERVICIOS	
	PÚBLICOS	
C. JAVIER PEÑA CAMPOS		
C. JAVIER PENA CAMPUS	REGIDOR DE INDUSTRIA,	PRESENTE
	COMERCIO, AGRICULTURA Y	
	GANADERÍA	
C. MAYRA GARCÍA	REGIDOR DE EDUCACIÓN	PRESENTE
CAZAREZ	PÚBLICA Y ACTIVIDADES	FREGENIE
	CULTURALES, DEPORTIVAS Y	
	SOCIALES	
	UUUALES	
C. ANGELICA GALICIA	REGIDOR DE SALUBRIDAD Y	PRESENTE
OLIVARES	ASISTENCIA PÚBLICA	
C. LUZ IMELDA		
BARRANCO MORALES	REGIDOR DE GRUPOS	PRESENTE
BARRANCO WORALES	VULNERABLES, PERSONAS CON	
	DISCAPACIDAD Y JUVENTUD	
C. RIGOBERTO BENITEZ	REGIDOR DE IGUALDAD DE	PRESENTE
BURGOS	GÉNERO	FREGENIE
C. DANIELA PEÑA	SÍNDICO MUNICIPAL	PRESENTE
ACATECO		
GUILLERMO LÓPEZ	SECRETARIO REL	
RODRÍGUEZ	SECRETARIO DEL	PRESENTE
	AYUNTAMIENTO	
	······································	

PARA EL DESAHOGO DEL PUNTO DOS DEL ORDEN DÍA: DECLARACIÓN DE QUORUM LEGAL Y APERTURA DE LA SESIÓN.

POR LO QUE ESTANDO PRESENTES LA TOTALIDAD DE LOS INTEGRANTES DEL CABILDO, SE DECLARA QUORUM LEGAL PARA EL DESARROLLO DE LA SESIÓN ORDINARIA, POR LO QUE SE INSTALA LEGALMENTE LA SESIÓN. PARA EL DESAHOGO DEL <u>PUNTO TRES</u> DEL ORDEN DE DÍA: LECTURA Y EN SU CASO APROBACIÓN DEL ORDEN DEL DÍA.

EL SECRETARIO DEL HONORABLE AYUNTAMIENTO INFORMA A LOS INTEGRANTES DEL HONORABLE CABILDO, QUE SE HAN DESAHOGADO LOS PUNTOS UNO Y DOS, POR LO QUE SE PROCEDE A RECABAR LA VOTACIÓN RESPECTIVA QUIENES ESTÉN POR LA AFIRMATIVA PARA APROBAR EL PROYECTO DEL ORDEN DEL DÍA, SÍRVANSE MANIFESTARLO LEVANTANDO LA MANO CON DIEZ VOTOS A FAVOR, QUEDA APROBADO POR UNANIMIDAD.

PARA EL DESAHOGO DEL <u>PUNTO CUATRO</u> DEL ORDEN DE DÍA: APROBACIÓN DE ESTADOS FINANCIEROS DEL MES DE DICIEMBRE DE 2022 EMITIDOS EN EL SISTEMA CONTABLE GUBERNAMENTAL NSARCII.

EL C. GUILLERMO LÓPEZ RODRÍGUEZ, SECRETARIO DEL HONORABLE AYUNTAMIENTO, MANIFIESTA: HONORABLE CABILDO SE DA A CONOCER LA PROPUESTA CON RELACIÓN A ESTE PUNTO, POR LO QUE SE PROCEDE A RECABAR LA VOTACIÓN POR EL SECRETARIO DEL AYUNTAMIENTO, QUIENES ESTÉN POR LA AFIRMATIVA, SÍRVANSE MANIFESTARLO LEVANTANDO LA MANO, CON DIEZ VOTOS A FAVOR, QUEDA APROBADO POR UNANIMIDAD.

PARA EL DESAHOGO DEL <u>PUNTO CINCO</u> DEL ORDEN DE DÍA: CANCELACIÓN DEL PRESUPUESTO 2022 EN EL SISTEMA CONTABLA NSARCII.

EL C. GUILLERMO LÓPEZ RODRÍGUEZ, SECRETARIO DEL HONORABLE AYUNTAMIENTO, MANIFIESTA: HONORABLE CABILDO SE DA A CONOCER LA PROPUESTA CON RELACIÓN A ESTE PUNTO, POR LO QUE SE PROCEDE A RECABAR LA VOTACIÓN POR EL SECRETARIO DEL AYUNTAMIENTO, QUIENES ESTÉN POR LA AFIRMATIVA, SÍRVANSE MANIFESTARLO LEVANTANDO LA MANO, CON DIEZ VOTOS A FAVOR, QUEDA APROBADO POR UNANIMIDAD.

PARA EL DESAHOGO DEL <u>PUNTO SEIS</u> DEL ORDEN DE DÍA: APROBACIÓN DE LA CUENTA PÚBLICA DEL 01 DE ENERO AL 31 DE DICIEMBRE DE 2022 DEL SISTEMA CONTABLE NSARCII. EL C. GUILLERMO LÓPEZ RODRÍGUEZ, SECRETARIO DEL HONORABLE AYUNTAMIENTO, MANIFIESTA: HONORABLE CABILDO SE DA A CONOCER LA PROPUESTA CON RELACIÓN A ESTE PUNTO, POR LO QUE SE PROCEDE A RECABAR LA VOTACIÓN POR EL SECRETARIO DEL AYUNTAMIENTO, QUIENES ESTÉN POR LA AFIRMATIVA, SÍRVANSE MANIFESTARLO LEVANTANDO LA MANO, CON DIEZ VOTOS A FAVOR, QUEDA APROBADO POR UNANIMIDAD.

PARA EL DESAHOGO DEL PUNTO SIETE DEL ORDEN DEL DÍA: APROBACIÓN DEL CUMPLIMIENTO FINAL DEL PROGRAMA PRESUPUESTARIO 2022 Y SUS MODIFICACIONES EN RELACIÓN AL INICIAL.

EL C. GUILLERMO LÓPEZ RODRÍGUEZ, SECRETARIO DEL HONORABLE AYUNTAMIENTO, MANIFIESTA: HONORABLE CABILDO SE DA A CONOCER LA PROPUESTA CON RELACIÓN A ESTE PUNTO, POR LO QUE SE PROCEDE A RECABAR LA VOTACIÓN POR EL SECRETARIO DEL AYUNTAMIENTO, QUIENES ESTÉN POR LA AFIRMATIVA, SÍRVANSE MANIFESTARLO LEVANTANDO LA MANO, CON DIEZ VOTOS A FAVOR, QUEDA APROBADO POR UNANIMIDAD.

PARA EL DESAHOGO DEL PUNTO OCHO DEL ORDEN DEL DÍA: MODIFICACIONES A LA CUENTA PÚBLICA 2022.

EL C. GUILLERMO LÓPEZ RODRÍGUEZ, SECRETARIO DEL HONORABLE AYUNTAMIENTO, MANIFIESTA: HONORABLE CABILDO SE DA A CONOCER LA PROPUESTA CON RELACIÓN A ESTE PUNTO, POR LO QUE SE PROCEDE A RECABAR LA VOTACIÓN POR EL SECRETARIO DEL AYUNTAMIENTO, QUIENES ESTÉN POR LA AFIRMATIVA, SÍRVANSE MANIFESTARLO LEVANTANDO LA MANO, CON DIEZ VOTOS A FAVOR, QUEDA APROBADO POR UNANIMIDAD.

PARA EL DESAHOGO DEL PUNTO NUEVE DEL ORDEN DEL DÍA: APROBACIÓN DE LOS FORMATOS DE LA LEY DE DICIPLINA FINANCIERA CUARTO TRIMESTRE DEL 01 DE OCTUBRE AL 31 DE DICIEMBRE DE 2022.

EL C. GUILLERMO LÓPEZ RODRÍGUEZ, SECRETARIO DEL HONORABLE AYUNTAMIENTO, MANIFIESTA: HONORABLE CABILDO SE DA A CONOCER LA PROPUESTA CON RELACIÓN A ESTE PUNTO, POR LO QUE SE PROCEDE A RECABAR LA VOTACIÓN POR EL SECRETARIO DEL AYUNTAMIENTO, QUIENES ESTÉN POR LA AFIRMATIVA, SÍRVANSE MANIFESTARLO LEVANTANDO LA MANO, CON DIEZ VOTOS A FAVOR, QUEDA APROBADO POR UNANIMIDAD.

PARA EL DESAHOGO DEL PUNTO DIEZ DEL ORDEN DEL DÍA: APROBACIÓN DE LOS REPORTES DE OBRA Y ACCIONES DICIEMBRE 2022.

EL C. GUILLERMO LÓPEZ RODRÍGUEZ, SECRETARIO DEL HONORABLE AYUNTAMIENTO, MANIFIESTA: HONORABLE CABILDO SE DA A CONOCER LA PROPUESTA CON RELACIÓN A ESTE PUNTO, POR LO QUE SE PROCEDE A RECABAR LA VOTACIÓN POR EL SECRETARIO DEL AYUNTAMIENTO, QUIENES ESTÉN POR LA AFIRMATIVA, SÍRVANSE MANIFESTARLO LEVANTANDO LA MANO, CON DIEZ VOTOS A FAVOR, QUEDA APROBADO POR UNANIMIDAD.

PARA EL DESAHOGO DEL PUNTO ONCE DEL ORDEN DEL DÍA: ASUNTOS GENERALES.

EL C. GUILLERMO LÓPEZ RODRÍGUEZ, SECRETARIO DEL HONORABLE AYUNTAMIENTO, MANIFIESTA: HONORABLE CABILDO NO HAY ASUNTOS GENERALES CON RELACIÓN A ESTE PUNTO, POR LO QUE SE PROCEDE A RECABAR LA VOTACIÓN POR EL SECRETARIO DEL AYUNTAMIENTO, QUIENES ESTÉN POR LA AFIRMATIVA, SÍRVANSE MANIFESTARLO LEVANTANDO LA MANO, CON DIEZ VOTOS A FAVOR, QUEDA APROBADO POR UNANIMIDAD

PARA EL DESAHOGO DEL PUNTO DOCE DEL ORDEN DEL DÍA: CIERRE DE LA SESIÓN.

UNA VEZ QUE SE HAN AGOTADO LOS PUNTOS DEL ORDEN DEL DÍA SE PROCEDE AL CIERRE DE LA SESIÓN ORDINARIA DE CABILDO, SIENDO LAS DIEZ HORAS CON CUARENTA MINUTOS DEL DÍA SEIS DE ENERO DEL AÑO DOS MIL VEINTITRÉS FIRMANDO DE CONFORMIDAD AL CALCE LOS INTEGRANTES DEL HONORABLE CABILDO.



C. MAYRA GARCÍA CAZAREZ REGIDORA DE EDUCACIÓN PÚBLICA Y TRANS. ACTIVIDADES CULTURALES, DEPORTIVAS Y SOCIALES. C. RIGOBERTÖ BENITEZ BURGOS REGIDOR DE IGUALDAD DE GÉNERO. Reaction of Frankling C. GUILLERMO LOPEZ RODRÍGUEZ SECRETARIO DEL AYUNTAMIENTO 2021-2024 H. AYUNTAMIENTO SECRETARIA TEPEXCO, PUEBLA

2021 - 2024

CUENTA PÚBLICA 2022 ESTADO DE ACTIVIDADES Del 1 de Enero al 31 de Diciembre de 2022 y 2021 (Cifras en pesos)

	2022	2021
INGRESCS Y OTROS BENEFICIOS		
INGRESOS DE GESTIÓN	513,022.00	507,293.50
IMPUESTOS	203,349.50	109,839.55
CUCTAS Y APORTACIONES DE SEGURIDAD SOCIAL	0.00	0.00
CONTRIBUCIONES DE MEJORAS	0.00	0.00
DERECHOS	224,937.50	338,359.00
PRODUCTOS	72,875.00	56,990.00
APROVECHAMIENTOS	7,660.00	3,105.00
INGRESOS POR VENTA DE BIENES Y PRESTACIÓN DE SERVICIOS	0.00	0.00
PART, APORT, CONV, INCENT. DEKIV. D/COLAB.FISCAL, F. DIST. DE APCRT, TRANSF, ASIG, SUBS Y SUBV Y P Y JUB	35,650,502.95	31,890,651.69
PART, APORT, CONV, INCENT. DERIV. D/COLAB. FISCAL, F. DIST. DE APORT	35,648,362.21	31,880,651.69
TRANSFERENCIAS, ASIGNACIONES, SUBSIDIOS Y SUBVENCIONES Y PENSIONES Y JUBILACIONES	2,140.74	0.00
CTROS INGRESOS Y BENEFICIOS	41,025.51	5,006.75
INGRESCS FINANCIEROS	41,025.51	6,006.75
INCREMENTO POR VARIACIÓN DE INVENTARIOS	0.00	0.00
DISMINUCIÓN DEL EXCESO DE ESTIMACIONES POR PÉRDIDA O DETERIORO U OBSOLESCENCIA	0.00	0.00
DISMINUCIÓN DEL EXCESC DE PROVICIONES	0.00	0.00
CTROS INGRESOS Y BENEFICIOS VARIOS	0.00	0.00
TOTAL DE INGRESOS 7 OTROS BENEFICIOS	36,205,350.46	32,393,951.94
GASTOS Y OTRAS PÉRDIDAS		
GASTOS DE FUNCIONAMIENTO	16,129,630.61	14,878,519.49
SERVICIOS PERSONALES	9,981,755.17	6,059,700.55
NATERIALES Y SUMINISTROS	1,719,503.17	3,232,186.94
SERVICIOS GENERALES	4,428,372.27	5,586,632.00
TRANSFERENCIAS, ASIGNACIONES, SUBSIDIOS Y CTRAS AYUDAS	2,146,203.10	437,225.95
TRAMSFERENCIAS INTERNAS Y ASIGNACIONES AL SECTOR PÚBLICO	0.00	0.00
TRANSFERENCIAS AL RESTO DEL SECTOR PÚBLICO	281,343.10	0.00
SUBSIDIOS Y SUBVENCIONES	0.00	0.06
AYUDAS SOCIALES	1,864,860.00	437,225.95
PENSIONES Y JUBILACIONES	0.00	0.00
TRANSFERENCIAS A FIDEICCMISOS, MANDATOS Y CONTRATOS ANÁLOGOS TRANSFERENCIAS A LA SEGURIDAD SOCIAL	0.00	0.00
TRANSFERENCIAS A LA SEGURIDAD SCCIAL DONATIVOS	0.00	0.00
TRANSFERENCIAS AL EXTERIOR	0.00	0.00
	0.00	0.80

PARTICIPACIONES Y APORTACIONES	0.00	0.00
PARTICIPACIONES	0.00	0.00
APERTACIONES	0.00	0.00
CONAENIOS	0.00	8.00

INTERESES, COMISIONES Y OTROS GASTOS DE LA DEUDA PÚBLICA

0.00 0.00

CUENTA PÚBLICA 2022 ESTADO DE ACTIVIDADES Del 1 de Enero al 31 de Diciembre de 2022 y 2021 (Cifras en pesos)

	2022	2021
INTERESES DE LA DEUDA PÚBLICA	0.00	
COMISIONES DE LA DEUDA PÚBLICA		0.00
GASTOS DE LA DEUDA PÚELICA	0.00	0.00
COSTC FOR COBERTURAS	0.00	0.00
APCYCS FINANCIEROS	0.00	0.00
	0,00	0,00
YTROS GASTOS Y PÉRDIDAS EXTRACRDINARIAS	0.00	559,122.77
ESTINACIONES, DEPRECIACIONES, DETERIORCS, CBSOLESCENCIAS Y AMORTIZACIONES	0.00	243, 522.77
PREVISIONES	0.00	0.00
DISMINUCIONES DE INVENTARIOS	0.00	315,500.00
AUMENTO POR INSUFICIENCIA DE ESTIMACIONES POR PÉRDIDA O DETERIORO U OBSOLESCENCIA	0.00	0.00
AUMENTO POR INSUFICIENCIA DE PROVISIONES	0.00	0.00
CTROS GASTOS	0.00	0.00
NVERSIÓN PÚBLICA		
INVERSIÓN PÚBLICA NC CAPITALIZABLE	17,049,169.99	14,020,698.58
Inversion reperior ma chritheizhelz	17,049,169.99	14,020,688.58
OTAL DE GASTOS Y CTRAS PÉRDIDAS	35,325,003.70	29,895,556.79

UNIDOS MERSA Bajo protesta de decir verdad declaramos que los Estados Financieros y sus not \mathfrak{mpOS} Mg son frazonablemente correctos y son responsabilidad del emisor. Ś 5.9% OG C μ and с. MEJIA CORTES C. YCANA TREVIÑO RODRIGUES 100000 PRESIDENCIA MUNICIPAL PRESIDENTE MUNICIPAL TESORERÍA MUNICIPAL TESORERO MUNICIPAL H. AYUNTAMIENTO H. AYUNTAMIENTO TEPEXCO, PUE. TEPEXCO, PUE. 2021 - 2024 2021 - 2024 SECRETARIO GENERAH. AYUNTAMIENTO C. GUILLERMO LOPEL RODRIGUES SECRETARIA TEPEXCO, PUEBLA 2021-2024

	2.022	2021		20 20 20 20	2021
ACTI VC			CAIS¥4		
ACTIVO CIRCUIANTE			PASIVE CIRCULANTE		
BFECTIVO Y RQUIVALENTES	1,118,650.67	937,093.02	CUENTAS FOR FAMAR A CORTO FLAZO	1,546,569.40	1,104,457.86
DERECHCS A RECIEIR EFECTIVO C	713,945.44	731,949.02	DOCUMENTCS POR PAGAR A CORTO PLAZO	0.00	0.06
STINTTYAING			PORCIÓN A CCRTC PLAZO DE LA DEUDA	0.00	0.00
DERECHOS A RECIEIR EIENES C SERVICIOS	0.00	0.00	PÚBLICA A LARGO PLAZO		
INVENTARIOS	0.00	0.00	TITULOS Y VALGRES A CORTO FLAIC	0.00	0.00
ALMACENES	0.00	0.03	PASIVOS DIFERIDOS A CONTO PLAZO	0.00	0.00
ESTINACIÓN POR PERDIDAS O DETERIORO DE	0.00	0.00	FONDCS Y BIENES DE TERCEROS EN GARANTÍA	0.00	0.00
ACTIVOS UIRCULANTES			Y/C ADMINISTRACIÓN A CORTO PLASO		
OTROS ACTIVOS CIRCULANTES	0.00	0.00	PROVISIONES A CORTO PLAZO	0.00	0.00
nomat, ist acmitude cibernitizates			STROS PASIVOS A CORTO PLAZO	0.00	0.00
	********	AD TEN LEDALT	A PERSON NO AND A PERSON AND A PE		
ACTIVO NO CIRCULANTE			ARENARADATE ADATACE AT THE	De .500 1080 11	38'/CE'EOT'T
			PASIVO NO CIRCULANTE		
INVERSIONES FINANCIERAS A LARGO PLASC	0.00	00.00			
DERECHOS A RECIBIN BFECTIVO C	0.00	0.00	CUENTAS POR PAGAR A LARGO PLAZO	0.00	0.00
EQUIVALENTES A LARGC PLAZO			DOCUMENTOS PON PAGAR A LARGO PLAZO	0.00	0.00
BIENES INMUEBLES, INFRAESTRUCTURA Y	42,139,861.41	41,061,285.17	DEUDA PÚBLICA A LARGO FLAZO	0.60	0.00
CONSTRUCTIONES EN PROCESO			PASIVOS DIFERIDOS A LARGO PLAZO	0.00	0.00
BIENES MUBERES	819,982.66	738, 654, 67	FUNDOS Y BIENES DE TERCEROS EN GARANTÍA	0.00	0,00
ACTIVOS INTANGIBLES	0.00	0.00	T/C ADMINISTRACIÓN A LARGO PLAZO		
DEPRECIACIÓN, DETERIORO Y AMORTIZACIÓN	0.00	0.00	PROVISIONES A LARGO FLAGO	0.00	0.00
ACUMULADA DE EIENES					
ACTIVOS DIFBRIDOS	0.00	0.00	TOTAL DE PASIVOS NO CIRCULANTES	0.00	0.00
ESTIMACIÓN POR PÉRDIDA O DETERIORO DE	0.60	0.00			
ACTIVOS NO CIRCULANTES			TOTAL DEL PASIVO	1,546,569.40	1,104,457.86
GTROS ACTIVOS NG CIRCULANTES	0.00	0.00			
			HACIENDA PÚELICA / PATRIMONIO		
TOTAL DE ACTIVOS Nº CIRCULANTES	42,958,844.07	41,739,939.64			
			HACIENDA PÜELICA/PATRIMONIO CONTRIBUIDO	30,544,780.08	30,644,780.08
			APGKTAUIONES	30,644,730.08	30,644,780.08
			DONACIONES DE CAPITAL	0.00	0.00
			ACTUALIZACIÓN DE LA HACIENDA	0.00	0.00
			PÚBLICA/PATRIMONIC		

Página 1 de 2

MUNICIPIO DE TEPEXCO PUEBLA

CUENTA PÚBLICA 2022 ESTADO DE SITUACIÓN FINANCIERA Al 31 de Diciembre de 2022 y 2021 (Cifras en pesos)

CUENTA PÚBLICA 2022 ESTADO DE SITUACIÓN FINANCIERA Al 31 de Diciembre de 2022 y 2021 (Cifras en pesos)

2022 2022 2023 HACIBHEA FÜBLICK/EARKINONID GENEPAIC 12,600,040.70 11,715,713.94 2,8559,938.72 HACIBHEA FÜBLICK/EARKINONID GENEPAIC 12,600,040.70 11,719,713.94 2,8559,938.72 RESULTADCS DEL BJERCICIO (ARCRO / 680,346.76 2,8559,938.72 0.00 DESAHORAC RESULTADCS DEL BJERCICIO (ARCRO / 680,346.76 2,855,805.22 RESULTADCS DE ZERUITADORE 11,719,713.94 8,855,805.22 0.00 REVAIUCS REVAIUTANCS DE RESULTADORES 0.00 0.00 REVAIUCS REVAIUCS 0.00 0.00 0.00 RESERVAS REVAIUTADORES 1.4011A 0.00 0.00 RESERVAS RESULTADORES RESULTADORES 0.00 0.00 RESERVAS RESULTADORES RESULTADORES 0.00 0.00 RESERVAS RESULTADORES RESULTADORES 0.00 0.00 RESULTADORES RESULTADORES RESULTADORES 0.00 0.00 RESULTADOR RESULTADORES RESULTADORES 0.00 0.00	
HACIENDA FÚBLICA/BATEINONID GENERADO 12,600,030.70 11,719,71,719,710,719,719,719,710,719,710,719,710,719,710,719,710,719,710,710,710,710,710,710,710,710,710,710	
RESULTADCS DEL BJERCICIO (AHCRAD / 580,346.76 2,559,50 DESAHORRCJ REULTADCS DE EJERCICIOS ANTERIORES 11,719,743.94 8,555,56 REVALIDOS 0.00 0.00 0.00 REVALIDOS 0.00 0.00 0.00 REVALIDOS 0.00 0.00 0.00 RESERVAS 0.00 0.00 0.00 RESERVAS 0.00 0.00 0.00 RESERVAS 0.00 0.00 0.00 RESERVAS 0.00 0.00 0.00 RECTIFICACIONE DE LA HACIENCIA 0.00 0.00 EXCESC C INSUFICIENCIA 0.00 0.00 RUTALIZACIÓN DE LA HACIENDA 0.00 0.00 RUTALIZACIÓN DE LA HACIENDA 0.00 0.00 RUTALIZACIÓN DE LA HACIENDA 0.00 0.00 RESULTADO FOR FORICIAN ENTRINONIO 43,744,870.78 42,544,52 TOTAL HACIENDA PÚBLICA/FATRINONIO 43,7468,98 10,468,98 TOTAL DEL FASIVO Y HACIENDA PÚBLICA/FATRINONIO 41,791,440.18 43,468,98	
RESULTADOS DE EJERGICIOS ANTERIORES IL,719,743.94 8,855,85 REVALIDOS RESERVAS 0.00 RESERVAS 0.00 BUERCICIAES DE RESULTADOS DE 0.00 EJERCICIOS ANTERICAES DE RESULTADOS DE 0.00 EJERCICIAES DA RESULTADOS DE 0.00 EXCESC 6 INSUFICIENCIA EN LA ACTIVOS DE 0.00 RESULTADO POR FOCICÍN MONETARIA 0.00 RESULTADO FOR FOCICÍN MONETARIA 0.00 RESULTADO FOR FOCICÍN MONETARIA 45,244,870.78 42,364,52 TOTAL HACIENDA PÚBLICA/PATRIMONIO	
REVALUCS (0.00 RESERVAS 0.00 BERCIFICACICAES DE RESULTANDOS DE 0.00 EJERCICICS ANTERICAES 0.00 EJERCICICS ANTERICAES 0.00 EXCESC C INSUFICIERDA IA AUTUALIZACIÓN DE LA HACIENDA FÚBLICA/FATRIMONIO FÚBLICA/FATRIMONIO RESULTADO FOR FOSICIÓN MONETARIA 0.00 MONETARICS 0.00 MO	
RESERVAS RECTIFICACIONES DE RESULTANOS DE BJERCICICS ANTERICAES EJERCICICS ANTERICAES EXCESC C INSUFICIENCIA EN LA AUTUALIZACIÓN DE LA HACIENDA EVULALIZACIÓN DE LA HACIENDA PÚBLICA/FATRINCOLO RESULTADO FOR ECSICIÓN MONETARIA PÚBLICA/FATRINCOLO RESULTADO FOR FORICIA DE ACTIVOS NO NONETARIOS TOTAL HACIENDA PÚBLICA/FATRINCNIO	
RETIFICACIONES DE RESULTANCS DE BUBERCECIES ANTERICRES D. 00 BUBRCICIES ANTERICRES EXCESE E IN HACIENDA EVELICA/FATRINCNIO FUBLICA/FATRINCNIO RESULTADE PER ECSICIÓN MENERALA FUBLICA/FATRINCNIO RESULTADE PER TENENCIA DE ACTIVOS NO MONETARIES MONETARIES TOTAL HACIENDA PÚBLICA/FATRINCNIO 43,244,870.78 42,364,52 TOTAL PACIENDA PÚBLICA/FATRINCNIO 43,244,870.78 43,466,95 TOTAL DEL RASIVO Y HACIENDA PÚBLICA/FATRINCNID 44,791,460.18 43,466,95	
EXCESC C INSUFTCIENCIA EN LA D. C0 AUTULIIZACIÓN DE LA HACIENDA FÚBLICA/FATRIMONIO RESULTALC FOR ECSICIÓN MONETARIA RESULTADC FOR TENENCIA DE ACTIVOS NO NONETARICS TOTAL HAUTENDA FÚBLICA/FATRIMONIO	
RESULTADC FOR FCSICIÓN MCNETARIA RESULTADC FOR TENENCIA DE ACTIVOS NO MONETARICS TOTAL HACIENDA PÚBLICA/PATRIMONIO	
RESULTADC FOR TENENCIA DE ACTIVOS NO MONETARICS TOTAL HACIENDA PÚBLICA/PAIRIMONIO	
TOTAL HACIENDA PÜBLICA/PAIRIMONIO	
TOTAL DEL FASIVO Y HACIENDA FÜBLICA/FATRINOMID	
	44,791,440.18



CUENTA PÚBLICA 2022 ESTADO DE VARIACIÓN EN LA HACIENDA PÚBLICA Del 1 de Enero al 31 de Diciembre de 2022 (Cifras en pesos)


material Falter / Fattheric 30,441780.06 20,541780.06 20,541780.06 contribution Accoss 30,441780.06 30,441780.06 30,441780.06 30,441780.06 contribution Accoss 40,41780.06 5,554,605.12 2,498,355.15 11,354,200.17 retraintension 90,441780.06 5,554,605.12 2,498,355.15 11,354,200.17 Retraintension 9,41780.06 5,554,605.12 2,498,355.15 11,354,200.17 Retraintension 9,010 9,001 9,001 9,000 0,00 Retraintension 9,010 0,00 0,00 0,00 0,00 Retraintension 0,00 0,00 0,00 0,00 0,00 Retrainton 0,00 0,00 0,00 0,00 0,00 0,00 Retrainton <	Guncepto	Hacienda Pública/ Parrimonio Contribuído	Hacienda Pública/ Fatrimonio Generado de Ejercicios Ant.	Hacienda Pública/ Excess o Patrimonio Generado Insuficiencia en del Ejercicio Actualización de Hacienda Pública Patrimonio /	Exceso o Insuficiencia en la Actualización de la Hacienda Pública / Patrimonio /	TOTAL
30,644,760.06 30,644,760.06 30,644,760.06 notado 8,855,805.22 2,496,355.15 11,256,26 notado 8,855,805.22 2,496,355.15 2,496,55,26 iteriorer 0.000 0.000 0.000 iterior 0.000 0.000 0.000 iterior 0.000 0.000 0.000 iterior 0.000 0.000 0.000 iterior 0.000 0.000 0.000	Pública / Patrimonio do Neto 2021	30,644,780.0	· · · · · · · · · · · · · · · · · · ·	and a set of the set of		30,644,780.05
A, 0.00 A, 0.00 State 2,438,355.15 State 2,438,355.15 State 2,438,355.15 State 3,559,805.22 State 0.00	caciones	30.644.780.0				30 641 780 68
34 0.00 intrade 5,859,805.22 2,498,395.15 11,356,4 intricted 2,438,395.15 2,438,395.15 2,438,596,60 intricted 8,359,805.22 2,438,395.15 2,438,596,60 intricted 8,359,805.22 2,438,395.15 2,438,596,60 intricted 0.00 0.00 0.00 intria 0.00 0.00 0.00	ciones de Capítal	0°0				0.00
Intrade 8,55,805.22 2,498,395.15 11,355,2 tatiored 2,498,395.15 2,498,395.15 2,498,355,80 tatiored 0.00 0.00 0.00 2,498,395.15 2,498,355,80 tatiored 6,559,805.22 0.00 0.00 0.00 0.00 6,659,80 6,659,80 tatia 0.00 <td>ilización de la Hacienda Lua/Patrimuniu</td> <td>0.0</td> <td>6</td> <td></td> <td></td> <td>0.00</td>	ilización de la Hacienda Lua/Patrimuniu	0.0	6			0.00
2,496,395.15 2,496,365.22 0.00 0.00 0.00 0.00 0.00 0.00 0.00	Pública / Patrimonio Generado		8,659,805.22	2,498,295.15		11,358,200.37
2,498,595.15 2,438,56,50 teriorer 6,859,805.22 5,498,595.15 2,438,595,15 5,659,50 los da 0.00 0.00 0.00 1.00 1.00 1.00 1.00 1.0						
Latiore 6,859,805.22 0.00 0.00 0.00 0.00 0.00 0.00 0.00	.tadov del bjetcicio rro/Desahorro)			2,498,395.15		2,498,395.15
0.00 0.00 0.00 0.00 1a.ia 0.00 0.00 0.00 .ctivos no 30,644,760.08 8,659,805.22 2,498,355.15 0.00 .tv 30,644,760.08 8,659,805.22 2,498,355.15 0.00 .tv 30,644,760.08 8,659,805.22 2,498,355.15 0.00	tados de Elercicios Anteriores		5 2 2 2 2 2 2 2 2 2 2 2 2 2 2 2 2 2 2 2			00000000000000000000000000000000000000
65 da 0.00 11 a 12 1	lúos		0.00			0.00
los da 0.00 talia talia talia tivos no tu 30,644,780.08 6,659,805.22 2,498,395.15 6.00 42,002,98 tu 0.00 0.00 0.00 0.00 0.00 0.00 0.00	sev		0.00			0.00
taila taila ctivos Do tu 30,644,780.08 6,859,805.22 2,498,395.15 6.00 42,002,98 tu 0.00 0.00 0.00 0.00	ficaciones de Resultados de		0.00			0.00
taila taila taila tivos no to 30,644,780.08 8,859,805.22 2,498,395.15 6.00 42,002,98 to 0.00 0.00 0.00 0.00 0.00	icios Anteriores					
taila ctivos no 5.00 5.00 5.00 6.00 6.00 0.00 0.00 0.00	nsuficiencia en la				0.00	0.00
tatla ctives no .ctives no to 30,644,780.08 8,859,805.22 2,498,395.15 0.00 42,002,90 . 0.00 . 0.00 0.00 0.00 0.00	ión de la Hacienda					
taila tives no tu 30,644,780.08 6,859,805.22 2,498,395.15 0.00 42,002,90 0.00 0.00 0.00 0.00 0.00 0.00	trimunio Neto 2021					
ctives no 30,644,780.08 8,859,805.22 2,498,395.15 0.00 42,002,98	tado por Posición Monetaria				0.00	0.00
tu 30,644,750.08 8,859,805.22 2,498,395.15 0.00 42,002,90 0.00 0.00 0.00 0.00	tado por Tenencía de Activos no				0.00	0.00
tu 30,644,780.08 5,859,805.22 2,498,335.15 6.00 42,002,90 0.00 0.00 0.00 0.00	arios					
0.00 0.00 0.00 0.00 0.00	ública / Patrimonio Neto	30,644,780.08		2,498,395.15	00-00	42,002,980.45
0.00 0.00 0.00 0.00	la Hacienda Pública /	0.00				0.00
e Capital 0.00 1 de la Hacienda 0.00 0.00 0.00 0.00	Contribuido Neto 2922					
0.00 0.00	aciones	0.00				0.00
0.00	iones de Capital	0.00				0.00
	lización de la facianda	0.00				ô.00
	ca/Fatrimonio					

,

CUENTA PÚBLICA 2022 ESTADO DE VARIACIÓN EN LA HACIENDA PÚBLICA Del 1 de Enero al 31 de Diciembre de 2022 (Cifras en pesos)

Variaciones de la Hacienda Pública /		0.850 018.70	019 11		20 000 000 000 000 000 000 000 000 000
Patrimonio Generado Neto 2022		1	00.000 00000 00000		00.00.404.4
Resultados del Ejercicio			880.346.76		A40.346.76
(Ahorro/Desahorro)					
Resultados de Ejercicios Anteriores		2,859,538.72	-2,499,395.15		361.543.57
Revalúos			0.00		0.00
Reservas			0.00		0.00
Rectificaciones de Resultados de			0.00		0.00
Ejercicios Anteriores))
Cambios en el Exceso o Insuficiencia en				0.00	0.00
la Actualización de la Hacienda					2 • •
Pública/Patrimonio Neto 2622					
Resultado por Posición Monetaria				0.00	0.00
Resultado por Tenencia de Activos no				0.00	00.0
Monetarios)) }) ; ;
Hacienda Pública / Patrimonio Neto Final 2022	30,644,780.08	11,719,743.94	880,346.76	0.00	43,244,870.78

ŝ



CUENTA PÚBLICA 2022 ESTADO DE CAMBIOS EN LA SITUACIÓN FINANCIERA Al 31 de Diciembre de 2022 y 2021 (Cifras en pesos)

	Origen	Aplicación
ACTIVO	-	1,322,458.30
ACTIVO CIRCULANTE	_	163,554.07
EFECTIVO Y EQUIVALENTES DERECHOS A RECIBIR EFECTIVO O EQUIVALENTES	_ 18,003.58	181,557.65
DERECHOS A RECIBIR BIENES O SERVICIOS INVENTARIOS	-	-
ALMACENES	-	-
ESTIMACIÓN POR PÉRDIDAS O DETERIORO DE ACTIVOS CIRCULANTES	-	
OTROS ACTIVOS CIRCULANTES		
ACTIVO NO CIRCULANTE	-	1,158,904.23
INVERSIONES FINANCIERAS A LARGO PLAZO	-	-
DERECHOS A RECIBIR EFECTIVO O EQUIVALENTES A LARGO PLAZO		-
BIENES INMUEBLES, INFRAESTRUCTURA Y CONSTRUCCIONES EN PROCESO	_	1,078,576.24
BIENES MUEBLES		80,327.99
ACTIVOS INTANGIBLES	-	-
DEPRECIACIÓN, DETERIORO Y AMORTIZACIÓN ACUMULADA DE BIENES	-	-
ACTIVOS DIFERIDOS ESTIMACIÓN POR PÉRDIDA O DETERIORO DE	-	-
ACTIVOS NO CIRCULANTES OTROS ACTIVOS NO CIRCULANTES	-	-
PASIVO	<u>~</u>	
EA51V0	442,111.54	-
PASIVO CIRCULANTE	442,111.54	
CUENTAS POR PAGAR A CORTO PLAZO	442,111.54	-
DOCUMENTOS POR PAGAR A CORTO PLAZO PORCIÓN A CORTO PLAZO DE LA DEUDA	-	
PÚBLICA A LARGO PLAZO	-	
TÍTULOS Y VALORES A CORTO PLAZO	-	
PASIVOS DIFERIDOS A CORTO PLAZO		-
FONDOS Y BIENES DE TERCEROS EN GARANTÍA Y/O ADMINISTRACIÓN A CORTO PLAZO	-	-
PROVISIONES A CORTO PLAZO	-	_
OTROS PASIVOS A CORTO PLAZO		
PASIVO NO CIRCULANTE		-
CUENTAS POR PAGAR A LARGO PLAZO	· _	
DOCUMENTOS POR PAGAR A LARGO PLAZO	-	-
DEUDA PÚBLICA A LARGO PLAZO	-	-
PASIVOS DIFERIDOS A LARGO PLAZO	-	-
FONDOS Y BIENES DE TERCEROS EN GARANTÍA Y/O ADMINISTRACIÓN A LARGO PLAZO	-	-
PROVISIONES A LARGO PLAZO	-	-
HACIENDA PÚBLICA/PATRIMONIO	880,346.76	-

CUENTA PÚBLICA 2022 ESTADO DE CAMBIOS EN LA SITUACIÓN FINANCIERA Al 31 de Diciembre de 2022 y 2021 (Cifras en pesos)

	Origen	Aplicación
HACIENDA PÚBLICA/PATRIMONIO CONTRIBUIDO		
APORTACIONES DONACIONES DE CAPITAL ACTUALIZACIÓN DE LA HACIENDA PÚBLICA/PATRIMONIO		- - -
HACIENDA PÚBLICA/PATRIMONIO GENERADO	880,346.76	-
RESULTADOS DEL EJERCICIO (AHORRO / DESAHORRO)		1,979,591.96
RESULTADOS DE EJERCICIOS ANTERIORES REVALÚOS	2,859,938.72	-
RESERVAS RECTIFICACIONES DE RESULTADOS DE EJERCICIOS ANTERIORES	- - - -	
EXCESO O INSUFICIENCIA EN LA ACTUALIZACIÓN DE LA HACIENDA PÚBLICA/PATRIMONIO	-	-
RESULTADO POR POSICIÓN MONETARIA RESULTADO POR TENENCIA DE ACTIVOS NO MONETARIOS	- -	-

Bajo protesta de decir verdad declaramos que los Estados Financieros y sus notas, son razonablemente correctos y son responsabilidad del emisor. UNIDO.

DE ŭ Ŷ. C. JDEL MEJIA CORTEZ PRESIDENTE MUNICIPAL C. YOANA TREVIÑO RODRIGUEZ PRESIDENCIA MUNICIPAL EUN CE TESORERO MUNICIPAL TESORERÍA MUNICIPAL H. AYUNTAMIENTO H. AYUNTAMIENTO INIDO TEPEXCO, PUE. TEPEXCO, PUE. 2021 - 2024 2021 - 2024 C. GUILLERMO LOPEZ RODRIGUEZ SECRETARIO GENERAL H. AYUNTAMIENTO SECRETARIA TEPEXCO, PUEBLA

2021 - 2024

CUENTA PÚBLICA 2022 ESTADO DE FLUJOS DE EFECTIVO Del 1 de Enero al 31 de Diciembre de 2022 y 2021 (Cifras en pesos)

Concepto	2022	202
FLUJOS DE EFECTIVO DE LAS ACTIVIDADES DE OPERACIÓ		
ORIGEN		
IMPUESTOS	33,933,474.15	
CUOTAS Y APORTACIONES DE SEGURIDAD	203,349.50	0.0
SOCIAL	0.00	0.0
CONTRIBUCIONES DE MEJORAS	2 22	
DERECHOS	0.00	0.0
PRODUCTOS	230,422.50	0.00
APROVECHAMIENTOS	72,390.00	0.00
INGRESOS POR VENTAS DE BIENES,	7,660.00	0.00
PRESTACIÓN DE SERVICIOS Y OTROS INGRESOS	0.00	0.00
PARTICIPACIONES, APORTACIONES, CONVENIOS,		
INCENTIVOS DERIV. DE LA COLAB. FISCAL Y	33,417,511.41	0.00
FONDOS DIST. DE APORT		
TRANSFERENCIAS, ASIGNACIONES, SUBSIDIOS		
Y SUBVENCIONES, Y PENSIONES Y	2,140.74	0.00
JUBILACIONES		
OTROS ORÍGENES DE OPERACIÓN		
APLICACIÓN	0.00	0.00
SERVICIOS PERSONALES	18,275,343.66	0.00
MATERIALES Y SUMINISTROS	9,981,755.17	0.00
SERVICIOS GENERALES	1,719,013.12	0.00
TRANSFERENCIAS INTERNAS Y ASIGNACIONES	4,428,372.27	0.00
AL SECTOR PÚBLICO	0.00	0.00
TRANSFERENCIAS AL RESTO DEL SECTOR		
PÚBLICO	281,343.10	0.00
SUBSIDIOS Y SUBVENCIONES		
AYUDAS SOCIALES	0.00	0.00
PENSIONES Y JUBILACIONES	1,864,860.00	0.00
TENSIONES I JUBILACIONES	0.00	0.00
TRANSFERENCIAS A FIDEICOMISOS, MANDATOS Y OTROS ANÁLOGOS	0.00	0.00
TRANSFERENCIAS A LA SEGURIDAD SOCIAL DONATIVOS	0.00	0.00
	0.00	0.00
TRANSFERENCIAS AL EXTERIOR	0.00	0.00
PARTICIPACIONES	0.00	0.00
APORTACIONES	0.00	0.00
CONVENIOS	0.00	0.00
OTRAS APLICACIONES DE OPERACIÓN	0.00	0.00
LUJOS NETOS DE EFECTIVO POR	15,658,130.49	0.00
CTIVIDADES DE OPERACIÓN	· · · · ·	0.00

CUENTA PÚBLICA 2022 ESTADO DE FLUJOS DE EFECTIVO Del 1 de Enero al 31 de Diciembre de 2022 y 2021 (Cifras en pesos)

Concepto	2022	2021
FLUJOS DE EFECTIVO DE LAS ACTIVIDADES DE INVERSIÓN ORIGEN	1	
	0.00	0.00
BIENES INMUEBLES, INFRAESTRUCTURA Y CONSTRUCCIONES EN PROCESO	0.00	0.00
BIENES MUEBLES	0.00	0.00
OTROS ORÍGENES DE INVERSIÓN APLICACIÓN	0.00	0.00
	18,208,074.22	0.00
BIENES INMUEBLES, INFRAESTRUCTURA Y CONSTRUCCIONES EN PROCESO	18,127,746.23	0.00
BIENES MUEBLES	80,327.99	0.00
OTRAS APLICACIONES DE INVERSIÓN	0.00	0.00
FLUJOS NETOS DE EFECTIVO POR ACTIVIDADES DE INVERSIÓN	-18,208,074.22	0.00
FLUJOS DE EFECTIVO DE LAS ACTIVIDADES DE FINANCIAM	IENTO	
ORIGEN	2,355,291.32	937,093.02
ENDEUDAMIENTO NETO	0.00	0.00
INTERNO	0.00	0.00
EXTERNO	0.00	0.00
OTROS ORÍGENES DE FINANCIAMIENTO	2,355,291.32	937,093.02
APLICACIÓN	-376,210.06	0.00
SERVICIOS DE LA DEUDA	0.00	0.00
INTERNO	0.00	0.00
EXTERNO	0.00	0.00
OTRAS APLICACIONES DE FINANCIAMIENTO	-376,210.06	0.00
FLUJOS NETOS DE EFECTIVO POR ACTIVIDADES DE FINANCIAMIENTO	2,731,501.38	937,093.02

CUENTA PÚBLICA 2022 ESTADO DE FLUJOS DE EFECTIVO Del 1 de Enero al 31 de Diciembre de 2022 y 2021 (Cifras en pesos)

Concepto	2022	2021
Incremento/Disminución Neta en el Efectivo y Equivalentes al Efectivo	181,557.65	937,093.02
Efectivo y Equivalentes al Efectivo al Inicio del Ejercicio	937,093.02	0.00
Efectivo y Equivalentes al Efectivo al Final del Ejercicio	1,118,650.67	937,093.02
Bajo protesta de decir verdad declaramos qu NIDOS Me, son raconablemente correctos y son C. JOEL MEJIA CORTEZ PRESIDENTE MUNICIPAL	e los Estados Financier responsabilidad del em c. yoana TREVIÑO P TEGORERO MUNIC	igor -

C. JOEL MEJIA CORTEZ PRESIDENTE MUNICIPAL PRESIDENCIA MUNICIPAL H. AYUNTAMIENTO TEPEXCO, PUE. 2021 - 2024

C. GUILLERMO LOPEZ RODRIGUEZ SECRETARIO GENERAL AYUNTAMIENTO SECRETARIA TEPEXCO, PUEBLA

2021 - 2024

TEARERO MUNICIPAL H. AYUNTAMIENTO

TEPEXCO, PUE.

2021 - 2024

CUENTA PÚBLICA 2022 INFORME SOBRE PASIVOS CONTINGENTES Al 31 de Diciembre de 2022



CUENTA PÚBLICA 2022 ESTADO ANALÍTICO DEL ACTIVO Del 1 de Enero al 31 de Diciembre de 2022 (Cifras en pesos)

Concepto	Saldo Inicial 1	Cargos del periodo . 2	Abonos del periodo 3	Saldo final 4=(1+2-3)	Variación del periodo 5∞(4-1)
ACTIVO	43,468,981.88	105,304,189.51	103,981,731.21	44,791,440.18	1,322,458.30
ACTIVO CIRCULANTE	1,669,042.04	87,096,115.29	86,932,561.22	1,832,596.11	163,554.07
EFECTIVO Y EQUIVALENTES	937,0°3.02	36,208,765.47	36,107,207,82	1,118,650.67	181,557.65
DERECHOS À RECIBIR EFECTIVO O EQUIVALENTES	731,949.02	50,807,349.82	50,825,353.40	713,945.44	-18,003.58
DERECHOS & RECIBIR BIENES O SERVICIOS	0.00	0.00	0.00	0.00	0.00
INVENTARIOS	0.00	0.00	0,00	0.00	0,00
ALMACENES	0.00	0.00	0.00	0.00	0.00
ESTIMACIÓN POR PÉRDIDAS O DETERIORO DE ACTIVOS CIRCULANTES	0.00	0.00	0.00	0.00	0.00
CTROS ACTIVOS CIRCULANTES	0.00	0.00	0.00	0.00	0.00
ACTIVO NO CIRCULANTE	41,799,939.84	18,208,074.22	17,049,169.99	42,958,844.07	1,158,904.23
INVERSIONES FINANCIEKAS A LARGO PLAZC	0,00	0.00	0.00	0.00	0,00
DERECHOS A RECIBIR EFECTIVO O EQUIVALENTES A LARGO PLAZO	0.00	0.00	0.00	0.00	0,00
BIENES INWUEBLES, INFRAESTRUCTURA 7 CONSTRUCCIONES EN PROCESO	41,061,205.17	18,127,746.23	17,049,169.99	42,139,861.41	1,078,576.24
BIENES MUEBLES	738,654.67	80,327.99	0.00	818,982.66	80,327.99
ACTIVOS INTANGIBLES	0.00	0.00	0.00	0.00	0.00
DEPRECIACIÓN, DETERIORO Y AMORTIZACIÓN ACUMULADA DE BIENES	0.00	0,00	0.00	0.00	0.00
ACTIVOS DIPERIDOS	0.00	0.00	0.00	0.00	0.00
ESTIMACIÓN POR PÉRDIDA C DETERIORO DE AUTIVOS NO CINCULANTES	0.00	0,00	0.00	0.00	0.00
CTROS ACTIVOS NO CIRCULANTES	0.00	0,00	0.00	0,00	0.00

Bajo protesta de decir verdad declaramos que los Estados Financieros y sus notas, son razonablemente correctos y son responsabilidad del emisor.



CUENTA PÚBLICA 2022 ESTADO ANALÍTICO DE LA DEUDA Y OTROS PASIVOS Del 1 de Enero al 31 de Diciembre de 2022 (Cifras en pesos)

DENGMINACIÓN DE LAS DEUDAS	Moneda de Contratación	Institución o País Acreedor	Saldo Inicial del Periodo	Saldo Final del Periodo
DEUDA PÚBLICA	na an a	on were concepts or to conclude the environment back hand have set a concept		
CORTO PLAZO				
DEUDA INTERNA				
Instituciones de Crédito			0.00	
Títulos y Valores			0.00	
Arrendamientos financieros			0.00	0.00
DEUDA EXTERNA				
Organismus Financierus Internacionale	25		0.00	0.00
Deuda Bilateral Títulos y Valores			0.00	0.00
Arrendamientos Financieros			0.00	0.00
			0.00	0.00
SUBTOTAL CORTO FLAZO			0.00	0.00
LARGO PLAZO				
DEUDA INTERNA				
Instituciones de Crédito			0.00	()
Títulos y Valores			0.00	0.00
Arrendamientos financieros			0.00	0.00
DEUDA EXTERNA				
Organismos Financieros Internacionale:	s		0.00	0.00
Deuda Bilateral			0.00	0.00
Títulos y Valores Arcendamientos Financieros			0.00	0.00
			0.00	0.00
SUBTOTAL LARGO PLAZO			0.00	0.00
OTROS PASIVOS			1 104 152 04	1,546,569.40
TOTAL DEUDA Y OTROS PASIV	100			
TOTAL DEODA I OTROS PASIA	705		1,10,4,959.85	2,1,546,569.40
NIDOS Ma, Bajo protesta de decir verdad c	declaramos que los	Estados Financi	ar Si Anna	
Seatting Sen razonablemente cor	rectos y son respo	nsabilidad del	emisor	4444 192 305 - ada
2000 100 8			4 (1928) 4 (1947)	
		1	A STER	S. V.
				LAGIONNE
In:		Jack	NOFRIA	MUNICIPAL MIENTO
SIDENCIA MUNICIPAL PRESIDENTE MUNICIPAL	C	YOANA TREVIÑO	RODRIGHE	A MUNICINTO TAMIENTO XCO, PUE
LAYUNTAMIENTO		TESORERO MUN	TCIPAL M.P.	XCO. PUE. XCO. PUE.
TEPEXCO, PUE.	+++-		2	121.2024
2021 - 2024	VIVIS	- i fe		
2021 · 2024				
	ILLERMO LOPES RODR	IGUES		
	SECRETARIO GENERAL	~ ··· ·	MIENTO	
	Página 1	SECRE derepexco,	TARIA	
	_	2021 - 1	PUEBLA	
		2021-2	2U 2 4	

CUENTA PÚBLICA 2022 ESTADO ANALÍTICO DE INGRESOS Del 1 de Enero al 31 de Diciembre de 2022 (Cifras en pesos)

Rubio de Togresce	Ingresc Estimado (1)	Ampliaciones y Reducciones (2)	Ingreso Modificado (5=1+2)	Ingraso Devengado {4}	Ingresc Recaudado (5)	Di⊈erencia (S≈5+1)
INPUESTOS	114.588.20		े हैं 6 8 9 9 9 9 9 9 9 9 9 9 9 9 9 9 9 9 9 9	4 4 6 6 7 8		
CUOTAS Y APOKTACIONES DE SEMENARA	35 4 C	00 0 0	10.020 KTT	95,445,1202	203,349.50	83,763.50
SCCIAL		N. VU	90.00	0.00	0.00	0.00
CONTRIBUCIONES DE MEJORAS	0.00	0.00	9.00	00-0	00.0	50 C
DERECHOS	129,460.00	0.00	199.463.00	224,437,50	03 967 986	00.000 00 01 000 00
FROPUCIOS	55,395,00	0.00	55, 395, 33	72,875,20	00 000 000 00	
APROVECHAMIENTOS	0.00	0.00	2.00 2.00	7.660.00	1 560 00	50 000 F
INGRESOS FOR VENTAS DE EIENES,	0.00	0.00	90.00		0000	00.0001.
PRESTACIÓN DE SERVICIOS Y OTROS INGRESOS					22.10	00.0
FARTICIFACIONES, AFCRIACIONES, CONVENIOS,	35,699,350.00	0.00	35.604.153 70	25 645 854 85		
INCENTIVOS DERIV. DE LA CCLAB. FISCAL Y		5 6 7	00.000.000.000	*******	ペロ・ペイン してき ちつつ	14. 107 LOCO. 101
FONDOS DIST, DE APCRT						
TRANSFERENCIAS, ASIGNACIONES, SUBSIDICS	0.00	0.00	9.00	2,140.74	2,140.74	2,130.74
Y SUBVENCIONES, Y PENSIONES Y Jistlactompe						
INGRESOS DERIVATOS DE FINANCIANTENTES						
1991年19月1日日本部では日本市市市市市市市市市市市市市市市市市市市市市市市市市市市市市市市市市市市市	o	0.00	0.00	00.0	0.00	0.00
TOTAL	- NAMESTATION NAMESTA		жентики жили ни 36,075,791.00	пинениениениениениение ан 36,154,324,95	·····································	a 资源 田田 具 林林林 林林林 赵 彩 身 你
往过我社科公园设置投资推动帮助计算经设施已给发展定价具和估估时和限时的应收都曾被得有死的给放用器具合并完全完全估计计	经非非非过程的过去式与非过来说 经过货间的转货的计算法计算用的现在时,这些价值都不能的资料对我们都是组织的 化活着用用过用过程用用的的复数过程的 计数分记录的数计过去过自然的 化分子法	化化 化化合合物 化合合物 化合合物 化合金	机械 化非合称称加加酸盐酸盐合称和盐酸盐	an sinsistanatan mak	计算机算机算机算机算机算机算机	
				Ing	Ingresos Excedentes	0.00
				10, 01, 22	日本法公司法法法 计计计计计计计计计算机 化化化化化化化化化化化化化化化化化化	12 年 22 年 23 年 23 年 23 年 24 年 24 年 24 年 2

Página 1 de 3

CUENTA PÚBLICA 2022 ESTADO ANALÍTICO DE INGRESOS Del 1 de Enero al 31 de Diciembre de 2022 (Cifras en pesos)

Estado Analítico de Ingresos por Elente de Financianiento	Ingresc Estimado (1)	kmpliaciones/ Reducciones [2]	Ingreso Modificado (5m1+2)	Ingreso Devengado (4)	Ingreso Recaudado (5)	Diferencia (f=5-1)
INGRESOS DEL PODER EJECUTIVO FEDERAL C ESTATAL Y	36,073,791.00	0.0	36,072,791.00	36,164,324,95	33,933,474,15	-2,140,316.85
IMfUESTCS CUOTAS Y APORTACIONES DE SEGURIDAL SCCIAL	119,586,00 0.00	00,00	119,586.00 3.00	203,349-50 0-00	203, 349. 50 0.00	43,763,50 D.06
CONTRIEUCIONES DE MEJORAS	0.00	0.00	9.00	0.00	0.00	0.00
PRODUCTOS PRODUCTOS	199,460.00	0.00	155,469.00	229,937.50	230,422.50	30,962.50
APPCVECHAMIENTOS	0.00	00.0	55, 395. 80 9. 30	72,875.00 7.660-00	72,390.00 7 550.00	16,995.00 7 660 00
FARTICIPARIONES, AFCRTARIONES, CONVENIOS, INCENTIVOS DERIV. DE LA CCLAB. FISCAL Y	35,699,350.00	0.00	35,699,353.00	10° - 100° - 100	18.12.412.425	-2,281,838.59
FONLOS DIST. DE ALCRT TRANSFERENCIAS, ASIGNACIONES, SUESIDICS Y SUEVENCIONES, Y PENSIONES Y JUBILACIONES	0 0 0	0.00	0 0	2,140.74	2,140.74	2,140.74
INGRESCS DE LOS ENTES PÚBLICOS DE LOS POFERES LEVEISLATIVO Y JUDICIRL, DE LOS ÓKGANOS AUTÓNCMOS Y DEL SECTOR PARAESTATAL O PARANUNICIFAL, ASÍ COMO DE LAS EMFRESAS PRODUCTIVAS DEL ESTADO DE LAS EMFRESAS PRODUCTIVAS DEL ESTADO	0.00	0.0	00.6	9.90	0 0	0.00
CUDTAS Y APORTACIONES DE SEGURIDAD SCCIAL	0.00	0.00	9, 90	00°0	9° 00	0.00
FROEVETES ThistFore big venter is struct	0.00	0.00	3.00	0.00	0,00	0.00
PRESTACTÓN DE SERVICIOS Y OTROS INGRESOS	0.00	0.00	9.90	00-00	0.00	0.00
TRANSFERBOLIAS, ASIGNACIONES, SUBSIDICS Y SUSVENCIONES, Y PENSIONES Y JUBILACIONES	0.00	0°0	0 0	0010	0.00	0.00

Página 2 de 3

CUENTA PÚBLICA 2022 ESTADO ANALÍTICO DE INGRESOS Del 1 de Enero al 31 de Diciembre de 2022 (Cifras en pesos)


Diferencia (6=5-1)	0.0	0.00	▲ 2.1 1 1 1 1 1 1 1 1 1 1 1 1 1 1 1 1 1 1	0.00	章 2 2 2 2 2 2 2 2 2 2 2 2 2 2 2 2 2 2 2
Ingresc Recaudado (5)	0.00	0.00			
Ingreso Devengado (4)	0.00	0.00	атталаланы таланы тала 36,164,324.95	serences and the serence of the second serence of the second seco	TEPEXCO, PUE. 2021 - 2024
Ingreso Modificado (5*1+2)	0.00	0.00	анкланина при политика политика 0.00 36,073,791.00		s Estados Financieros y su apors, pousabilidad del emisor ESORERÍA MUNICIP C. YOANA FREVIÑO RODRIGHE AUNTAMIENTO FESTRERO MUNICIPAL TEPEXCO, PUE MIGUEZ MI H. AYUNTAMIENTO SECRETARIA TEPEXCO, PUEBLA 2021 - 2024
Ampliaciones/ Reducciones (2)	6.00	0.00			tad declaramos que los Estado ce curtectus y son responsabi rez rez rez rez secretArio general TEI
Ingreso Ectimado (1)	0.00	00000000000000000000000000000000000000	(1) 100 日本市場の市場には、市場の市場には、市場の市場では、100、101、100、100、100、100、100、100、100、10		Bajo protesta de decir verdad declaranos que los Estados Financieros y sur responsabilidas del emisor an razonablemente currectus y sun responsabilidas del emisor an razonablemente currectus y sun responsabilidas del emisor Cocel MaZIA CERTER C. VOMA TENTIO RAMI TENTIO RAMI ANTONICIPAL ESCRETANO MUNICIPAL C. GUILLENV LOPED RCHATGUEZ C. GUILLENV LOPED RCHATGUEZ SECRETARIO ESCRETARIO SECRETARIO TEPEXCO, PUEBLA 2021 - 2024
Estado Analítico de Ingresos por fuente de financiamiento	INGRESOS DEMIVADOS DE FIMMNCIAMIENTS	INGRESOS DERIVADOS DE FINANCIAMIENTOS	ч на е опъща у лиманата опщаната и прака и полити и подата со опо и подата и подата и подата и подата и подата ТСТА. Оподата и подата и по		BAJO DED SOLUMIDOS MATTAN SOLUMIDAL H. AYUNITAMIENTO TEPEXCO, PUE. 2021 - 2024

Página 3 de 3

CUENTA PÚBLICA 2022 ESTADO ANALÍTICO DEL EJERCICIO DEL PRESUPUESTO DE EGRESOS CLASIFICACIÓN ADMINISTRATIVA Del 1 de Enero al 31 de Diciembre de 2022 (Ciérco de Diciembre de 2022


	Concepto	Egreso Aprobado (1)	Ampliaciones/ Reducciones (2)	Egreso Modificado (3=1+2)	Egreso Devengado (4)	59280 29280 (5)	Subejeroioio (6#3+4)
(1	SECTOR PUBLICO MUNICIPAL	36,073,705 00	200 000 P	50 500 500 500 500 500 500 500 500 500			The second part of the second pa
a-4 * +*)	SECTOR PUBLICO NO FINANCIERO	36,073,791.00	6.320.238.07	12,125,055,055,075	15,400,900,90 16,400,000,00	30,483,417.88 36 400 117 86	5,919,121.14
3.1.1	GCBIERNO GENERAL MUNICIPAL	36,073,791.00	6,329,235.07	12,402,029,07	28.000000000000000000000000000000000000	00,440,447,00 26,460,447,60	9' TZT'6TA'6
3.1.1.1	GCBIERNO MUNICIPAL	36,073,791.00	6, 329, 238, 07	12.40-029.07		001.11F.004.00	
2.2.1.1.2	ÓRGANO BJECUTIVO MUNICIPAL	36,073,791.00	6, 529, 236. 07	12,403,029,57	16.443.907.93	40, 111, 110, 100 46, 111, 100, 100	9, 10, 10, 12, 14 10, 10, 10, 10
	(AYUNTAMIENTC)						的过去分词 化乙酸乙酮
3.1.1.1.1.2.269	TEREXCO PUBLIC	36,073,791.00	6,329,239.07	42,403,029.07	25,483,407,23	36.485.117.88	A 010 010 1
000	KAND GENERAL	0.00	0.00	00.00	0.05	0.00	60 0 57 - 737 - 177 - 17
001	FRESIDENCIA	145,000.00	124,347.50	269,347.50	268,547.20	268.547.50	200 008 00 008
002	TESORERIA	11,591,905.00	1,925,572.41	13,517,477.41	12,689,791.55	12.689.301.50	827.685 86
003	CCNTRALORIA MUNICIPAL	304,441.00	658.32	365,099.32	280,202.81	280.202.81	24.996 51
0.04	FECRETARIA GENERAL	0.00	0.00	0.00	0.00	0.00	
0.05	SEGURIDAD PUBLICA	1,627,335.00	0.00	1,627,335.00	1,576,319.70	1.576.319.70	51.015. XR
008	OERA PUBLICA	22,405,110.00	4,278,559.84	26,682,769.84	21,669,046.37	21,689,046.37	5,014,723.47
	不能	12. 用水油的复数用料用装料件的装料。	经扣托通知的自己的现代不同自己评论 经新过的处理部分的存在外面就有效处理 法只要部位法律保障部分计律法经历部分 网络国政学校科学师法法法的国际政务师 可以自己的财政部时的计算机	计数 化过程分数 网络拉拉拉拉拉拉	计计 计部位性公司计算机计算机 化化合金		
	TOTAL DEL GASTO	36,073,791.00	6,329,238.07	42,403,029.07	26 , 483,900.93	36,483,417.88	5.913.121.14
						•	

的复数服用的复数服用的现在分词



CUENTA PÚBLICA 2022 ESTADO ANALÍTICO DEL EJERCICIO DEL PRESUPUESTO DE EGRESOS CLASIFICACIÓN ECONÓMICA (POR TIPO DE GASTO) Del 1 de Enero al 31 de Diciembre de 2022 (ciérco a norroco)

		(1)	(2)	MDdificado (3*1+2)	Devengado (4)	Pagado (5)	(5≈3−4)
63,870 (UNETO CORRENTE	13,668,681.00	1,970,250.24	15,638,531.24	14, 334, 523, 57	14,734,043.52	904,397.67
GASTO I	THILD BE CHALLE	22,405,110.00	4,358,987.62	26,764,097.83	21,749,374.36	21,749,374.36	5,014,723.47
AMCRTIZACIO DE PASIVOS	ANCATIZACIÓN DE LA DEUDA Y DISMINUCIÓN DE PASIVES	0.0	00.0	0.00	0.00	0°°0	00.00
PENSION	FENSIONES & GREITWCIONES	0.00	0.00	0.00	0.00	00.0	6.00
PARTICI	PARTICIPACIONES	0.00	0.00	0.00	0.00	0.00	0.00
	ULAR TESTING	ата «малиниталана» 35,073,791.00	амаланаланаланы аммажтыкалыкаланын аламалалыкаланы жаммалыкын асаранымыныкылыкал аммаминанын 36,073,791.00 6,329,238.07 42,403,029.07 36,483,907.93 36,483,407.53 36,417.88 5,919,121.14		аамааамыныкаасынаа 36,483,967,93	енережудение менерекениениениение 36,483,417.68 5,919,121.14	中市日日日日日日日日日日日日日日日日日日日日日日日日日日日日日日日日日日日日



Página 1 de 1

CUENTA PÚBLICA 2022 ESTADO ANALÍTICO DEL EJERCICIO DEL PRESUPUESTO DE EGRESOS CLASIFICACIÓN POR OBJETO DEL GASTO (CAPÍTULO Y CONCEPTO) Del 1 de Enero al 31 de Diciembre de 2022 (ciéros an anoros)

	Concepto	Egreso Aprobado (1)	Amplizationes/ Reductiones (2)	Egreso Modificado (3=1+2)	Egreso Devengado (4)	Egresc Pagado (5)	Subejercicio (6=3-4)
			ne article and a laboration of a part of the company conservations and an	nerve - van ander wijs bekanne - worden de fordere de menere en	NAME AND ADDRESS OF THE OWNER OF A DREAM ADDRESS OF THE OWNER OWNER ADDRESS OF THE OWNER	A VOLTON, INTONE VOLTONIA (VOLTONIA)	
e-i	SERVICIOS PERSONALAS	6,837,335,00	1,213,974.70	10,051,309.70	9, 941, 755.11	9, 981, 755.17	89,554,83
7.1	RENUMERACIONES AL FERSONAL DE CARÁCTER	5,467,335,00	1,213,974.70	9,681,309.70	9,630,294.40	5,630,294.40	51,015.30
1.2	FERVENENE Renormente minimiteres al personal de carácter	0.00	0.00	0.00	0.00	00.00	0.00
	THAT THAT I						
41) •••	RENUNERACIONES ADICIONALES Y ESPECIALES	360,000.00	0.00	360,000.00	351,460.77	351,469.77	8,539.23
÷	SEGURIDAD SOCIAL	10,000.00	0.00	10,000.30	0.00	0.00	10,000.00
u) rt	OTRAS PRESTACIONES SOCIALES Y ECONÓMICAS	0.00	0.00	0.00	0.03	0.00	0.00
9·1	PREVISIONES	00.0	0.00	0.00	0.00	0.00	0.00
1.7	PAGO DE ESTÍMULOS A LAS Y LOS seguitades additions	0.00	0.00	0,00	0.00	0.00	0.00
~	MATERIALES Y SUMMISTROS	1,946,905.00	363,195.76	2,510,100.76	1,719,503.17	1,719,013.12	590,597.59
Z	MATERIALES DE APMINISTRACIÓN, EMISION	685,000.00	-24,945.41	660,054,59	314.178.00	00 325,000	345 616 56
	DE DOCUMENTOS % ARTÍCULOS OFICIALES						
2.3	ALIMENTOS Y UTENSILIOS	45,000.00	10,032.00	55,032.00	10,032.00	10.332.00	45.000.00
5.5	MATERIAS PRIMAS Y MATERIALES DE	0.00	0.00	0.00	0.00	0.00	00.0
	PRODUCCIÓN Y COMERCIALIZACIÓN					•	
2.4	MATERIALES Y ARTÍCULOS DE CCNSTRUCCIÓN	0.00	0.00	0.00	0.00	0.00	00.0
	Y DE REPARACIÓN						2
\$. 5	PRODUCTOS QUÍMICOS, PARNACÉUTICOS Y DE	75,000.00	47,226.40	122,226.40	47,226.40	47,226.40	75,000.00
	LABORATORIC						
\$ 	COMBUSTIBLES, LUBRICANTES Y ADITIVCS	746,905.00	231,841.87	1,078,746.87	1,078,521.35	1,078,031.30	225.52
2.7	VESTUARIC, BLANCOS, FRENDAS DE	0.00	33, 605.20	33,605.20	33, 505.20	33, 605.20	0.00
	PRGTECCIÓN Y ARTÍCULOS DEPORTIVOS						
2.8	MATERIALES Y SUMINISTROS PARA SEGURIDAD	120,000.00	-51,327.99	68,672.01	0.00	0.00	68,672.01
	PUELICA						
а. N	HEKRAMIENTAS, REFACCIONES Y ACCESORICS Menores	275,000.00	16,763.69	291,763.69	235,990.22	235, 950.22	0.6, 195. 4.1
1	SERVICIOS GENERALES	2,259,441.00	2,412,376.62	4,671,817.82	4,428,372.27	4,428,372.27	245,445.55
3.1	SERVICIOS EÁSICOS	65,000.00	1,689,945.59	1,754,945.89	1,758,001.62	1,738,001.62	16,944.07
3.2	SERVICIOS DE ARRENDAMIENTC	0.00	25,000.00	28,000.00	26,000.00	28,000.00	0.00
еч ећ	SERVICIOS PROFESIONALES, CIENTÍFICOS,	\$40,000.00	323,491.93	962,491,93	946, 324.18	946,334.18	17,157.75
	TECNICCS Y DIRCS SERVICIOS						
7. ~	SERVICIOS FINANCIERCS, BANCARIOS Y	15,000.00	29,142.08	42,142.08	43,142,08	43, 142.08	0.00

Página 1 de 4

1

CUENTA PÚBLICA 2022 ESTADO ANALÍTICO DEL EJERCICIO DEL PRESUPUESTO DE EGRESOS CLASIFICACIÓN POR OBJETO DEL GASTO (CAPÍTULO Y CONCEPTO) Del 1 de Enero al 31 de Diciembre de 2022 (ciéros concerto)

	Concepta	Zgreso Aprořado (1)	Amplizciones/ Reducciones (2)	Egreso Modificado (3=1+2)	Egresc Devengado (4)	Egresc Pagado (5)	Subejercisio (6=3-4)
	COMERCIALES		NA AND AND AND AND AND AND AND AND AND A		- MAY A MAY IN A MAY AND A MAY A		
ຫຼື ຕ	SERVICIOS DE INSTALACIÓN, MEFARACIÓN,	605,000.00	121, 834.74	726,834.74	546,379.34	546,379.34	180,455.40
ي •	MANTENIMIENTO Y CONSERVACIÓN SERVICTAS DE COMMITENCIÓN CONTITU						
1		0.0	00,425,60	6,425,00	6,425.00	e, 125.00	00.0
3.7	SERVICIOS DE TRASIADO Y VIÀTICOS	289.441.00	#139.460.55	160.480.45	140,010 71	87 010 021	10 030 10
6° 1	SERVICIOS CEICIALES	635.000.0D	228, 227, 42	53 C36 198	100 010 100 000 000		T/ 000 T7
т. М	OTROS SERVICIOS GENERALES	0.00	124, 700, 60	124,706.00	124,700.00	124,700,00	0.00
**	TRANSFERENCIAS, ASIGMACIOMES, SUESIBIOS	625,000,00	1.522.303.10	2 147 004 10	0 116 503 10	VI CON DII C	
	Y CTRAS AYUDAS) (01	54-992-994-9	>>>>
	AL SECTOR PÚBLICO	11 T	0.00	0.00	0.00	0.00	0.00
4.2	TRANSFERENCIAS AL RESTO DEL SECTOR	0.00	281,343,10	281.243.10	281.343.12	781,343,30	00.0
	PÚBLICC						
	SUBSIDIOS Y SUBVENCIONES	0.00	0.00	0.00	0.00	0.00	0.00
4.4	AYUDAS SOCIALES	625,000.00	1,240,660.00	1,865,660.00	1,864,860.00	1.864.860.00	300.00
2. Y	PENSIONES Y JUHILACIONES	0.00	0.00	00.0	0.00	0.00	9.00
4.6	TRANSFERENCIAS A FIBEICOMISCS, MANDATOS	0.05	0.00	0.30	60 G	00 0	00 0
	Y CTROS PNALORDS		5	•	3	00.•0	
1.1	TRANSFERENCIAS A LA SEGURIDAD SOCIAL	0.00	0.00	0.00	0.00	0.00	0.60
8. 5	DONATIVOS	0.00	0.00	0.00	0.00	0.00	00.0
5°7	TRANSFERENCIAS AL EXTERIOR	ð. 09	0.00	0.00	0.00	00.00	0.00
u)	EIENES MUEELES, INNUEELES E INTANGIELES	0.00	80 , 327.59	80.327.99	80,327.89	80, 327.99	0.00
t. 5	MOBILIARIO Y EJUIPO DE ADMINISTRACIÓN	00.0	51,327.59	51,327,99	51,327.99	55°228'IS	00.00
5.2	MOBILIARIG Y EQUIPO EDUCACIONAL Y	0.00	0.00	0.00	0.00	0.00	0.00
	RECREATIVO						•
ei vi	EQUIPO E INSTRUMENTAL MÉDICO Y DE	0.00	0.00	0.00	0.00	0.00	0.00
	LABORATORIC						
5.4	VEHICULOS Y EQUIPO DE TRANSPORTE	0.00	0.00	0.00	0.00	0,00	0.00
นา นา	EQUIPO DE DEFENSA Y SEGURIDAD	0.69	29, 300.00	29,000.00	29,000.00	29, 300, 00	0.00
5. 6	MAQUINARIA, DIRGS EQUIPOS Y HERRAMIENTAS	0.00	0.00	0.00	0.00	0.00	00.0
r- un	ACTIVOS EICLÓGICOS	0.00	0.00	0.00	0.00	0.00	0.00
30 11	BIENES INMUEBLES	0.00	0.00	0.50	0.00	0.00	0.00
σ. 	ACTIVOS INTANGIBLES	0.00	0.00	0.00	0.00	00.00	0.00
1							
a	COTTAGA COTAGANY	0.00	18,127,746.23	18,127,746.23	18, 127, 745.23	18, 127, 746. 23	00.00

Página 2 de 4

CUENTA PÚBLICA 2022 ESTADO ANALÍTICO DEL EJERCICIO DEL PRESUPUESTO DE EGRESOS CLASIFICACIÓN POR OBJETO DEL GASTO (CAPÍTULO Y CONCEPTO) Del 1 de Enero al 31 de Diciembre de 2022

	Consepto	Zgresc Aprohado (1)	Amplizationes/ Reducciones (2)	Egreso Modificado (3*1+2)	Egresc Devengado (4)	1941 680 1943 690 (5)	Subejercio (6=3-4)
ي. ۱-۱	GERA FÚFLICA EN BIENES LE DOMINIO Púflico	0.03	18, 127, 746.23	18,127,746.23	18, 127, 746.23	18, 127, 746. 23	0.00
6.2	OBRA PÚBLICA	0.00	0.00	0.00	0.0	9.00	00
 	FROVECTOS FROBUCTIVOS Y ACCIONES DE FOMENTO	0.00	0.00	00.00	00.00	0.00	0.00
r-	INVERSIONES FINANCIERAS Y OTRAS PROVISIONES	22,405,110.00	-17, 390, 396, 56	5,014,723.47	0.00	0.00	5,014,723.47
7.1	INVERSIONES FARA EL FCMENTO DE ACTIVIDADES FRODUCTIVAS	0.00	0.00	0.00	0.00	0.00	0.00
7.2	ACCIONES Y PARTICIPACIONES DE CAPITAL	0.0	0.00	0.00	0	00 C	
2.5	COMPRA DE TÍTULOS Y VALORES	0.00	0.00	0.00	0.00 00.00	00.0	000 0 000 0
5.1	CONCESIÓN DE FRÉSILMOS	0.00	0.00	0.00	Q. 00		
5.1	INVERSIONES EN FILFLICCHISCS, MANDATOS Y	0.00	0.00	0.00	0.00	0.00	0.00
.6	CTROS ANALCGOS CTRAS INVERSIONES FINAMATERAS	4					
c r		0.50	0.00	0.00	0.00	0.00	00.00
r.	FRUVISIONS FAMA CONTINGENCIAS Y OTRAS ERCUACIONES ESPECIALES	22,405,110.00	-17, 590, 386. 53	5,014,723.47	0.00	0.00	5,014,723.47
80	PARTICIPACIONES Y APORTACIONES	0.00	0.00	0.00	0.00	0.00	0.00
6.1	PARTICIPACIONES	0.00	0.00	00 0	6	c c	c c
e	APGRTACIONES	0.00	0.00	0.00	0.00	00.0	00.0
10 .0	CONVENIOS	0.00	0.00	0.00	0.00	0.00	0.00
01	DEUDA PÚBLICA	0.00	0.00	0.00	0.00	90.90	0.00
	AMCRTIZACIÓN DE LA DEUDA PÚBLICA	0.05	0.00	0.00	0.05	00 C	000
0°0	INTERESES DE LA DEUDA EÚBLICA	0.00	0.00	0.00	0.00	00.0	00.0
ец 65	COMISICNES DE LA DEUDA PÚELICA	0.00	0.00	0.90	0.00	0.00	00.0
5 · 4	GASTOS DE LA DEUDA PÚBLICA	0.00	0.00	0.00	0.00	0.00	6.00
27 31	CONTS POR COBERIURAS	0.00	0.00	0.00	0.00	0.00	0.00
10 ×	APCYOS FINANCIEROS	0.00	0.00	0.00	0.00	0.00	0.00
75 - 35	AUBUUUS DE BUERCICICS FISCALES ANTERICKES (ADEFAS)	0.00	0.00	0.00	0.00	0.00	00.0
	078 K.D. (1470 D	assessment of the the the	(1) いんで、ちょう、こ、こ、こ、こ、こ、こ、こ、こ、こ、こ、				计算机 化化化化化化化化化化化
		-	0, 243, 636, 01	10.220,094.26	36,483,907.93	36,483,417.88	5,919,121.14

Página 3 de 4

1101000000

11

20.02.02

一种可能有能能加速的合金 机合油的的合金用用合金的 机合金的 化合金合金

CUENTA PÚBLICA 2022 ESTADO ANALÍTICO DEL EJERCICIO DEL PRESUPUESTO DE EGRESOS CLASIFICACIÓN POR OBJETO DEL GASTO (CAPÍTULO Y CONCEPTO) Del 1 de Enero al 31 de Diciembre de 2022 (ciéros se servos)



CUENTA PÚBLICA 2022 ESTADO ANALÍTICO DEL EJERCICIO DEL PRESUPUESTO DE EGRESOS CLASIFICACIÓN FUNCIONAL (FINALIDAD Y FUNCIÓN) Del 1 de Enero al 31 de Diciembre de 2022 (ciéros con accord)

	Concepto	Igresc Aprobado (1)	Ampliaciones/ Reducciones {2}	Egreso Modificado (3=1+2)	Egresc Devengado (4)	Egresc Pagado (5)	Subejercicio (6=3-4)
		2 WHITE INVESTIGATION AND AND AND AND AND AND AND AND AND AN		AND A REAL PROPERTY OF THE PARTY OF THE PART		na - Anna - A	And a standard state where a many state at a state where why state - the state of the
v-4	ONWEIE05	1,556,776.00	85,957.01	2,042,733.01	1,966,821.20	1,906,821.20	≣रू' इद्य ' इट
ارم م	LEGIELACION	0.00	0.00	0.00	0 - 00 U	00 0	C Q Q
1.2	JUSTICIA	0.00	0.00	0.00	0.00	00.0	000
	COGREINACION DE LA POLITICA DE GOBIERNO	0.00	0.00	0 U	000		
19 		0.00	0.00	00.0	00.0	00 C	
4) 	ASUNTOS EINAMCIERCS Y HACENDARIOS	0.00 0.00	09 U	0.00			20.2 2
9.1	SEGURIDAD NACIONAL	0.03	0.00	00.00	0.00	00°0	00.0
[. •1	ASUNTOS DE ORDEN PUELICO Y DE SEGURIDAD	1,627,335.00	0.00	1,627,135.00	1,576,319.70	1,576,319.70	51,915.30
	INTERICK						
か 1	OTROS SERVICIOS GENERALES	329,441.00	ė5,957.01	415,588,01	390,501.50	390,501.50	24,886.51
N	DESARRELLO SOCIAL	34,117,015.00	6,243,281.06	40,386,236.06	34,517,086.73	34,316,596.68	5,842,209.33
	PRGTECCICN AMBIENTAL	0.00	0.00	0.00	0.00	00.0	00.0
5.5	VIVIENDA Y SERVICIOS A LA COMUNIDAL	22,405,110.00	4.274.554.84	76.641.769.44	21.664.046.35	21.660 345 27	5 015 Jos 2
2.3	SALUD	0.00	0.00	0.00	0.00	0.00	00.00
5 · 5	RECREACION, CULTURA Y OTRAS	0.00	0.00	0.00	0.65	9.00	6.00 6.00
	MANIFESTACIONES SOCIALES						> -
11 11	ENCROION	0.00	0.00	0.00	0.05	0.60	0.00
2.6	PROTECCION SOCIAL	11,711,905.00	1,964,621.22	13,676,526.22	12,848,040.36	12,847,550.31	528.485.86
2.7	OTROS ASUNTOS SCOLALES	0.0	0.60	0.00	00.0	00.0	0.00
**	DESARACILO ECONOMICO	0.00	0.00	00.00	0.00	0.00	0.00
1.5	ASUNTOS ECCNONICOS, CCMERCIALES Y	00	0.00	021	00.00	00.0	00.3
			2		5	00.0	
5.2	AGROPECUARIA, SILVICULTURA, EESCA Y CAZA	0.00	0.00	0.00	0.00	00-0	0.00
(*1 (*1	COMEUSTIELES Y ENERGIA	0.00	0.00	0.00	0.09	0.00	0.00
۰.4	MINERIA, MANUFACTURAS Y CONSTRUCCION	0.00	0.00	0.30	0.00	00.00	0.00
v.	TRANSPORTE	0.00	0.00	0.00	0.00	0.00	0.60
3.6	CONUNICACIONES	0.00	0.00	0.00	0.00	0.00	0.00
5.7	TURISMO	0.00	0.00	0.00	0.00	0.09	0.00
€ 	CIENCIA, TECNOLOGIA E INNEVACIÓN	0.00	00.0	0.00	0.00	0.00	00°C
6.1	OTRAS INDUSTRIAS Y CIROS ASUNTOS	0.00	0.00	0.00	0.00	0.00	0.00
	ECONOMIOS						
77	CIRAS NO CLASIFICADAS EN FUNCIONES	0.00	0.90	0.00	0.09	9,00	0,00
	ANTERICRES						

Página 1 de 2

CUENTA PÚBLICA 2022 ESTADO ANALÍTICO DEL EJERCICIO DEL PRESUPUESTO DE EGRESOS CLASIFICACIÓN FUNCIONAL (FINALIDAD Y FUNCIÓN) Del 1 de Enero al 31 de Diciembre de 2022

Egreso Subejercizio e Pagado (6=3-4) (5)	0.00 0.00	0.00 0.00	0.00 0.00 0.00 0.00 0.00 0.00	C. 183, 507. 93 36. 483, 117.68 5, 915, 121.14 ESORERÍA MUNICIPAL H. AVUNTAMENTO TEPEXCO, PUE. 2021 - 2024
Egresc Devengado (4)	0.00	0.00	0.00 6.00	1.07 10, 463, 607. 15 1.001 10, 463, 607. 15 1.001 10, 100 1.001 10, 100 1.00
/ Egresu Modificado (3=1+2)	0.00	0.00	000000000000000000000000000000000000000	5.07 42,402,029.07 3. Ettados Financieros y sus pr sponsabilidad del emisor. Tescheno MUNIANIENT Tescheno MUNIANIENT MI GECRETARIA Te. 'EXCO, PUEBL 2021 - 2024
Ampliaciones/ Reducciones (2)	0.00	0		<pre>//3.791.00 6,429,135.07 42,402,029.07 16,44 //dd declatance yee los Estados Financieros y sus noch mte correctos y son responsabilidad del emisor.</pre>
Igresc Aprokado (1)	ò	. IJ	òò	a6,1 decir ve DGC MEDHAC MUNI
Consepto	I TRANSACCIONES DE LA DEUDA PUBLICA / COSTO FINANCIERO DE LA EDIDA		UNTERPES DE 5JULERNO UNTERTE DE SISTEMA, FINANCIERO ADEUDOS DE EJERCICIES FISCALES ANTERICKES	TEPEXCO, PUE. 2021-2024
	r - 4	~? **	173 - 199 	

Página 2 de 2

CUENTA PÚBLICA 2022 ENDEUDAMIENTO NETO Del 1 de Enero al 31 de Diciembre de 2022 (Cifras en pesos)

Identificación de Crédito o Instrumento	Contratación/Coloc A	Amortización B	Endeudamiento Neto C = A - B
Créditos Bancarios			
Total Créditos Bancarios	0.00	0.00	0.00
Otros Instrumentos de Deuda			
Total Otros Instrumentos de Deuda	0.00	0.00	0.00
TOTAL	0.00	00.00 לרו.	1005 Mrs. 0.00
PRESIDENCIA MUNICIPAL H. AYUNTAMIENTO TEPEXCO, PUE. 2021 - 2024	tos y son responsabil: C YOANA TESO S C YOANA TESO S C YOANA TESO S C YOANA TESO S C YOANA TESO S C TEPEXC	Idad del emisia TREVINO ROD REGOR GROMUNICIPALH, A TE	ERIAMUNICIPAL

CUENTA PÚBLICA 2022 INTERESES DE LA DEUDA Del 1 de Enero al 31 de Diciembre de 2022 (Cifras en pesos)

Identificación de Crédito o Instrumento	Devengado	Pagado
Créditos Bancarios		
Total de Intereses de Créditos Bancarios	0.00	0.00
Otros Instrumentos de Deuda		
Total de Intereses de Otros Instrumentos de Deuda	0.00	0.00
TOTAL	0.00	0.00
PRESIDENCIA MUNICIPAL H. AYUNTAMIENTO TEPEXCO, PUE. 2011 2012 2012 2014 H. AYUNTAMIENTO TEPEXCO, PUE. 2011 2014 H. AYUNTAMIENTO H. AYUNTAMIENT	YOANA TREVIÑO RODR TESOROWING CITA	JUGEZ JUGEZ SORERIA MUNICIPAL H. AYUNTAMIENTO TEPEXCO, PUE. 2021 - 2024

CUENTA PÚBLICA 2022 FLUJO DE FONDOS Del 1 de Enero al 31 de Diciembre de 2022 (Cifras en pesos)

R/C	Rubro/Capitulo	Estimado/ Aprobado	Ampliaciones/ Reducciones	Nodificado	Devengado	Recendado/ Pagado	CXC/ CXP
	ATRACT DA TANGARD			No. You and you	NAMES OF COMPANY OF COMPANY OF CAMPANY OF COMPANY OF COMPANY OF COMPANY OF COMPANY	and a subject of a subject of the su	
		35,073,791,00	0.00	36,073,791.00	36,164,324.95	33,933,474.15	2,230,850,50
1 ~1	IMPUESTOS	119,586.00	0.00	115,586.00	203.349.50	203.344 50	
64	CNOTAS Y APORTACIONES DE SEGURIDAD	0.20	0 U U	0			20.0
	SOCIAL				0.9 ° 0	C. 20	0.00
σĩ	CONTRIBUCIONES DE MEJORAS	0.00	00.00	00 0	с с с	د د	
•3ª	DERECHOS	190.460.00	V0 0	00-0 10-10-10-10-10-10-10-10-10-10-10-10-10-1	0 1 1 1 1 1 1 1 1 1 1 1 1 1 1 1 1 1 1 1	55°5	6.95
ĥ	PRODUCTOS		50°0	00.000.000	NG" 188 1877	230,422.50	-455.00
ç	A PROVECHANT ENTING		0, 00	00.482.444	72,875,00	72, 599.00	485.00
ŀ	AUGUA TA SKANAN MARAKAII	0.0	0.00	0.00	7,680.00	7,650.00	0.00
	ACCREACE FOR ABARDON THE REPORT	0.00	0.00	0.00	0.00	0.00	0.00
	PRESTACION DE SERVICIOS Y OTROS INGRESCS						
an	FARTICIFACIONES, APORTACIONES, CONVENICS,	35,629,350.00	0.00	35,699,350,00	35.648.362 21	82 137 211 23	000 000 000 00
	INCENTIVCS DERIV. DE LA COLAB. FISCAL Y				43.307	*******	00,040,00,00
	EDNDGS DIST. DE APORT						
a	TRANSFERENCIAS, ASIGNACIONES, SUESIDIOS	00 a	00 0	(; ;			
	Y SUEVENCIONES, Y PENSIONES Y		57.75	20.02	2,140.14	2,140.14	00.00
	JUBILACIONES						
¢							
0	INGRESCS DERIVADOS DE FINANCIAMIENTOS	0.00	0.00	0.00	00"0	0.00	0.00
	CAFITUROS DE GASTO	36,073,791.00	6.329.238.07	70 600 :Už 67	400 0000 900 900 0000		4 4 4
e-1	SERVICTOS PERSONALES	00.215.75.8.8	1 211 672 70				440.05
2	MATERIZIA V SUMINITERA			N1 . 200 1 2 C A 1 A 2	17"001"105"2	1 T . CO. (T25. 'S	0.00
0		1, 446, 505, 00	363,195.76	2,310,103.76	I,719,503.17	1,719,013.12	490.05
\$ ·	SERVAICIOS GENERALES	2,259,441.00	2,412,376.82	4,671,917.92	4,429,372.27	4,428,372.27	0.00
4	TAANSFERENCIAS, ASIGMACIONES, SUBSIDIOS	625,000.00	1,522,003.10	2,147,003.10	2,146,203.10	2.146.203.10	0.00
	Y CTRAS AYUDAS						
ŝ	FIENES MUEBLES, INMUEBLES E INTANGIELES	0.00	90.327.90	80.357 40	00 101 00	00 100 00	
w	INVERSIÓN PÚBLICA	0.00	- 18,127,746 33	01 02 02 00 01	10.1007 007 07	55 · / 75 / 75	00.0
r	INVERSIONES FINAMCIERAS Y OTRAS	22,405 110 0D				27124/1/77107	0.00
	FROVISIONES	20	07 1000 to 27 1 1	3, Vie, (60.41	00.0	0.00	0.00
30	PARTICIPACIONES Y APORTACIONES	0.00	0.00	0.00	0.26	20 0	0
а.	DEUDA PÚBLICA	0.00	0.00	40 C		00-0 0	00.0
						0 A * A	00.00
	SUPERÁVIT/DÉFICIT	0.00	-6,329,238.07	-6,324,239.07	587,485,500-	- 9. 500.000 U.	21 V21 V16 S
							4 + 4 4 6 4 5 4 5 4 5 4 5 4 5 4 5 4 5 4 5 4

Página 1 de 5

٠

CUENTA PÚBLICA 2022 FLUJO DE FONDOS Del 1 de Enero al 31 de Diciembre de 2022 (Cifras en pesos)

1			Ampliaciones/				
44 G	Ingresos por Fuente de Financiamiento	Estimado	Reducciones	Modificado	Devengado	Recaudado	CXC
	NC ETIQUETADC	35,073,791,00	0.00	36.073.701.00	0 0 0 0 0 0 0 0 0 0 0 0 0 0 0 0 0 0 0		
m	RECURSOS FISCALES	374.447.00			02 000 1207 100	ハイ・ダー かしつりょうつ	2, 23U, 83U, 80
~	FINANCIAMIENTOS INTERNOS	9 U U			0017781270	513,822,00	0.00
~1	FIMANCIAMIENTOS EXTERNOS			V. 40	00.0	0.00	0.00
34	INGRESCS FROFIDS		00°0	0.00	0.30	0.00	0.00
u		0.00	0.00	0.00	0.30	0.00	0.00
. (STERNED FERENCES	35,699,350,00	0.00	35, 699, 350.00	35,650,502.95	33,419,652.15	2,230,850.80
J.	RECURSOS ESTATALES	0.00	0.00	0.00	000	0.00	0.00
Ŀ	OTROS RECURSOS	0.00	0.00	0.00	00.00	0.00	0.00
,	ETIQUETADO	0.00	90 9	0	c r	t S	
ν'n	RECURSOS FEDERALES	00 0	20 U			n. n	G, UG
10		00.0	0.00	0.00	0.00	0.00	0.00
, r	PECONDO DO HALANDO	0.00	0.00	0.00	0.00	0.00	0.00
•••	GIKON PEUDERCS	0.00	0.00	0.00	00.00	0.00	0.00
ζ.π	TCTAL INGRESCS	36,073,791.00	6.00	36,073,791.00	36,164,324.95	35,933,474.15	2,230,850.80
			Ampliaciones/				
51 11 11	Egresos por Fuente de Financiamiento	Aprobado	Reducciones	Modificado	Devengado	Pagado	CXP
-		and the second	WAY VAN YA A A A P - A A A P - A A A P - A A A P - A A A P - A A A P - A A A P - A A A A	Marrier View and Anna	an an a	And a second	verse promotion (1000) data intera e da deve every nevel men and an este entre of the second second
Z	NC ETIQUETADO	36,073,791.00	6.329.238.07	47.402.024 37	28 462 000 02	00 C C C C C C C C C C C C C C C C C C	
•••	RECURSOS EISCALES	374.441.00	165.424 41	10 10 10 10 10 10 10 10 10 10 10 10 10 1			00,044
2	FINANCIAMIENTOS INTERNOS	000		47 • P 20 • F 2 4	00.007.475	214, 100.00	0.00
ريد:	FINANCTANTRATOS PYTRANOS	0 (7) 7 (A	00.2	0.00	0.00	0.00
-4		0.00	0.00	0.00	00.00	0.00	0.00
• 1.		0.00	0.00	0.00	00-0	0.00	0.00
१ (KELUNSUS FEUERALES	35,899,350.00	6,163,814.56	41,865,164.56	35,966,739.93	35,969,249.88	450.05
0 1	KEUNSOS ESTATALES	0.00	0.00	0.00	0.00	0.00	0.00
***	UTHOS RECURSES	0.00	0.00	0.90	00-00	0.00	0.00
	ETIQUETADO	0.00	0.00	0.00	00. ú	90 V	00
ŝ	RECURSOS FEDERALES	0.00	0.00	0.00	00.0	0.00	
10	REUURSOS ESTAIALES	0.00	0.00	0.00	0.00	00 U	
ę.,	OTROS RECURSON	0.09	0.00	9.36	0.00	0.00	0.00
J.L	TO TA 1. Pist POOR						
		36,073,791.00	6,329,238.07	42,403,029.07	36,483,907.93	36,483,417.82	490.05


CUENTA PÚBLICA 2022 FLUJO DE PONDOS Del 1 de Enero al 31 de Diciembre de 2022 (Cifras en pesos)

FINANCIAMIENTOS EXTERNOS FINANCIAMIENTOS EXTERNOS INSRESCS FEDERALES RECURSOS FEDERALES OTADS RECURSOS ESTUTALES OTADS RECURSOS ETIQUETADD CODD RECURSOS ESTATALES OTADS FEDERALES OTADS ADURACS OTADS FEDERALES OTADS ADURACS OTADS FEDERALES OTADS F	-6,255,238.07 -165,423.51 0.30 0.30 0.30 0.30 0.30 0.30 0.30 0.3	-315,582.98 -346.00 -346.00 0.00 0.00 -315,236.98 0.00 0.00 0.00 0.00 0.00 0.00	Pagado -2,549,943.73 -346.00 0.00 0.00 -2,549,592.72 0.00 0.00 0.00 0.00 0.00 0.00 0.00	CXP CXP 2, 230, 360, 75 0.00 0.00 2, 236, 360, 75 0.00 0.00 0.00 0.00 0.00 0.00
SUPERKVIT/DÉFICIT û na -f are are are				

CUENTA PÚBLICA 2022 FLUJO DE FONDOS Del 1 de Enero al 31 de Diciembre de 2022 (Cifras en pesos)

						od ogypazazd	NII 30:3LK30I B						
R/C gubte/Capitulo	11	ũ	2	14	15	16	17	Ko stigustado	35	26	27	#t1quetado	Total
RUBRCU DR IRGERED	513,822.20	0.00	0.00	00.0	35,650,502.95	00.0	0.00	36,166,324.95	00.0	\$.00	00.0	0.00	36,164,324,95
1 INPUESTOS	203,345.50	0.00	0,00	0.00	0.09	00.0	0.0	203,349.50	0.00	a.co	00.0	0.00	203,349.50
2 COUTAS Y APONTACICERS DE SEGURIDAD	0.00	0.00	D.50	00.0	0.00	00.0	0.00	0.00	00.0	6.00	00-0	0.00	00.0
TYIDOS													
3 CORTRIBUTIONES DE MUJORAS	0.60	0.00	0.00	0.00	0°0,0	07.0	0.00	00"0	9.00	00.8	0.00	0.00	0.00
CHARCED S	229,937,50	00.0	0.00	00.0	C. CB	00.0	0.00	229,437.50	00.0	đ.00	0.00	00.0	229, 937.50
5 PRODUCTOS	72,875.00	00.0	0.00	9.00	50.0	00.00	0.00	72,875.00	ao' e	00'8	00.0	¢.00	72.875.00
E AFROVECRAMIZETOS	7.660.00	00.00	0,00	0.00	0.05	0.00	0.00	7,660.00	00.0	60,6	00'0	0.00	7.560.00
7 INGRESOS POR VERTAG DE LIENES,	0.00	0.00	0.00	00.0	0.09	00.00	0.00	0.00	0.00	00° \$	0.00	00.0	00.0
PRESTACIÓN DE SERVICIOS Y CYROE INGRESOS													
PARTICL PAGIOSES, APORTACIOSES, CORVELIOS,	00.0	0.00	00.0	20' 0	35.648.362.23	00.0	0.50	. 35,648,362.21	0.00	90.0	0.00	0.00	35,648,352.21
INCENTIVOS DERIV. DECLA COLAB. FINCAL Y													
FORDES DIST. DE APORT													
θ τελεκτεκτετικά, καταθλειοτας, πυδειδιος	0°-00	6.00	00.0	00'0	2.140.74	00.0	0.00	2,140.74	00.0	0.00	0.00	00-0	2,340.74
Y MUBUENCIORES, Y PRESIORES Y													
JUBILINCICIEN													
O INGRESS DEALVOS DE FINARCIANIENTOS	ao. o	0.00	0.00	00° 0	0.08	0,00	0.00	0°.00	0.00	5 °C	0.00	00'0	0,00
CAPTUTAE DE GASTC	514,1E8.00	60°0	00 · 0	40 - 4	10 010 710 01	60 6	52 0	10 LOG (87)1	80 0	50 F	30 C	***	SG LUG SGF P4
1 SERVICIOS PERSOCALIZES	00.0	00.0	00.0	00.0	9,981,755,17	00.0	00.0		00.0	00.6	00-0	90.0	71.725.186.6
SOULSTELED & SWITTERS	269.705.78	0.00	0°.0	0.00	45.727,254,1	00.0	0.00		0.00	00.8	00'0	00.0	1,719,503.17
SERVICIOS OSSERALES	120.795.72	00.0	0,00	00.0	4,307,576.55	00.0	0.00		00.0	¢0' 5	00' 0	0.0	4,428,372.27
I TAARGFERERCIAS, ASIGMACIONES, SUBSIDIOS	123,666.50	00.0	00.0	00.0	2,022,536,60	00.0	90.0	2,146,203.10	00.0	0.00	00-0	0.0	2,146,203.10
Y CTAAS AYEDAS													
s sizens kuteliks, izkuteliks e ietakoieles	0.00	0.00	00-0	00'0	80.327.99	20.0	0.0	80,327.99	3.20	9.00	00.0	a0. a	80.327.95
s truttelok poblitica	00.0	00.0	00.0	0.00	18,127,746.23	0.00	0 0'0	18,127,746.13	00.0	a.co	00.0	00.0	15,127,746.23
T INVERSIONER FINANCLERAS Y CTRANS	00.0	0.00	00.0	00-0	0.0	0.00	00'0	00.00	00-0	a .co	00.0	00.0	00.0
A ROVIGION CONTRACTOR													
4 PARTELPACIONES Y AFGRYACICEEG	0,00	0.00	0,00	D.00	0,08	0.00	0.00	00 - D0	0.00	s.00	00.0	00'0	¢0.0
e deux sública	0.00	00.00	00.0	00°0	0.08	0.00	0.00	0°.0	00'0	00'\$	0.00	0.00	0,00
SOFERANTT/DEFICIT	1946.00	0.00	00.0	00.0	-319,236.9 8	00'0	00.0	-319,582,98	00.0	00'8	0.00	00-0	-319,582,98

CUENTA PÚBLICA 2022 FLUJO DE FONDOS Del 1 de Enero al 31 de Diciembre de 2022 (Cifras en pesos)



CUENTA PÚBLICA 2022 GASTO POR CATEGORÍA PROGRAMÁTICA Del 1 de Enero al 31 de Diciembre de 2022 (Cifras en pesos)

	Cohsepto	Egresc Aprobado (1)	Amplizationes/ Reductiones (2)	Egreso Modificado (3=1+2)	Egreso Devengado (4)	ប្រុងក្នុង ខេត្តមាន (បំ)	Subsjærcicio (6=3-4)
Programas	20	36.071 701 00	רט מוני מספי ש	10 000 500 fi	000 000 UH	2 2 2 2 2 0 0	
Subsidies:	ics: Sector Social y Privado o	03****		-0-020-020	na	00	51.121.161.15
Entida	Entidades Federativas y Municípios	11,711,905.00	1,964,621.22	13,676,526.22	12,848,040.36	12,847,550.31	828,485.85
w	Sujetos a Reglas de Operación	0.00	0.00	9.00	0.00	0.00	0.00
n	Otros Subsidios	11,711,905.00	1,964,621.22	13,676,526.22	12,848,040.36	12,847,550.31	828,485.46
Desempeño de	eño de las Funciones	24,361,886.00	4,364,516.85	28,726,502,85	23,635,867.57	23,635,867.57	5,090,635,28
(11)	Prestación de Servicios Públicos	1,956,776.00	65,957.01	2,042,733.01	1,946,821.20	1,966,821.20	75, 511, 81
(LL)	Provisión de Eienes Públicos	0.00	0.00	0.00	0.00	00.0	00.0
۵,	Flaneación, seguimiento y evaluación de	0.00	0.00	0.00	0.00	0.00	0.00
	politicas públicas						
£1.	Promoción y fomento	0.00	0.00	0.00	0.00	0,00	0.00
o	Regulación y supervisión	0.09	0.00	0.00	0.00	9,00	0.00
e.	Funciones de las Fuerzas Armadas	0.00	0.00	0.00	0.00	0.00	0.00
	(Unicamente Gobierno Federal)						
α.	Especificos	0.00	0.00	0.00	0.00	0.00	0.00
×	Eroyectos de Inversión	22,405,110.00	4,278,659.84	26,683,769.84	21,669,046.37	21,609,046.37	5,014,723.47
Aduinis	Administrativos y de Apoyo	0.00	0.60	0.00	0.00	0.00	0.00
W	Apoyo al proceso presupuestario y para	0.00	0.00	0.00	0.00	0.00	0.00
	mejorar la eficiencia institucional						
U	Apoyu a la función pública y al	0.00	0.00	0.00	0.00	0.00	0.00
	mejoramiento de la gestión						
м	Cperaciones ajenas	0.00	0.00	0.30	0.00	0.00	0.00
Compronisos	រៀនលន	0.00	0.00	00.00	0.00	0.00	0.60
آمر آ	Obligaciones de cumplimiento de	0.00	0.00	0.00	0.00	0.00	0.00
	resolución jurisdiccional						
N	Desasties Maturales	0.00	0.00	0.00	0.00	0.00	0.60
Chligaciones	iones	00.00	0.00	0.00	0.00	0.60	0.00
5	Pensiunes y jubilaciones	0.00	0.00	0.00	0.00	0.00	0.00
E~4	Aportaciones a la seguridad social	0.00	0.00	0.00	0.00	0.00	0.00
>	Aportaciones a tondos de estabilización	0.00	0.00	0.00	0.00	0.00	0.00
2	Aportaciones a fondos de inversión y	0.00	0.00	0.00	0.00	0.00	0.00
	reestructura de pensiones						
RELEGIZ	Programas de Gasto Federalizado (Gobierno Federal)	0.00	0.00	0.00	0.00	0.00	0.00
н	Gasto Federalizado	0.00	0.00	0.30	00.00	0.00	00.0
v municipios	Fatulutisciches a enulgades lederativas y municipios	0.00	00.0	0.00	0.00	0.00	0.00
r 1							
I' Costo fin	E Costo financiero, deuda e apoyes a	0.00	0.00	0.00	0.00	00.00	0.00
deudores	deudores y ahorradores de la banca						

CUENTA PÚBLICA 2022 GASTO POR CATEGORÍA PROGRAMÁTICA Del 1 de Enero al 31 de Diciembre de 2022 (Cifras en pesos)

Concepto Egreso Ampliaciones/ Aprokado Reducciones (1) (2)	0.00 anteriores de ejercicius físcales anteriores	TOTA LEL GASTO 36,073,791.00 6,29,281.07 12,403.09.07 15,483,07.29 Tabo protesta de decir veraad declaranos que las Estados Financieros y sus Internetion annuelos en raponablemente oniectos y son responsabilidad del emisou. Annuelos en raponablemente oniectos y son responsabilidad del emisou. Tabo en raponablemente oniectos y son responsabilidad del energia. Tabo en raponablemente oniectos y son en raponablemente oniectos y son en raponablemente oniectos y son and tabo en raponablemente oniectos y son and t
lones/ Egreso lones Modificado (3=1+2)	0.00	6,329,238.07 12,405,025.07 16, gue los Estados Financieros y sus hor son responsabilidad del emisor. C. YOANA TREYIND ECDRIGUE TESCRERO MUNICIERI. TESCRERO MUNICIERI. TESCRERO MUNICIERI. DEPEZ KONRIGUEZ C. MANTAMIENTO SECCRETARIA TEPEXCO, PUEBLA 20071.2024
Egreso do Devenyado) (4)	6.00	238.07 12,403,025.07 16,483,907.23 26 238.07 12,403,025.07 16,483,907.23 26 esponsabilidad del emisor. Esconstridad del emisor. EECORTAN MUNICIPAL C. YOANA TREVIND ECORTEL ^H . AVUITAMIENTO TESCRERO MUNICIPAL TESCRERO TESCRERO MUNICIPAL TESCRERO MUNICIPAL TESCRERO TESCRERO MUNICIPAL TESCRERO TESCRERO TESCRER
មិថ្មដូតមុខ Pagado (G)	0.00	200 V V V V V V V V V V V V V V V V V V
Subejercicio (6=3+4)	00.0	

40	0.0	0.0	0 . 0	0.0	0.0	
9219876 §						
Meta real	0.000	0.000	0.000	0,000	0.000	
Meta programada	0.000	0.000	0.000	0.030	0.000	H AUNTANIENTO TEPEXCO. PUL. TEPEXCO. PUL. TEPEXCO. PUL.
Unidad de medida						A BEARDOR FINANCIERCS Y AUG. MORE CONSULTING A CONTRIBUTION OF A MUNICAL TESCERD MUNICIPAL TESCERD MUNICIPAL RAIGNED A ATONNECIPAL TEPEXCO, PUEBLA 2021 - 2024
Activiàid	BULM ACHLIRKUC COUTRIBUIF A LA ATENCIÓN EFICIENTE Y EFICAZ DE TRAMITES, SERVICIOS Y DEMANDAS CIUDADAMAS ERINDADOS P POBLACION Poroentaje de población atendida a través de los tràmitas y servicios que brinda el gobierno	SEGUKIDAD E INTEGRIDAD PARA EL NUNICIPIC DE TEFEXCO CONTRIBUIR A FOMENTAR LA CALIDAE DE LA SEGURIDAD PÚBLICA Y PROTECUIÓN UIVIL DE LA POBLACIÓN MEDIANTE POBLACION Porcentaje de población beneficiada con el foitalecimiento del cuerpo policiaco y protección civil DESTARGOLEO MUNICIPAL A TRAVÉS DE PORTAMINADE Y DETALAS	CONTRIBURA I A REPUCCIÓN DE LOS INDICES DE POREZA EN LÁS DISTINTAS LOCANLIMDES DEL MUNICIPIO DE T POELACIÓN Porcentaje de población beneficiada con la distribución de los fondos del FISM-DE Y FORTAMUN DESAKKOLLO RUMAL	CONTRIBUIR A DESARADULC RURAL MEDIANTE LA GESTION DE APOYOS À LA FOBLACIÓN AGRICOLÀ Y GANADERÀ Forventaje de personas beneficiadas con la distribución de apuyos BIEMESTAR Y DESARROLIC SOCIAL	CONTRIBUTA LA MEJORA DE COMDICICNES DE EIENESTAR EN LA POBLACIÓN À TRAVÉS DE OPTIMA ECCALIZACIÓN D ECELACION	And the proper and the relation of the relatio

CUENTA PÚBLICA 2022 PROGRAMAS Y PROYECTOS DE INVERSIÓN Al 31 de Diciembre de 2022

Al 31 de Diciembre de 2022 CUENTA PÚBLICA 2022 INDICADORES DE RESULTADOS

Indicador



CUENTA PÚBLICA 2022 NOTAS AL ESTADO DE SITUACIÓN FINANCIERA Al 31 de Diciembre de 2022 (Cifras en pesos)

ESF-01 FONDOS COM AFECTACIÓN ESPECÍFICA E INVERSIONES FIMANCIERAS: Cuenta Nombre de la Cuenta

		2019		365 días	0.00	0.00	0.00	0.00
		2020	0.00	180 días	0.00	0.00	0.00	0.00
Tipo		2021	645,210.00 0.00 645,210.00	90 días	14,102.42	0.00	0.00	0.00
Monto	00.00	Monta	616, 690.00 0.00 616, 690.00	Monto	97,255.44	0.00	0.00	0.00
Nombre de la Cuenta	INVERSIONES TEMPORALES (HASTA 3 MESES) FONDOS CON AFECTACIÓN ESPECÍFICA INVERSIONES FINANCIERAS DE CORTO PLAZO INVERSIONES A LARGO PLAZO TOTAL	ESF-02 CONTRIBUCIONES POR RECUPERAR: Cuenta Nombre de la Cuenta	CUENTAS POR COBRAR A CORTO FLAZO INGRESOS POR RECUPERAR A CORTO PLAZO TOTAL	ESF-03 CONTRIBUCIONES POR RECUPERAR CORTO PLAZO: Cuenta Nombre de la Cuenta	DEUDORES DIVERSOS POR COBRAR A CORTO PLAZO	DEUDORES POR ANTICIPOS DE TESORERÍA A Corto Plazo	DERECHOS A RECIBIR BIENES O SERVICIOS ANTICIPO A PROVEEDORES POR ADQUISICIÓN DE BIENES Y PRESTACIÓN DE SERVICIOS A CORTO PLAZO	ANTICIPO A PROVEEDORES POR ADQUISICIÓN DE BIENES INMUEBLES Y MUEBLES A CORTO PLAZO
Cuenta	1.1.1.4 1.1.1.5 1.1.2.1 1.2.1.1 1.2.1.1	ESF-02 CONTF Cuenta	1.1.2.2 1.1.2.4	ESF-03 CONTR Cuenta	1.1.2.3	1.1.2.5	1.1.3 1.1.3.1	1.1.3.2

2018

 0.00

+365 días 83,153.02 0.00

0.00

0.00

0.00

0.00 0.00 0.00

0.00

0.00 0.00 0.00

ANTICIPO A PROVEEDORES POR ADQUISICIÓN DE BIENES INTANGIBLES A CORTO PLAZO

1.1.3.3 1.1.3.4 1.1.3.9 1.1.3.9

ANTICIPO A CONTRATISTAS POR OBRAS PÚBLICAS A CORTO PLAZO CTROS DERECHOS A RECIBIR BIENES O

SERVICIOS A CORTO PLAZO TOTAL

83,153.02

14,102.42

97,255.44

Monto

ESF-04 INVENTARIO: Cuenta Nombre de la Cuenta

			Característica		Dep. Acum.MétodoTasas (*)0.00Línea recta0.00Línea recta0.00Línea recta0.00Línea recta0.00Línea recta0.00Línea recta
CUENTA PÚBLICA 2022 AL ESTADO DE SITUACIÓN FINANCIERA Al 31 de Diciembre de 2022 (Cifras en pesos)	00.0 00.0 00.0 00.0 00.0	Monto Método 0.00 0.00	Monto Tipo 0.00 0.00	Monto 0.00	Monto Dep. Gasto 42,139,861.41 0.00 0.00 0.00 2,197,304.49 0.00 2,197,304.49 0.00
NOTAS AL Al	 1.1.4 INVENTARIOS 1.1.4.1 INVENTARIO DE MERCANCÍAS PARA VENTA 1.1.4.2 INVENTARIO DE MERCANCÍAS TERMINADAS 1.1.4.3 INVENTARIO DE MERCANCÍAS EN PROCESO DE 1.1.4.4 INVENTARIO DE MATERIAS PRIMAS, 1.1.4.5 MATERIALES Y SUMINISTROS PARA PRODUCCIÓN 1.1.4.5 BIENES EN TRÁNSITO 	ESF-05 ALMACENES: Cuenta Nombre de la Cuenta 1.1.5 ALMACENES ALMACENES Y SUMINISTROS DE CONSUMO TOTAL TOTAL	ESF-06 FIDEICCMISOS, MANDATOS Y CONTRATCS ANÁLOGOS: Cuenta Nombre de la Cuenta 1.2.1.3 FIDEICOMISOS, MANDATOS Y CONTRATOS ANÁLOGOS TOTAL	ESF-07 PARTICIPACIONES Y APORTACIONES DE CAPITAL: Cuenta Nombre de la Cuenta 1.2.1.4 PARTICIPACIONES Y APORTACIONES DE TOTAL TOTAL	ESF-08 BIENES MUEBLES E INMUEBLES: Cuenta Nombre de la Cuenta 1.2.3 BIENES INMUEBLES, INFRAESTRUCTURA Y CONSTRUCCIONES EN PROCESO 1.2.3.1 TERRENOS 1.2.3.2 VIVIENDAS 1.2.3.3 EDIFICIOS NO HABITACIONALES 1.2.3.4 INFRAESTRUCTURA.

CUENTA PÚBLICA 2022 NOTAS AL ESTADO DE SITUACIÓN FINANCIERA Al 31 de Diciembre de 2022 (Cifras en pesos)

																		Tasas (*)																	
Línea recta	Línea recta	T.free rents					Línea recta	Línea recta					Línea recta				$\gamma_{4}(+)$	Merodo	Línea recta									Línea recta		Línea recta	Téres rott.		LINCA recta	T.free rects	MINGA FOCEA
0.00	0.00	00 0		00.0	00.0	•	0.00	0.00	0.00	0.00	0.00		0.00	0.00				AUGLL, ACUM.	0.00	0.00	00.0	0.00	0.00	0.00	0.00	0.00		0.00		0.00	00 0		0.00	0.00	0.00
0.00	0.00	0.00		0.00	0.00	5 9 6	0.00	0.00	0.00	0.00	0.00		0.00	0.00			∆rtt Gast<		0.00	0.00	0.00	0.00	0.00	0.00	0.00	0.00		0.00		0.00	00 0		00 · 0	0.00	0.00
35,855,270.79	4,087,286.13	0.00	818.982.66	241,401.31	24.381.35		0.00	517,900.00	29,000.00	6,300.00	0.00		0.00	42,958,844.07			Monto	110110	0.00	0.00	0.00	0.00	0.00	0.00	0.00	0.00		0.00		0.00	00.00		••••	0.00	0.00
CONSTRUCCIONES EN PROCESO EN BIENES DE DOMINIO PÚBLICO	CONSTRUCCIONES EN PROCESO EN BIENES PROPIOS	OTROS BIENES INMUEBLES	BIENES MUEBLES	MOBILIARIO Y EQUIPO DE ADMINISTRACIÓN	MOBILIARIO Y EQUIPO EDUCACIONAL Y	RECREATIVO	EQUIPO E INSTRUMENTAL MÉDICO Y DE	VEHICULOS Y EQUIPO DE TRANSPORTE	EQUIPO DE DEFENSA Y SEGURIDAD	MAQUINARIA, OTROS EQUIPOS Y HERRAMIENTAS	COLECCIONES, OBRAS DE ARTE Y OBJETOS	VALIOSOS	ACTIVOS BIOLÓGICOS	TOTAL	anual es general salvo excepciones específicas	INTANGIBLES Y DIFERIDOS:	Nombre de la Cuenta		ACTIVOS INTANGIBLES	SOFTWARE	PATENTES, MARCAS Y DERECHOS	CONCESIONES Y FRANQUICIAS	LICENCIAS	OTROS ACTIVOS INTANGIBLES	ACTIVOS DIFERIDOS	ESTUDIOS, FORMULACIÓN Y EVALUACIÓN DE	FROTECTOS	DERECHOS SOBRE BIENES EN RÉGIMEN DE	AKKENDAMIENTO FINANCIEKO	GASTOS FAGADUS FOR ADELANTADO A LARGO PLAZO	ANTICIPOS A LARGO PLAZO	BENEFICIOS AL RETIRO DE EMPLEADOS		OTROS ACTIVOS DIFERIDOS	TOTAL
1.2.3.5	1.2.3.6	1.2.3.9	1.2.4	1.2.4.1	1.2.4.2		1.2.4.3	1.2.4.4	1.2.4.5	1.2.4.6	1.2.4.7		1.2.4.8		(*) Ia tasa an	ESF-09 INTANGI	Cuenta		1.2.5	1.2.5.1	1.2.5.2	l.2.5.3	1.2.5.4	1.2.5.9	1.2.7	1.2.7.1		1.2.7.2	с с	C • 1 • 2 • 4	1.2.7.4	1.2.7.5		1.2.7.9	

tasa anual es general salvo excepciones específicas ESTIMACIONES Y DETERIOROS: Nombre de la Cuenta ESTIMACIÓN POR PÉRDIDAS O DETERIORO DE ACTIVOS CIRCULANTES ESTIMACIÓN EN RENDIDAS INCOBRABLES POR DERECHOS A RECIBIR EFECTIVO					
enta PÉRDIDAS O DETERICRO D NTES RA CUENTAS INCOBRABLES RECIBIR EFECTIVO					
Nombre de la Cuenta ESTIMACIÓN POR PÉRDIDAS O DETERIORO DE ACTIVOS CIRCULANTES ESTIMACIONES PARA CUENTAS INCOBRABLES POR DERECHOS A RECIBIR EFECTIVO					
ESTIMACIÓN POR PÉRDIDAS O DETERIORO DE ACTIVOS CIRCULANTES ESTIMACIONES PARA CUENTAS INCOBRABLES POR DERECHOS A RECIBIR EFECTIVO	Monto	Criterio	0		
ESTIMACIONES PARA CUENTAS INCOBRABLES POR DERECHOS A RECIBIR EFECTIVO	0.00				
POR DERECHOS A RECIBIR EFECTIVO	0.00				
C D.D.V.A.LES					
ESTIMACIÓN POR DETERIORO DE INVENTARIOS TOTAL	0.00				
OTROS ACTIVOS:					
Nombre de la Cuenta	Monto	Característica	ica		
OTROS ACTIVOS CIRCULANTES	0.00				
BIENES EN CONCESIÓN	0.00		and a state of the		
BIENES EN ARRENDAMIENTO FINANCIERO	0.00				
m	0.00				
TOTAL	0.00				
CUENTAS Y DOCUMENTOS POR PAGAR:					
Nombre de la Cuenta	Monta	90 días	180 días	365 días	+365 días
	1,546,569.40	529,726.40	2,472.82	0.32	1,014,369.86
SERVICIOS PERSONALES POR PAGAR A CORTO	0.00	0.00	0.00	0.00	0.00
FLALO Proveedores for pagar a corto plazo	0.00	0.00	00.0	00 0	
CONTRATISTAS POR OBRAS PÚBLICAS POR	0.00	0.00	0.00	0.00	0.00
PAGAR A CORTO PLAZO					
PARTICIPACIONES Y APORTACIONES POR PAGAR A CORTO PLAZO	0.00	0.00	0.00	0.00	0.00
TRANSFERENCIAS OTORGADAS POR PAGAR A CORTO PIAZO	0.00	0.00	0.00	0.00	0.00
INTERESES, COMISIONES Y OTROS GASTOS DE LA DEUDA PÚBLICA	0.00	0.00	0.00	0.00	0.00
NTRIBUCIONES POR PAGAR	1,023,884.69	184,093.07	0.00	0.00	839,791.62
A CONIU FLAZU Devoluciones de la ley de ingresos for	0.00	0,00	00 0	00 0	00
PAGAR A CORTO FLAZO	i 1 1))))) }	>	>

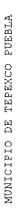
CUENTA PÚBLICA 2022 NOTAS AL ESTADO DE SITUACIÓN FINANCIERA Al 31 de Diciembre de 2022 (Cifras en pesos)

MUNICIPIO DE TEPEXCO PUEBLA


2.1.1.9	OTRAS CUENTAS POR PAGAR A CORTO PLAZO	522,684.71	345,633.33	2,472.82	0.32	174,578.24
2.1.2	DOCUMENTOS POR PAGAR A CORTO PLAZO	0.00	0.00	0.00	0.00	0.00
2.1.2.1	DOCUMENTOS COMERCIALES POR PAGAR A	0.00	0.00	0.00	0.00	0.00
	CORTO PLAZO					
2.1.2.2	DOCUMENTOS CON CONTRATISTAS POR OBRAS	0.00	0.00	0.00	0.00	0.00
	PÚBLICAS POR PAGAR A CORTO PLAZO					
2.1.2.9	OTROS DOCUMENTOS POR PAGAR A CORTO PLAZO	0.00	0.00	0.00	0.00	0.00
	TOTAL	1,546,569.40	529,726.40	2,472.82	0.32	1,014,369.86

	Característica																									Característica		
	Naturaleza																									Naturaleza		
	Monto	0.00	:	0.00	0.00	0.00	0.00		0.00		0.00		0.00		0.00	0.00	0.00	0.00		0.00		0.00		0.00		Monto	0.00	0.00
ESF-13 FONDOS Y BIENES DE TERCEROS:	Nombre de la Cuenta	FONDOS Y BIENES DE TERCEROS EN GARANTÍA	Y/O ADMINISTRACIÓN À CORTO PLAZO		FONDOS EN ADMINISTRACIÓN A CORTO FLAZO	FONDOS CONTINGENTES A CORTO PLAZO	FONDOS DE FIDEICOMISOS, MANDATOS Y	CONTRATOS ANÁLOGOS A CORTO PLAZO	OTROS FONDOS DE TERCEROS EN GARANTÍA	Y/O ADMINISTRACIÓN A CORTO PLAZO	VALORES Y BIENES EN GARANTÍA A CORTO	PLAZO	FONDOS Y BIENES DE TERCEROS EN GARANTÍA	Y/O ADMINISTRACIÓN A LARGO PLAZO	FONDOS EN GARANTÍA A LARGO PLAZO	FONDOS EN ADMINISTRACIÓN A LARGO PLAZO	FONDOS CONTINGENTES À L'ARGO PLAZO	FONDOS DE FIDEICOMISOS, MANDATOS Y	CONTRATOS ANÁLOGOS A LARGO PLAZO	OTROS FONDOS DE TERCEROS EN GARANTÍA	Y/O ADMINISTRACIÓN A LARGO PLAZO	VALORES Y BIENES EN GARANTÍA À LARGO	PLAZO	TOTAL	ESF-14 OTROS PASIVOS CIRCULANTES:	Nombre de la Cuenta	OTROS PASTVOS DIFFRIDOS A CORTO PLAZO	PASIVOS CIRCULANTES
ESF-13 FONDOS	Cuenta	2.1.6		2.1.6.1	2.1.6.2	2.1.6.3	2.1.6.4		2.1.6.5		2.1.6.6		2.2.5		2.2.5.1	2.2.5.2	2.2.5.3	2.2.5.4		2.2.5.5		2.2.5.6			ESF-14 OTROS	Cuenta	2159	2.1.9.9

Página 5 de 6



CUENTA PÚBLICA 2022 NOTAS AL ESTADO DE SITUACIÓN FINANCIERA Al 31 de Diciembre de 2022 (Cifras en pesos)



4.1 4.1.1 4.1.1.1	INGRESOS DE GESTIÓN	
4.1.1	INGRESOS DE GESTIÓN	
		513,822.0
4.1.1.1	IMPUESTOS	203,349.
	IMPUESTOS SOBRE LOS INGRESOS	0.0
4.1.1.1.1	DIVERSIONES Y ESPECTÁCULOS PÚBLICOS	0.
4.1.1.1.1.1	TEATROS	0.
.1.1.1.2	CIRCOS	0.
1.1.1.1.3	FERIAS	0.
4.1.1.1.4	BOX	0.
4.1.1.1.1.5	LUCHA LIBRE	0.
4.1.1.1.1.6	BAILES	0.
4.1.1.1.1.7	PRESENTACIÓN DE ARTISTAS	0.
4.1.1.1.1.8	KERMÉS	0.
4.1.1.1.1.9	APARATOS MECÁNICOS	0.
4.1.1.1.1.10	APARATOS ELECTRÓNICOS	
4.1.1.1.1.11	APARATOS ELÉCTRICOS	0.
		0.
4.1.1.1.1.12	APARATOS ELECTROMECÁNICOS	0.
4.1.1.1.1.13	MESAS DE JUEGO	0.
4.1.1.1.1.14	OTRA DIVERSIÓN O EVENTO SIMILAR	0.
4.1.1.1.2	RIFAS, SORTEOS, JUEGOS	0.
4.1.1.1.4	IMPUESTO A LOS RENDIMIENTOS PETROLEROS	0.
4.1.1.2	IMPUESTOS SOBRE EL PATRIMONIO	203,349.
4.1.1.2.1	PREDIAL	203,349.
4.1.1.2.1.1	PREDIAL URBANOS	55,424.
4.1.1.2.1.2	PREDIAL RÚSTICOS	18,432.
4.1.1.2.1.3	PREDIAL EJIDALES	0.
4.1.1.2.1.4	PREDIAL COMUNALES	786.
4.1.1.2.1.5	PREDIAL REZAGOS	128,707.
4.1.1.2.2	ADQUISICIÓN DE BIENES INMUEBLES	0.
4.1.1.3	IMPUESTOS SOBRE LA PRODUCCIÓN, EL	0.
	CONSUMO Y LAS TRANSACCIONES	0.
4.1.1.4	IMPUESTOS AL COMERCIO EXTERIOR	0.
4.1.1.5	IMPUESTOS SOBRE NÓMINAS Y ASIMILABLES	
4.1.1.6	IMPUESTOS SOBRE NOMINAS I ASIMILABLES IMPUESTOS ECOLÓGICOS	0.
4.1.1.7		0.
	ACCESORIOS DE IMPUESTOS	0.
4.1.1.8	IMP. NO COMPRENDIDOS EN LA LEY DE ING.	0.
	VIGENTE CAUS. EN EJER. FISCA. ANT. PEND.	
	DE LIQ. O PAGO	
4.1.1.9	OTROS IMPUESTOS	0.
4.1.2	CUOTAS Y APORTACIONES DE SEGURIDAD	0.
	SOCIAL	
4.1.2.1	APORTACIONES PARA FONDOS DE VIVIENDA	0.
4.1.2.2	CUOTAS PARA LA SEGURIDAD SOCIAL	0.
4.1.2.3	CUOTAS DE AHORRO PARA EL RETIRO	0.
4.1.2.4	ACCESORIOS DE CUOTAS Y APORTACIONES DE	0.
	SEGURIDAD SOCIAL	
4.1.2.9	OTRAS CUOTAS Y APORTACIONES PARA LA	0.
	SEGURIDAD SOCIAL	0.
4.1.3	CONTRIBUCIONES DE MEJORAS	0
4.1.3.1	CONTRIBUCIONES DE MEJORAS CONTRIBUCIONES DE MEJORAS POR OBRAS	0.
3.1.3.1	PÚBLICAS	0.
4.1.3.1.1	SANEAMIENTO	0.
4.1.3.1.2	INTRODUCCIÓN DE AGUA POTABLE	0.
4.1.3.1.3	INTRODUCCIÓN DE RED DE DRENAJE	
4.1.3.1.4	ELECTRIFICACIÓN	0.
7	TTTO INTE TOMO TOM	0.

4.1.3.1.6	PAVIMENTACIÓN DE CALLES M2	0.00
4.1.3.1.7	BANQUETAS M2	0.00
4.1.3.1.8	GUARNICIONES METRO LINEAL	0.00
4.1.3.2	CON. DE MEJ. NO COMP. EN LA LEY DE ING. VIGENTE CAUS. EN EJER. FISC. ANT. PEND.	0.00
	DE LIQ. O PAGO	
4.1.4	DERECHOS	220 927 50
4.1.4.1	DERECHOS POR EL USO, GOCE,	229,937.50 12,747.50
	APROVECHAMIENTO O EXPLOTACIÓN DE BIENES	12,747.50
\sim	DE DOMINIO PÚBLICO	
4.1.4.1.1	MERCADOS	11,941.00
4.1.4.1.1.1	PUESTOS FIJOS EN MERCADOS CONTRUÍDOS	0.00
4.1.4.1.1.2	PUESTOS SEMIFIJOS EN MERCADOS	0.00
	CONSTRUÍDOS	
4.1.4.1.1.3	PUESTOS FIJOS EN PLAZAS, CALLES O	0.00
	TERRENOS	
4.1.4.1.1.4	PUESTOS SEMIFIJOS EN PLAZAS, CALLES O	11,941.00
	TERRENOS	
4.1.4.1.1.5	CASETAS O PUESTOS UBICADOS EN LA VÍA	0.00
	PÚBLICA	
4.1.4.1.1.6	VENDEDORES AMBULANTES O ESPORÁDICOS	0.00
4.1.4.1.1.7	OTORGAMIENTO, TRASPASO Y SUCESIÓN DE CONCESIÓN DE CASETA O PUESTO	0.00
4.1.4.1.1.8	CONCESION DE CASETA O PUESTO DERECHO DE USO DE PISO PARA DESCARGA	
4.1.4.1.1.9	REGULARIZACIÓN DE CONCESIONES	0.00
4.1.4.1.1.10	AMPLIACIÓN O CAMBIO DE GIRO	0.00
4.1.4.1.1.11	INSTALACIÓN DE CASETAS	0.00 0.00
4.1.4.1.1.12	REAPERTURA DE PUESTO, LOCAL O CASETA	0.00
4.1.4.1.1.13	ASIGNACIÓN DE CUENTA POR PUESTO	0.00
4.1.4.1.1.14	PERMISO PARA REMODELACIÓN	0.00
4.1.4.1.1.15	DIVISIÓN Y FUSIÓN DE LOCALES	0.00
4.1.4.1.1.16	OTROS CONCEPTOS DE MERCADOS	0.00
1.1.4.1.2	PANTEONES	806.50
4.1.4.1.2.1	TRASLADO DE CADÁVERES FUERA DEL	0.00
	MUNICIPIO	
4.1.4.1.2.2	TRASLADO DE CADÁVERES O RESTOS A	0.00
	CEMENTERIOS DEL MUNICIPIO	
4.1.4.1.2.3	INTERNACIÓN DE CADÁVERES AL MUNICIPIO	0.00
4.1.4.1.2.4	USO DEL DEPÓSITO DE CADÁVERES	0.00
4.1.4.1.2.5	(ANFITEATRO)	
4.1.4.1.2.3	CONSTRUCCIÓN DE MONUMENTOS, BÓVEDAS, MAUSOLEOS	0.00
4.1.4.1.2.6	INHUMACIÓN	0.00
4.1.4.1.2.7	EXHUMACIÓN	0.00
4.1.4.1.2.8	PERPETUIDAD	0.00
4.1.4.1.2.9	REFRENDO ANUAL	806.50 0.00
4.1.4.1.2.10	SERVICIOS DE REINHUMACIÓN	
4.1.4.1.2.11	DEPÓSITOS DE RESTOS EN NICHOS O GAVETAS	0.00
4.1.4.1.2.12	CONSTRUCCIÓN, RECONSTRUCCIÓN O	0.00
	PROFUNDIZACIÓN DE FOSAS	0.00
4.1.4.1.2.13	CONSTRUCCIÓN O REPARACIÓN DE MONUMENTOS	0.00
4.1.4.1.2.14	MANTENIMIENTO DE PASILLOS, ANDENES Y	0.00
	SERVICIOS GENERALES DE LOS PANTEONES	
4.1.4.1.2.15	CERTIFICADOS POR EXPEDICIÓN DE	0.00
	ANTECEDENTES DE TÍTULO O CAMBIO DE	
	TITULAR	
4.1.4.1.2.16	SERVICIOS DE INCINERACIÓN	0.00
4.1.4.1.2.17	SERVICIOS DE VELATORIO, CARROZA O DE	0.00

	OMNIBÚS DE ACOMPAÑAMIENTO	
4.1.4.1.2.18	ENCORT. DE FOSA, CONSTR. DE BÓVEDAS,	0.00
	CIERRE DE GAVETAS Y NICHOS, CONSTR. DE	0.00
	TALUDES, AMPL. DE FOSAS	
4.1.4.1.2.19	GRABADO DE LETRAS, NÚMEROS O SIGNOS POR	0.00
	UNIDAD	
4.1.4.1.2.20	DESMONTE Y MONTE DE MONUMENTOS	0.00
4.1.4.1.2.21	OTROS CONCEPTOS DE PANTEONES	0.00
.1.4.1.3	RASTRO	0.00
.1.4.1.3.1	TRASLADO DE GANADO	0.00
4.1.4.1.3.2	USO DE CORRAL	0.00
4.1.4.1.3.3	CARGA Y DESCARGA DE GANADO	0.00
4.1.4.1.3.4	REFRIGERACIÓN (RASTRO)	0.00
4.1.4.1.3.5	MATANZA DE AVES DE CORRAL	0.00
4.1.4.1.3.6	MATANZA DE GANADO VACUNO POR CABEZA	0.00
4.1.4.1.3.7	MATANZA DE GANADO PORCINO POR CABEZA	0.00
4.1.4.1.3.8	MATANZA DE GANADO BOVINO POR CABEZA	0.00
4.1.4.1.3.9	MATANZA DE GANADO LANAR O CABRÍO POR	0.00
4.1.4.1.3.10	CABEZA	0.00
4.1.4.1.3.11	MATANZA DE CONEJOS POR CABEZA MATANZA DE OTROS ANIMALES	0.00
4.1.4.1.3.12	REGISTRO DE FIERROS, MARCAS, ARETES Y	0.00
1.1.1.1.1.0.17	SEÑALES DE SANGRE	0.00
4.1.4.1.3.13	REFRENDO DE FIERROS, MARCAS, ARETES Y	0.00
	SEÑALES DE SANGRE	0.00
4.1.4.1.3.14	OTROS CONCEPTOS DE RASTRO	0.00
4.1.4.3	DERECHOS POR PRESTACIÓN DE SERVICIOS	217,190.00
4.1.4.3.1	ALUMBRADO PÚBLICO	0.00
4.1.4.3.2	ASEO PÚBLICO	0.00
4.1.4.3.2.1	RECOLECCIÓN DE BASURA EN AREA COMERCIAL	0.00
4.1.4.3.2.2	RECOLECCIÓN DE BASURA EN AREA INDUSTRIAL	0.00
4.1.4.3.2.3	RECOLECCIÓN DE BASURA EN CASA-HABITACIÓN	0.00
1.4.3.2.4	LIMPIEZA DE PREDIOS	0.00
4.1.4.3.2.5	BARRIDO DE CALLES	0.00
4.1.4.3.2.6	OTROS CONCEPTOS DE ASEO PÚBLICO	0.00
4.1.4.3.3	PARQUES Y JARDINES	0.00
4.1.4.3.4	CERTIFICACIONES, CONSTANCIAS Y	68,270.00
4 1 4 9 4 1	LEGALIZACIONES	
4.1.4.3.4.1	COPIAS DE DOCUMENTOS EXISTENTES EN LOS	0.00
4.1.4.3.4.2	ARCHIVOS MUNICIPALES EXPEDICIÓN DE CERTIF. DE RESIDENCIA,	0.00
4.1.4.7.4.2	ORIGEN, DEP. ECONÓMICA, DE SIT. FISCAL	0.00
	Y DE MORADA CONYUGAL	
4.1.4.3.4.3	BÚSQUEDA DE DOCUMENTOS	0.00
4.1.4.3.4.4	CONSTANCIAS Y REFRENDOS PARA EL	0.00 0.00
	FUNCIONAMIENTO COMERCIAL, INDUSTRIAL Y	0.00
	DE SERVICIOS	
4.1.4.3.4.5	OTRAS CERTIFICACIONES Y CONSTANCIAS	68,270.00
4.1.4.3.5	LICENCIAS Y PERMISOS	120.00
4.1.4.3.5.1	PERMISOS DE CONSTRUCCIÓN,	0.00
	RECONSTRUCCIÓN Y AMPLIACIÓN DE INMUEBLES	0.00
4.1.4.3.5.2	REMODELACIÓN DE BARDAS Y FACHADAS DE	0.00
	FINCAS URBANAS Y RÚSTICAS	0.00
4.1.4.3.5.3	DEMOLICIÓN DE CONSTRUCCIONES	0.00
4.1.4.3.5.4	ASIGNACIÓN DE NÚMERO OFICIAL A PREDIOS	0.00
4.1.4.3.5.5	ALINEACIÓN Y USO DE SUELO	0.00
4.1.4.3.5.6	RENOVACIÓN DE LICENCIAS DE CONSTRUCCIÓN	0.00
4.1.4.3.5.7	RETIRO DE SELLO DE OBRA SUSPENDIDA	0.00

4.1.4.3.5.8	REGULARIZACIÓN DE CONSTRUCCIÓN DE CASA	0.00
4.1.4.3.5.9	HABITACIÓN, COMERCIAL E INDUSTRIAL PERMISO PARA CONSTRUCCIÓN DE ALBERCAS	0.00
4.1.4.3.5.10	PERMISO PARA CONSTRUCCION DE ALBERCAS PERMISOS PARA FRACCIONAMIENTO	0.00
4.1.4.3.5.11	APROBACIÓN Y REVISIÓN DE PLANOS	0.00 0.00
4.1.4.3.5.12	OTROS CONCEPTOS DE PERMISOS EN MATERIA	0.00
	DE CONSTRUCCIÓN	0.00
4.1.4.3.5.13	LICENCIAS, PERMISOS O AUTORIZACIONES	0.00
	POR COMERCIALIZACIÓN DE BEBIDAS	
<u></u>	ALCOHÓLICAS EN ENVASES CERRADOS	
4.1.4.3.5.14	LICENCIAS, PERMISOS O AUTORIZACIONES	0.00
	POR COMERCIALIZACIÓN DE BEBIDAS	
	ALCOHÓLICAS EN ENVASES ABIERTOS	
4.1.4.3.5.15	LICENCIAS, PERMISOS O AUTORIZACIONES	0.00
	POR VENTA AL COPEO DE BEBIDAS ALCOHÓLICAS	
4.1.4.3.5.16	PERMISOS TEMPORALES DE COMERCIALIACIÓN	0.00
4.1.4.5.5.10	DE BEBIDAS ALCOHÓLICAS	0.00
4.1.4.3.5.17	LICENCIAS, PERMISOS O AUTORIZACIONES	0.00
	POR FUNC. EN HORARIO EXTRAORDINARIO DE	0.00
	BEBIDAS ALCOHÓLICAS	
4.1.4.3.5.18	REVALIDACIÓN ANUAL DE LICENCIAS DE	0.00
	FUNCIONAMIENTO, DISTRIBUCIÓN Y COMERC.	
	DE BEBIDAS ALCOHÓLICAS	
4.1.4.3.5.19	AUTORIZACIÓN DE MODIFICACIONES A LAS	0.00
	LICENCIAS PARA EL FUNCIONAMIENTO, DISTR.	
	Y COMERCIALIZACIIÓN	
4.1.4.3.5.20	OTROS CONCEPTOS DE LICENCIAS Y	120.00
	REFRENDOS DE FUNC., COMERCIAL, INDUSTRIAL Y DE SERVICIOS	
4.1.4.3.5.21	PERMISOS PARA ANUNCIOS Y PUBLICIDAD DE	0.00
	PARED, ADOSADOS O AZOTEAS	0.00
.1.4.3.5.22	PERMISOS PARA ANUNCIOS Y PUBLICIDAD DE	0.00
	PINTADO O INTEGRADO EN ESCAPARATE O	0.00
	TOLDO	
4.1.4.3.5.23	PERMISOS PARA ANUNCIOS Y PUBLICIDAD DE	0.00
	ANUNCIOS COLOCADOS	
4.1.4.3.5.24	PERMISOS PARA ANUNCIOS Y PUBLICIDAD DE	0.00
	DIFUSIÓN FONÉTICA DE PUBLICIDAD POR	
	UNIDAD DE SONIDO	
4.1.4.3.5.25	PERMISOS PARA ANUNCIOS Y PUBLICIDAD DE	0.00
	CARTELERAS DE CINES, CIRCOS, TEATROS, OTROS	
4.1.4.3.6	AGUA POTABLE, DRENAJE Y ALCANTARILLADO	07 505 00
4.1.4.3.6.1	USO DOMÉSTICO DE AGUA POTABLE	93,595.00
4.1.4.3.6.2	USO COMERCIAL DE AGUA POTABLE	93,595.00 0.00
4.1.4.3.6.3	USO INDUSTRIAL DE AGUA POTABLE	0.00
4.1.4.3.6.4	USO DOMÉSTICO DE DRENAJE Y	0.00
	ALCANTARILLADO	0.00
4.1.4.3.6.5	USO COMERCIAL DE DRENAJE Y	0.00
	ALCANTARILLADO	
4.1.4.3.6.6	USO INDUSTRIAL DE DRENAJE Y	0.00
	ALCANTARILLADO	
4.1.4.3.6.7	AGUA POTABLE REZAGOS	0.00
4.1.4.3.6.8	CAMBIO DE USUARIO DE AGUA POTABLE,	0.00
4 7 4 7 6 6	DRENAJE Y ALCANTARILLADO	
4.1.4.3.6.9 4.1.4.3.6.10	BAJA Y CAMBIO DE MEDIDOR	0.00
J.T.J.J.0.TO	RECONEXIÓN A LA RED DE AGUA POTABLE	0.00

4.1.4.3.6.11	RECONEXIÓN A LA TUBERÍA DE DRENAJE	0.00
4.1.4.3.6.12	DESASOLVE DE ALCANTARILLADO PÚBLICO	0.00
4.1.4.3.6.13	OTROS CONCEPTOS DE AGUA POTABLE, DRENAJE Y ALCANTARILLADO	0.00
4.1.4.3.7	REGISTRO CIVIL	55,205.00
4.1.4.3.7.1	REGISTRO DE NACIMIENTO	0.00
4.1.4.3.7.2	REGISTRO DE MATRIMONIO	0.00
4.1.4.3.7.3	CERTIFICADO DE DEFUNCIÓN	0.00
1.4.3.7.4	OTROS CONCEPTOS DE REGISTRO CIVIL	55,205.00
.1.4.3.8	SEGURIDAD PÚBLICA	0.00
4.1.4.3.8.1	SERV. PRESTADOS POR LAS AUTORIDADES DE	0.00
	SEG. PÚBLICA ELEMENTO CONTRATADO POR 12 HRS.	
4.1.4.3.8.2	SERV. PRESTADOS POR LAS AUTORIDADES DE SEG. PÚBLICA ELEMENTO CONTRATADO POR 24 HRS.	0.00
4.1.4.3.8.3	OTRAS SERVICIOS PRESTADOS POR LAS AUTORIDADES DE SEGURIDAD PÚBLICA	0.00
4.1.4.3.9	TRÁNSITO Y VIALIDAD	0.00
4.1.4.3.9.1	PERMISO PROVISIONAL PARA CARGA Y	0.00
	DESCARGA	
4.1.4.3.9.2	SERVICIOS DE ARRASTRE EN GRÚA	0.00
4.1.4.3.9.3	SERVICIOS ESPECIALES DE PATRULLA	0.00
4.1.4.3.9.4	SERVICIOS ESPECIALES ELEMENTO PEDESTRE	0.00
4.1.4.3.9.5	OTROS SERVICIOS ESPECIALES	0.00
4.1.4.3.10	ESTACIONAMIENTO DE VEHÍCULOS EN LA VÍA PÚBLICA	0.00
4.1.4.3.10.1	ESTACIONAMIENTO PERMANENTE	0.00
4.1.4.3.10.2	ESTACIONAMIENTO DE VEHÍCULOS DE ALQUILER O DE CARGA	0.00
4.1.4.3.10.3	ESTACIONAMIENTO DE AUTOMÓVILES EN MERCADOS Y PLAZAS	0.00
.1.4.3.10.4	ESTACIONAMIENTO DE CAMIONETAS EN MERCADOS Y PLAZAS	0.00
4.1.4.3.10.5	ESTACIONAMIENTO DE AUTOBUSES Y CAMIONES EN MERCADOS Y PLAZAS	0.00
4.1.4.3.10.6	OCUPACIÓN DE LA VÍA PÚBLICA	0.00
4.1.4.3.10.7	OTROS CONCEPTOS DE ESTACIONAMIENTO DE	0.00
	VEHÍCULOS EN VÍA PÚBLICA	0.00
4.1.4.4	ACCESORIOS DE DERECHOS	0.00
4.1.4.5	DERECHOS NO COMP. EN LA LEY DE ING.	0.00
	VIGENTE CAUS. EN EJER. FISC. ANT. PEND. DE LIQ. O PAGO	
4.1.4.9	OTROS DERECHOS	0.00
4.1.5	PRODUCTOS	72,875.00
4.1.5.1	PRODUCTOS	72,875.00
4.1.5.1.1	ESPACIOS EN MERCADOS MUNICIPALES	0.00
4.1.5.1.2	ESPACIOS EN LA CENTRAL DE ABASTO	0.00
4.1.5.1.3	ESPACIOS EN PORTALES Y ÁREAS MUNICIPALES	0.00
4.1.5.1.4	ESPACIOS TEMPORALES EN ÁREAS MUNICIPALES	0.00
4.1.5.1.5	ESPACIOS EN VÍA PÚBLICA OBRAS CONSTRUCCIÓN	0.00
4.1.5.1.6	ESPACIOS EN SUBSUELO CONSTRUCCIÓN PERMANENTE	0.00
4.1.5.1.7	ESTACIONAMIENTO DE VEHÍCULOS VÍA PÚBLICA	0.00
4.1.5.1.8	VENTA DE FORMATOS OFICIALES	72,875.00
4.1.5.4	PRODUCTOS NO COMP. EN LA LEY DE ING. VIGENTE CAUS. EN EJER. FISC. ANT. PEND.	0.00

CUENTA PÚBLICA 2022 NOTAS AL ESTADO DE ACTIVIDADES Al 31 de Diciembre de 2022 (Cifras en pesos)

	DE LIQ. O PAGO	
4.1.6	APROVECHAMIENTOS	7,660.00
4.1.6.2	MULTAS	7,660.00
4.1.6.3	INDEMNIZACIONES	0.00
4.1.6.4	REINTEGROS	0.00
4.1.6.5	APROVECHAMIENTOS PROVENIENTES DE OBRAS	0.00
	PÚBLICAS	
4.1.6.6	APROVECHAMIENTOS NO COMP. EN LA LEY DE	0.00
	ING. VIGENTE CAUS. EN EJER. FISC. ANT.	
Sume	PEND. DE LIQ. O PAGO	
4.1.6.8	ACCESORIOS DE APROVECHAMIENTOS	0.00
4.1.6.9	OTROS APROVECHAMIENTOS	0.00
4.1.7	INGRESOS POR VENTA DE BIENES Y	0.00
	PRESTACIÓN DE SERVICIOS	
4.1.7.1	INGRESOS POR VENTA DE BIENES Y PREST.	0.00
	DE SERV. DE INST. PÚBLICAS DE SEGURIDAD	
	SOCIAL	
4.1.7.2	INGRESOS POR VENTA DE BIENES Y PREST.	0.00
	DE SERV. DE EMPR. PRODUCT. DEL ESTADO	
4.1.7.3	INGRESOS POR VENTA DE BIENES Y PREST.	0.00
	DE SERV. DE ENT. PARAEST. Y FIDEIC. NO	
	EMPR Y NO FINANC	
4.1.7.4	INGRESOS POR VENTA DE BIENES Y PREST.	0.00
	DE SERV. DE ENT. PARAEST. EMPR NO	
	FINANC C/PART EST MAY	
4.1.7.5	INGRESOS POR VENTA DE BIENES Y PREST.	0.00
	DE SERV. DE ENT. PARAEST. EMPR FINANC	
	MONET C/PART EST MAY	
4.1.7.6	INGRESOS POR VENTA DE BIENES Y PREST.	0.00
	DE SERV. DE ENT. PARAEST. EMPR FINANC	
	NO MONET C/PART EST MAY	
4.1.7.7	INGRESOS POR VENTA DE BIENES Y PREST.	0.00
	DE SERV. DE FIDEIC. FINANC PÚBLICOS	
<u> </u>	C/PART EST MAY	
4.1.7.8	INGRESOS POR VENTA DE BIENES Y PREST.	0.00
	DE SERV. DE LOS PODERES LEG. Y JUDICIAL	
	Y DE LOS ÓRGANOS AUT.	
	TOTAL	513,822.00

EA-02 PARTICIPACIONES, APORTACIONES, CONVENIOS, INCENTIVOS DERIVADOS DE LA COLABORACIÓN FISCAL, FONDOS DISTINTOS DE APORTACIONES, TRANSFERENCIAS, ASIGNACIONES, SUBSIDIOS Y SUBVENCIONES, Y PENSIONES Y JUBILACIONES: Cuenta Nombre de la Cuenta

4.2	PART, APORT, CONV, INCENT. DERIV. D/COLAB.	35,650,502.95
	FISCAL, F. DIST. DE APORT, TRANSF, ASIG,	
	SUBS Y SUBV Y P Y JUB	
4.2.1	PART, APORT, CONV, INCENT. DERIV. D/COLAB.	35,648,362.21
	FISCAL, F. DIST. DE APORT	
4.2.1.1	PARTICIPACIONES	13,979,956.21
4.2.1.1.1	FONDO GENERAL DE PARTICIPACIONES	13,190,552.90
4.2.1.1.2	FONDO DE FOMENTO MUNICIPAL	0.00
4.2.1.1.3	FONDO DE FISCALIZACIÓN Y RECAUDACIÓN	402,029.19
4.2.1.1.4	FONDO DE COMPENSACIÓN	117,950.47
4.2.1.1.5	FONDO DE EXTRACCIÓN DE HIDROCARBUROS	0.00
4.2.1.1.6	IMPUESTO ESPECIAL SOBRE PRODUCCIÓN Y	0.00
	SERVICIOS	
4.2.1.1.7	0.136% DE LA RECAUDACIÓN FEDERAL	0.00

Monto

	PARTICIPABLE	
4.2.1.1.8	3.17% SOBRE EXTRACCIÓN DE PETRÓLEO	0.00
4.2.1.1.9	GASOLINAS Y DIÉSEL	201,126.97
4.2.1.1.10	FONDO DEL IMPUESTO SOBRE LA RENTA	88,013.00
4.2.1.1.11	FONDO DE ESTABILIZACIÓN DE LOS INGRESOS	-19,716.32
	DE LAS ENTIDADES FEDERATIVAS	
4.2.1.2	APORTACIONES	21,637,308.00
4.2.1.2.1	FONDO DE APORTACIONES PARA LA NÓMINA	0.00
	EDUCATIVA Y GASTO OPERATIVO	
.2.1.2.2	FONDO DE APORTACIONES PARA LOS	0.00
	SERVICIOS DE SALUD	
4.2.1.2.3	FONDO DE APORTACIONES PARA LA	16,010,446.00
	INFRAESTRUCTURA SOCIAL	
4.2.1.2.4	FONDO DE APORTACIONES PARA EL	5,626,862.00
	FORTALECIMIENTO DE LOS MUNICIPIOS	
4.2.1.2.5	FONDO DE APORTACIONES MÚLTIPLES	0.00
4.2.1.2.6	FONDO DE APORTACIONES PARA LA EDUCACIÓN	0.00
	TECNOLÓGICA Y DE ADULTOS	
4.2.1.2.7	FONDO DE APORTACIONES PARA LA SEGURIDAD	0.00
	PÚBLICA DE LOS ESTADOS Y DEL DISTRITO	
	FEDERAL	
4.2.1.2.8	FONDO DE APORTACIONES PARA EL	0.00
	FORTALECIMIENTO DE LAS ENTIDADES	
	FEDERATIVAS	
4.2.1.3	CONVENIOS	31,098.00
4.2.1.3.1	CONVENIOS DE PROTECCIÓN SOCIAL EN SALUD	0.00
4.2.1.3.2	CONVENIOS DE DESCENTRALIZACIÓN	0.00
4.2.1.3.3	CONVENIOS DE REASIGNACIÓN	0.00
4.2.1.3.4	OTROS CONVENIOS Y SUBSIDIOS	31,098.00
4.2.1.4	INCENTIVOS DERIVADOS DE LA COLABORACIÓN	0.00
4.2.1.4.1	FISCAL TENENCIA O USO DE VEHÍCULOS	
4.2.1.4.1	FONDO DE COMPENSACIÓN ISAN	0.00
.2.1.4.3	IMPUESTO SOBRE AUTOMÓVILES NUEVOS	0.00
4.2.1.4.4	FONDO DE COMPENSACIÓN DE REPECOS-	0.00
7.2.1.7.7	INTERMEDIOS	0.00
4.2.1.4.5	OTROS INCENTIVOS ECONÓMICOS	0.00
4.2.1.5	FONDOS DISTINTOS DE APORTACIONES	0.00
4.2.1.5.1	FONDO PARA ENTIDADES FEDERATIVAS Y	0.00
4.2.1.0.1	MUNICIPIOS PRODUCTORES DE HIDROCARBUROS	0.00
4.2.1.5.2	FONDO MINERO	0.00
4.2.2	TRANSFERENCIAS, ASIGNACIONES, SUBSIDIOS	2,140.74
****	Y SUBVENCIONES Y PENSIONES Y	2,140.74
	JUBILACIONES	
4.2.2.1	TRANSFERENCIAS INTERNAS Y ASIGNACIONES	0.00
	DEL SECTOR PÚBLICO	0.00
4.2.2.1.1	CORRIENTES	0,00
4.2.2.1.2	DE CAPITAL	0.00
4.2.2.3	SUBSIDIOS Y SUBVENCIONES	2,140.74
4.2.2.3.1	RECIBIDOS POR ENTIDADES EMPRESARIALES	1,490.96
	PÚBLICAS NO FINANCIERAS	1,450.50
4.2.2.3.1.1	CORRIENTES	0.00
4.2.2.3.1.2	DE CAPITAL	1,490.96
4.2.2.3.2	RECIBIDOS POR ENTIDADES EMPRESARIALES	649.78
	PÚBLICAS FINANCIERAS	040.70
4.2.2.3.2.1	CORRIENTES	0.00
4.2.2.3.2.2	DE CAPITAL	649.78
4.2.2.5	PENSIONES Y JUBILACIONES	0.00
		0.00

CUENTA PÚBLICA 2022 NOTAS AL ESTADO DE ACTIVIDADES Al 31 de Diciembre de 2022 (Cifras en pesos)

4.2.2.5.1	CORRIENTES	0.00	
	DE CAPITAL	0.00	
4.2.2.7	TRANSFERENCIAS DEL FONDO MEXICANO DEL PETRÓLEO PARA LA ESTABILIZACIÓN Y EL DESARROLLO	0.00	
	TOTAL	35,650,502.95	

EA-03 OTROS INGRESOS Y BENEFICIOS: "uenta Nombre de la Cuenta --,---,--

"uenta	Nombre de la Cuenta	Monto	Naturaleza
4.3	OTROS INGRESOS Y BENEFICIOS	41 025 51	
4.3.1	INGRESOS FINANCIEROS	41 025.51	
4.3.1.1	INTERESES GANADOS DE TÍTULOS, VALORES Y	41,023.51	
	DEMÁS INSTRUMENTOS FINANCIEROS	0.00	
4.3.1.1.1	INTERNOS	0.00	
4.3.1.1.2	EXTERNOS	0.00	
4.3.1.9	OTROS INGRESOS FINANCIEROS	41.025.51	
4.3.1.9.1	INTERNOS	0.00	
4.3.1.9.2	EXTERNOS	41,025.51	
4.3.2	INCREMENTO POR VARIACIÓN DE INVENTARIOS	0.00	
4.3.2.1	INCREMENTO POR VARIACIÓN DE INVENTARIOS	0.00	
	DE MERCANCÍAS PARA VENTA		
4.3.2.2	INCREMENTO POR VARIACIÓN DE INVENTARIOS	0.00	
	DE MERCANCÍAS TERMINADAS		
4.3.2.3	INCREMENTO POR VARIACIÓN DE INVENTARIOS	0.00	
	DE MERCANCÍAS EN PROCESO DE ELABORACIÓN		
4.3.2.4	INCREMENTO POR VARIACIÓN DE INVENTARIOS	0.00	
	DE MATERIAS PRIMAS, MATERIAL. Y		
	SUMINISTROS PARA PRODUCCIÓN		
4.3.2.5	INCREMENTO POR VARIACIÓN DE INVENTARIOS	0.00	
	DE MATERIAS PRIMAS, MATERIALES Y		
	SUMINISTROS DE CONSUMO		
4.3.3	DISMINUCIÓN DEL EXCESO DE ESTIMACIONES	0.00	
New Provide Land	POR PÉRDIDA O DETERIORO U OBSOLESCENCIA		
4.3.3.1	DISMINUCIÓN DEL EXCESO DE ESTIMACIONES	0.00	
	POR PÉRDIDA O DETERIORO U OBSOLESCENCIA		
4.3.4	DISMINUCIÓN DEL EXCESO DE PROVISIONES	0.00	
4.3.4.1	DISMINUCIÓN DEL EXCESO DE PROVISIONES	0.00	
4.3.9	OTROS INGRESOS Y BENEFICIOS VARIOS	0.00	
4.3.9.2 4.3.9.3	BONIFICACIONES Y DESCUENTOS OBTENIDOS	0.00	
4.3.9.3	DIFERENCIAS POR TIPO DE CAMBIO A FAVOR	0.00	
4.3.9.4	DIFERENCIAS DE COTIZACIONES A FAVOR EN	0.00	
4.3.9.5	VALORES NEGOCIABLES		
4.3.9.6	RESULTADO POR POSICIÓN MONETARIA	0.00	
4.3.9.7	UTILIDADES POR PARTICIPACIÓN PATRIMONIAL	0.00	
4.3.9.1	DIFERENCIAS POR REESTRUCTURACIÓN DE	0.00	
4.3.9.9	DEUDA PÚBLICA A FAVOR		
4.3.9.9.1	OTROS INGRESOS Y BENEFICIOS VARIOS	0.00	
4.0.5.5.1	UTILIDAD POR VENTA DE BIENES	0.00	
4.3.9.9.1.1	PATRIMONIALES		
4.3.9.9.1.2	VENTA DE ACTIVOS FIJOS	0.00	
4.3.9.9.1.3	VENTA DE OBJETOS DE VALOR	0.00	
4.3.9.9.2	VENTA DE ACTIVOS NO PRODUCIDOS	0.00	
7.3.7.7.4	RECUPERACIÓN DE INVERSIONES FINANCIERAS	0.00	
4.3.9.9.2.1	REALIZADAS CON FINES DE POLÍTICA		
1.2.7.7.2.1	VENTA DE ACCIONES Y PARTICIPACIONES DE	0.00	
4.3.9.9.2.2	CAPITAL ADQUIRIDAS CON FINES DE POLÍTICA		
1.3.9.9.2.2	VENTA DE OBLIGACIONES NEGOCIABLES	0.00	

CUENTA PÚBLICA 2022 NOTAS AL ESTADO DE ACTIVIDADES Al 31 de Diciembre de 2022 (Cifras en pesos)

	ADQUIRIDAS CON FINES DE POLÍTICA		
4.3.9.9.3	RECUPERACIÓN DE INVERSIONES FINANCIERAS	0.00	
	REALIZADAS CON FINES DE LIQUIDEZ		
4.3.9.9.3.1	VENTA DE ACCIONES Y PARTICIPACIONES DE	0.00	
	CAPITAL	*******	
4.3.9.9.3.1.1	INTERNOS	0.00	
4.3.9.9.3.1.2	EXTERNOS	0.00	
4.3.9.9.3.2	VENTA DE TÍTULOS Y VALORES	0.00	
	REPRESENTATIVOS DE LA DEUDA		
.3.9.9.3.3	VENTA DE OBLIGACIONES NEGOCIABLES	0.00	
"Manager"	TOTAL	41,025.51	

EA-04 GASTOS Y OTRAS PÉRDIDAS:

Cuenta Nombre de la Cuenta

a

Monto %

		1101100	0
5.1	GASTOS DE FUNCIONAMIENTO	16,129,630.61	45.66
5.1.1	SERVICIOS PERSONALES	9,981,755.17	28.26
5.1.1.1	REMUNERACIONES AL PERSONAL DE CARÁCTER PERMANENTE	9,630,294.40	27.26
5.1.1.1.1	DIETAS	0.00	0.00
5.1.1.1.1.1	DIETAS	0.00	0.00
5.1.1.1.2	HABERES	0.00	0.00
5.1.1.1.2.1	HABERES	0.00	0.00
5.1.1.1.3	SUELDOS BASE AL PERSONAL PERMANENTE	9,630,294.40	27.26
5.1.1.1.3.1	SUELDOS BASE AL PERSONAL DE BASE	2,023,880.01	5.73
5.1.1.1.3.2	SUELDO BASE AL PERSONAL DE CONFIANZA	7,606,414.39	21.53
5.1.1.1.4	REMUNERACIONES POR ADSCRIPCIÓN LABORAL EN EL EXTRANJERO	0.00	0.00
5.1.1.1.4.1	REMUNERACIONES POR ADSCRIPCIÓN LABORAL EN EL EXTRANJERO	0.00	0.00
5.1.1.2	REMUNERACIONES AL PERSONAL DE CARÁCTER TRANSITORIO	0.00	0.00
5.1.1.2.1	HONORARIOS ASIMILABLES A SALARIOS	0.00	0.00
.1.1.2.1.1	HONORARIOS ASIMILABLES A SALARIOS	0.00	0.00
5.1.1.2.2	SUELDOS BASE AL PERSONAL EVENTUAL	0.00	0.00
5.1.1.2.2.1	SUELDOS BASE AL PERSONAL EVENTUAL	0.00	0.00
5.1.1.2.3	RETRIBUCIONES POR SERVICIOS DE CARÁCTER SOCIAL	0.00	0.00
5.1.1.2.3.1	RETRIBUCIONES POR SERVICIOS DE CARÁCTER SOCIAL	0.00	0.00
5.1.1.2.4	RETRIB. A LOS REPRESENT. DE LOS TRABAJADORES Y DE LOS PATRONES E N LA JUNTA DE CONCILIACIÓN Y ARBITR.	0.00	0.00
5.1.1.2.4.1	RETRIB. A LOS REPRESENT. DE LOS TRABAJADORES Y DE LOS PATRONES E N LA JUNTA DE CONCILIACIÓN Y ARBITR.	0.00	0.00
5.1.1.3	REMUNERACIONES ADICIONALES Y ESPECIALES	351,460.77	0.99
5.1.1.3.1	PRIMAS POR AÑOS DE SERVICIOS EFECTIVOS PRESTADOS	0.00	0.00
5.1.1.3.1.1	PRIMA QUINQUENAL POR AÑOS DE SERVICIOS EFECTIVOS PRESTADOS	0.00	0.00
5.1.1.3.1.2	PRIMA DE ANTIGÜEDAD	0.00	0.00
5.1.1.3.2	PRIMAS DE VACACIONES, DOMINICAL Y GRATIFICACIÓN DE FIN DE AÑO	351,460.77	0.99
5.1.1.3.2.1	PRIMAS DE VACACIONES Y DOMINICAL	0.00	0.00
5.1.1.3.2.2	AGUINALDO O GRATIFICACIÓN DE FIN DE AÑO	351,460.77	0.99
5.1.1.3.3	HORAS EXTRAORDINARIAS	0.00	0.00
5.1.1.3.3.1	HORAS EXTRAORDINARIAS	0.00	0.00

5.1.1.3.4	COMPENSACIONES	0.00	0.00
5.1.1.3.4.1	COMPENSACIONES POR TITULACIÓN A NIVEL	0.00	0.00
	LICENCIATURA, MAESTRÍA Y DOCTORADO	0.00	0.00
5.1.1.3.4.2	COMPENSACIONES A SUSTITUTOS DE PROF. EN	0.00	0.00
	EDO. GRÁVIDO Y PERSONAL DOCENTE CON	0.00	0.00
	LICENCIA PREJUBILATORIA		
5.1.1.3.4.3	COMPENSACIÓN POR ADQUISICIÓN DE	0.00	0.00
	MATERIAL DIDÁCTICO	0.00	0.00
5.1.1.3.4.4	COMPENSACIÓN A DOCENTES, PEDAGÓGICAS	0.00	0.00
	GENÉRICAS Y ESPECÍFICAS	0.00	0.00
5.1.1.3.4.5	COMPENSACIONES POR SERVICIOS ESPECIALES	0.00	0.00
5.1.1.3.4.6	COMPENSACIONES ADICIONALES POR	0.00	0.00
	SERVICIOS ESPECIALES	0.00	0.00
5.1.1.3.4.7	COMPENSACIÓN POR ACTUALIZACIÓN Y	0.00	0.00
	FORMACIÓN ACADÉMICA	0.00	0.00
5.1.1.3.4.8	SOBRESUELDOS	0.00	0.00
5.1.1.3.4.9	OTRAS COMPENSACIONES	0.00	0.00
5.1.1.3.5	SOBREHABERES	0.00	0.00
5.1.1.3.5.1	SOBREHABERES	0.00	0.00
5.1.1.3.6	ASIGNACIONES DE TÉCNICO, DE MANDO, POR	0.00	0.00
	COMISIÓN, DE VUELO Y DE TÉCNICO ESPECIAL		0.00
5.1.1.3.6.1	ASIGNACIONES DE TÉCNICO, DE MANDO, POR	0.00	0.00
	COMISIÓN, DE VUELO Y DE TÉCNICO ESPECIAL		
5.1.1.3.7	HONORARIOS ESPECIALES	0.00	0.00
5.1.1.3.7.1	HONORARIOS ESPECIALES	0.00	0.00
5.1.1.3.8	PARTICIPACIONES POR VIGILANCIA EN EL	0.00	0.00
	CUMPLIMIENTO DE LAS LEYES Y CUSTODIA DE		
	VALORES		
5.1.1.3.8.1	PARTICIPACIONES POR VIGILANCIA EN EL	0.00	0.00
	CUMPLIMIENTO DE LAS LEYES Y CUSTODIA DE		
F 1 1 4	VALORES		
5.1.1.4	SEGURIDAD SOCIAL	0.00	0.00
5.1.1.4.1	APORTACIONES DE SEGURIDAD SOCIAL	0.00	0.00
·.1.1.4.1.1 5.1.1.4.2	APORTACIONES DE SEGURIDAD SOCIAL	0.00	0.00
5.1.1.4.2.1	APORTACIONES A FONDOS DE VIVIENDA	0.00	0.00
5.1.1.4.3	APORTACIONES A FONDOS DE VIVIENDA	0.00	0.00
5.1.1.4.3.1	APORTACIONES AL SISTEMA PARA EL RETIRO	0.00	0.00
5.1.1.4.4	APORTACIONES AL SISTEMA PARA EL RETIRO	0.00	0.00
5.1.1.4.4.1	APORTACIONES PARA SEGUROS	0.00	0.00
5.1.1.5	APORTACIONES PARA SEGUROS	0.00	0.00
5.1.1.5.1	OTRAS PRESTACIONES SOCIALES Y ECONÓMICAS	0.00	0.00
0.1.1.0.1	CUOTAS PARA EL FONDO DE AHORRO Y FONDO DE TRABAJO	0.00	0.00
5.1.1.5.1.1			
J J. J	CUOTAS PARA EL FONDO DE AHORRO Y FONDO DE TRABAJO	0.00	0.00
5.1.1.5.2	INDEMNIZACIONES		
5.1.1.5.2.1		0.00	0.00
5.1.1.5.2.2	INDEMNIZACIONES POR SEPARACIÓN	0.00	0.00
9.1.1.9.2.2	INDEMNIZACIONES POR ACCIDENTE EN EL TRABAJO	0.00	0.00
5.1.1.5.2.3			
5.1.1.5.2.4	PRIMA POR RIESGO DE TRABAJO	0.00	0.00
5.1.1.5.3	INDEMNIZACIONES POR RIESGO DE TRABAJO	0.00	0.00
5.1.1.5.3.1	PRESTACIONES Y HABERES DE RETIRO PRESTACIONES Y HABERES DE RETIRO	0.00	0.00
5.1.1.5.4		0.00	0.00
5.1.1.5.4.1	PRESTACIONES CONTRACTUALES	0.00	0.00
- ,	PREVISIÓN SOCIAL MÚLTIPLE PARA PERSONAL DE EDUCACIÓN Y SALUD	0.00	0.00
5.1.1.5.4.2	CRAMIFICACIONES CENÉDICAS DE DEVELOS (C		
5.1.1.5.4.3	GRATIFICACIONES GENÉRICAS DE EDUCACIÓN PRESTACIONES ESTABLECIDAS POR	0.00	0.00
	THE REPORTED BELADITOTING FOR	0.00	0.00

	CONDICIONES GENERALES DE TRABAJO O		
	CONTRATOS COLECTIVOS DE TRABAJO		
5.1.1.5.4.4	HOMOLOGACIÓN	0.00	0.00
5.1.1.5.5	APOYOS A LA CAPACITACIÓN DE LOS	0.00	0.00
	SERVIDORES PÚBLICOS		0.00
5.1.1.5.5.1	APOYOS A LA CAPACITACIÓN DE LOS	0.00	0.00
	SERVIDORES PÚBLICOS		
5.1.1.5.9	OTRAS PRESTACIONES SOCIALES Y ECONÓMICAS	0.00	0.00
5.1.1.5.9.1	OTRAS PRESTACIONES SOCIALES	0.00	0.00
.1.1.5.9.2	PAGO EXTRAORDINARIO POR RIESGO	0.00	0.00
5.1.1.5.9.3	OTRAS PRESTACIONES	0.00	0.00
5.1.1.6	PAGO DE ESTÍMULOS A SERVIDORES PÚBLICOS	0.00	0.00
5.1.1.6.1 5.1.1.6.1.1	ESTIMULOS	. 0.00	0.00
5.1.1.6.1.2	ESTÍMULOS POR PRODUCTIVIDAD Y EFICIENCIA ESTÍMULOS AL PERSONAL OPERATIVO	0.00	0.00
5.1.1.6.2	RECOMPENSAS	0.00	0.00
5.1.1.6.2.1	RECOMPENSAS	0.00	0.00
5.1.2	MATERIALES Y SUMINISTROS	0.00	0.00
5.1.2.1	MATERIALES DE ADMINISTRACIÓN, EMISIÓN	1,719,503.17	4.87
	DE DOCUMENTOS Y ARTÍCULOS OFICIALES	314,138.00	0.89
5.1.2.1.1	MATERIALES, ÚTILES Y EQUIPOS MENORES DE		0 60
	OFICINA	219,141.51	0.62
5.1.2.1.1.1	MATERIALES, ÚTILES Y EQUIPOS MENORES DE	219,141.51	0.62
	OFICINA	215,141.51	0.62
5.1.2.1.2	MATERIALES Y ÚTILES DE IMPRESIÓN Y	7,807.60	0.02
	REPRODUCCIÓN	1,007.00	0.02
5.1.2.1.2.1	MATERIALES Y ÚTILES DE IMPRESIÓN Y	7,807.60	0.02
	REPRODUCCIÓN	.,	0102
5.1.2.1.3	MATERIAL ESTADÍSTICO Y GEOGRÁFICO	0.00	0.00
5.1.2.1.3.1	MATERIAL ESTADÍSTICO Y GEOGRÁFICO	0.00	0.00
5.1.2.1.4	MATERIALES,	0.00	0.00
	ÚTILES Y EQUIPOS MENORES DE TECNOLOGÍAS		
	DE LA INFORMACIÓN Y COMUNICACIONES		
.1.2.1.4.1	MATERIALES,	0.00	0.00
	ÚTILES Y EQUIPOS MENORES DE TECNOLOGÍAS		
F 1 0 1 F	DE LA INFORMACIÓN Y COMUNICACIONES		
5.1.2.1.5 5.1.2.1.5.1	MATERIAL IMPRESO E INFORMACIÓN DIGITAL	0.00	0.00
5.1.2.1.6	MATERIAL IMPRESO E INFORMACIÓN DIGITAL MATERIAL DE LIMPIEZA	0.00	0.00
5.1.2.1.6.1	MATERIAL DE LIMPIEZA MATERIAL DE LIMPIEZA	15,148.89	0.04
5.1.2.1.7	MATERIALES Y ÚTILES DE ENSEÑANZA	15,148.89	0.04
5.1.2.1.7.1	MATERIALES Y ÚTILES DE ENSENANZA MATERIALES Y ÚTILES DE ENSENANZA	0.00	0.00
5.1.2.1.8	MATERIALES PARA EL REGISTRO E	0.00	0.00
	IDENTIFICACIÓN DE BIENES Y PERSONAS	72,040.00	0.20
5.1.2.1.8.1	REGISTRO E IDENTIFICACIÓN DE BIENES Y	72 040 00	0 00
	PERSONAS	72,040.00	0.20
5.1.2.1.8.2	REGISTRO E IDENTIFICACIÓN VEHICULAR	0.00	0 00
5.1.2.1.8.3	ADQUISICIÓN DE FORMAS VALORADAS	0.00	0.00
5.1.2.2	ALIMENTOS Y UTENSILIOS	10,032.00	0.00 0.03
5.1.2.2.1	PRODUCTOS ALIMENTICIOS PARA PERSONAS	10,002.00	0.03
5.1.2.2.1.1	PRODUCTOS ALIMENTICIOS PARA LOS	0.00	
	EFECTIVOS QUE PARTICIPEN EN PROGRAMAS	0.00	0.00
	DE SEGURIDAD PÚBLICA		
5.1.2.2.1.2	PRODUCTOS ALIMENTICIOS PARA LOS	0.00	0.00
	EFECTIVOS QUE REALICEN LABORES EN CAMPO	0.00	0.00
	O DE SUPERVISIÓN		
5.1.2.2.1.3	PRODUCTOS ALIMENTICIOS PARA EL PERSONAL	7,732.00	0.02
	EN LAS INSTALACIONES DE LAS	.,	

5.1.2.2.1.4	DEPENDENCIAS Y ENTIDADES PRODUCTOS ALIMENTICIOS PARA LA		
5.1.2.2.1.1	POBLACIÓN AFECTADA EN CASO DE DESASTRES	0.00	0.00
	NATURALES		
5.1.2.2.1.5	PRODUCTOS ALIMENTICIOS PARA EL PERSONAL	0.00	0.00
	DERIVADO DE SITUACIONES CONTINGENTES	0.00	0.00
5.1.2.2.1.6	PROD. ALIMENTICIOS ASOCIADO A LA PREST.	2,270.00	0.01
	DE SERV. PUB. DE SALUD, EDU., DE	2,270.00	0.01
	REINSERCIÓN SOCIAL Y OTRAS		
.1.2.2.2	PRODUCTOS ALIMENTICIOS PARA ANIMALES	0.00	0.00
5.1.2.2.2.1	PRODUCTOS ALIMENTICIOS PARA ANIMALES	0.00	0.00
5.1.2.2.3	UTENSILIOS PARA EL SERVICIO DE	30.00	0.00
	ALIMENTACIÓN		
5.1.2.2.3.1	UTENSILIOS PARA EL SERVICIO DE	30.00	0.00
	ALIMENTACIÓN		
5.1.2.3	MATERIAS PRIMAS Y MATERIALES DE	0.00	0.00
	PRODUCCIÓN Y COMERCIALIZACIÓN		
5.1.2.3.1	PRODUCTOS ALIMENTICIOS, AGROPECUARIOS Y	0.00	0.00
	FORESTALES ADQUIRIDOS COMO MATERIA PRIMA		
5.1.2.3.1.1	PRODUCTOS ALIMENTICIOS, AGROPECUARIOS Y	0.00	0.00
-	FORESTALES ADQUIRIDOS COMO MATERIA PRIMA		
5.1.2.3.2	INSUMOS TEXTILES ADQUIRIDOS COMO	0.00	0.00
5 1 0 3 0 1	MATERIA PRIMA		
5.1.2.3.2.1	INSUMOS TEXTILES ADQUIRIDOS COMO	0.00	0.00
5.1.2.3.3	MATERIA PRIMA		
J.1.2.J.J	PRODUCTOS DE PAPEL, CARTÓN E IMPRESOS ADQUIRIDOS COMO MATERIA PRIMA	0.00	0.00
5.1.2.3.3.1	PRODUCTOS DE PAPEL, CARTÓN E IMPRESOS		
0.1.2.0.0.1	ADQUIRIDOS COMO MATERIA PRIMA	0.00	0.00
5.1.2.3.4	COMBUSTIBLES, LUBRICANTES, ADITIVOS,	0.00	0 00
	CARBÓN Y SUS DERIVADOS ADQUIRIDOS COMO	0.00	0.00
	MATERIA PRIMA		
5.1.2.3.4.1	COMBUSTIBLES, LUBRICANTES, ADITIVOS,	0.00	0.00
	CARBÓN Y SUS DERIVADOS ADQUIRIDOS COMO	3.00	0.00
Numer 1	MATERIA PRIMA		
5.1.2.3.5	PRODUCTOS QUÍMICOS, FARMACÉUTICOS Y DE	0.00	0,00
	LABORATORIO ADQUIRIDOS COMO MATERIA		0,00
	PRIMA		
5.1.2.3.5.1	PRODUCTOS QUÍMICOS, FARMACÉUTICOS Y DE	0.00	0.00
	LABORATORIO ADQUIRIDOS COMO MATERIA		
	PRIMA		
5.1.2.3.6	PRODUCTOS METÁLICOS Y A BASE DE	0.00	0.00
	MINERALES NO METÁLICOS ADQUIRIDOS COMO		
F b b c b	MATERIA PRIMA		
5.1.2.3.6.1	PRODUCTOS METÁLICOS Y A BASE DE	0.00	0.00
	MINERALES NO METÁLICOS ADQUIRIDOS COMO		
5 1 0 0 7	MATERIA PRIMA		
5.1.2.3.7	PRODUCTOS DE CUERO, PIEL, PLÁSTICO Y	0.00	0.00
5 1 7 7 7 1	HULE ADQUIRIDOS COMO MATERIA PRIMA		
5.1.2.3.7.1	PRODUCTOS DE CUERO, PIEL, PLÁSTICO Y	0.00	0.00
5.1.2.3.8	HULE ADQUIRIDOS COMO MATERIA PRIMA		
J.1.2.3.0	MERCANCÍAS ADQUIRIDAS PARA SU COMERCIALIZACIÓN	0.00	0.00
5.1.2.3.8.1	MERCANCÍAS ADQUIRIDAS PARA SU		
~·	COMERCIALIZACIÓN	0.00	0.00
5.1.2.3.9	OTROS PRODUCTOS ADQUIRIDOS COMO MATERIA	.	
	PRIMA	0.00	0.00
5.1.2.3.9.1	OTROS PRODUCTOS ADQUIRIDOS COMO MATERIA	0.00	0.00
		0.00	0.00

	PRIMA		
5.1.2.4	MATERIALES Y ARTÍCULOS DE CONSTRUCCIÓN Y DE REPARACIÓN	0.00	0.00
5.1.2.4.1	PRODUCTOS MINERALES NO METÁLICOS	0.00	0.00
5.1.2.4.1.1	PRODUCTOS MINERALES NO METÁLICOS	0.00	0.00
5.1.2.4.2	CEMENTO Y PRODUCTOS DE CONCRETO	0.00	0.00
5.1.2.4.2.1	CEMENTO Y PRODUCTOS DE CONCRETO	0.00	0.00
5,1.2,4,3	CAL, YESO Y PRODUCTOS DE YESO	0.00	0.00
5.1.2.4.3.1	CAL, YESO Y PRODUCTOS DE YESO	0.00	0.00
.1.2.4.4	MADERA Y PRODUCTOS DE MADERA	0.00	0.00
5.1.2.4.4.1	MADERA Y PRODUCTOS DE MADERA	0.00	0.00
5.1.2.4.5	VIDRIO Y PRODUCTOS DE VIDRIO	0.00	0.00
5.1.2.4.5.1	VIDRIO Y PRODUCTOS DE VIDRIO	0.00	0.00
5.1.2.4.6	MATERIAL ELÉCTRICO Y ELECTRÓNICO	0.00	0.00
5.1.2.4.6.1	MATERIAL ELÉCTRICO Y ELECTRÓNICO	0.00	0.00
5.1.2.4.7	ARTÍCULOS METÁLICOS PARA LA CONSTRUCCIÓN	0.00	0.00
5.1.2.4.7.1	ARTÍCULOS METÁLICOS PARA LA CONSTRUCCIÓN	0.00	0.00
5.1.2.4.8	MATERIALES COMPLEMENTARIOS	0.00	0.00
5.1.2.4.8.1	MATERIALES COMPLEMENTARIOS	0.00	0.00
5.1.2.4.9	OTROS MATERIALES Y ARTÍCULOS DE	0.00	0.00
5.1.2.4.9.1	CONSTRUCCIÓN Y REPARACIÓN		
J.1.2.4.9.1	OTROS MATERIALES Y ARTÍCULOS DE	0.00	0.00
5.1.2.5	CONSTRUCCIÓN Y REPARACIÓN		
	PRODUCTOS QUÍMICOS, FARMACÉUTICOS Y DE LABORATORIO	47,226.40	0.13
5.1.2.5.1	PRODUCTOS QUÍMICOS BÁSICOS	0.00	0.00
5.1.2.5.1.1	PRODUCTOS QUÍMICOS BÁSICOS	0.00	0.00
5.1.2.5.2	FERTILIZANTES, PESTICIDAS Y OTROS AGROQUÍMICOS	0.00	0.00
5.1.2.5.2.1	FERTILIZANTES, PESTICIDAS Y OTROS AGROQUÍMICOS	0.00	0.00
5.1.2.5.3	MEDICINAS Y PRODUCTOS FARMACÉUTICOS	13,674.09	0.04
5.1.2.5.3.1	MEDICINAS Y PRODUCTOS FARMACÉUTICOS	13,674.09	0.04
.1.2.5.4	MATERIALES, ACCESORIOS Y SUMINISTROS MÉDICOS	33, 552.31	0.10
5.1.2.5.4.1	MATERIALES, ACCESORIOS Y SUMINISTROS MÉDICOS	33,552.31	0.10
5.1.2.5.4.2	MATERIALES, ACCESORIOS Y SUMINISTROS MÉDICOS PARA EL SECTOR FÚBLICO	0.00	0.00
5.1.2.5.5	MATERIALES, ACCESORIOS Y SUMINISTROS DE LABORATORIO	0.00	0.00
5.1.2.5.5.1	MATERIALES, ACCESORIOS Y SUMINISTROS DE LABORATORIO	0.00	0.00
5.1.2.5.6	FIBRAS SINTÉTICAS, HULES, PLÁSTICOS Y DERIVADOS	0.00	0.00
5.1.2.5.6.1	FIBRAS SINTÉTICAS, HULES, PLÁSTICOS Y DERIVADOS	0.00	0.00
5.1.2.5.9	OTROS PRODUCTOS QUÍMICOS	0.00	
5.1.2.5.9.1	OTROS PRODUCTOS QUÍMICOS	0.00	0.00
5.1.2.6	COMBUSTIBLES, LUBRICANTES Y ADITIVOS	0.00	0.00
5.1.2.6.1	COMBUSTIBLES, LUBRICANTES Y ADITIVOS	1,078,521.35	3.05
5.1.2.6.1.1	COMBUSTIBLES, LUBRICANTES Y ADITIVOS	1,078,521.35	3.05
	PARA VEHÍCULOS DESTINADOS A SERV. PUB. Y LA OPER. DE PROG. PUB.	0.00	0.00
5.1.2.6.1.2	COMBUSTIBLES, LUBRICANTES Y ADITIVOS	0.00	0 00
	PARA VEHÍCULOS DESTINADOS A SERVICIOS ADMINISTRATIVOS	0.00	0.00
5.1.2.6.1.3	COMBUSTIBLES, LUBRICANTES Y ADITIVOS	1,078,521.35	3.05

	,		
	PARA VEHÍCULOS ASIGNADOS A LAS Y LOS		
5.1.2.6.1.4	SERVIDORES PÚBLICOS COMBUSTIBLES, LUBRICANTES Y ADITIVOS	0.00	0 00
J.1.2.0.1.4	PARA MAQUINARIA Y EQUIPO DE PRODUCCIÓN	0.00	0.00
5.1.2.6.2	CARBÓN Y SUS DERIVADOS	0.00	0.00
5.1.2.6.2.1	CARBÓN Y SUS DERIVADOS	0.00	0.00
5.1.2.7	VESTUARIO, BLANCOS, PRENDAS DE	33,605.20	0.10
	PROTECCIÓN Y ARTÍCULOS DEPORTIVOS		
5.1.2.7.1	VESTUARIO Y UNIFORMES	33,605.20	0.10
.1.2.7.1.1	VESTUARIO Y UNIFORMES	33,605.20	0.10
5.1.2.7.2	PRENDAS DE SEGURIDAD Y PROTECCIÓN	0.00	0.00
	PERSONAL		
5.1.2.7.2.1	PRENDAS DE SEGURIDAD Y PROTECCIÓN	0.00	0.00
	PERSONAL		
5.1.2.7.3	ARTÍCULOS DEPORTIVOS	0.00	0.00
5.1.2.7.3.1	ARTÍCULOS DEPORTIVOS	0.00	0.00
5.1.2.7.4	PRODUCTOS TEXTILES	0,00	0.00
5.1.2.7.4.1	PRODUCTOS TEXTILES	0.00	0.00
5.1.2.7.5	BLANCOS Y OTROS PRODUCTOS TEXTILES,	0.00	0.00
5.1.2.7.5.1	EXCEPTO PRENDAS DE VESTIR BLANCOS Y OTROS PRODUCTOS TEXTILES,	0.00	0 00
J.1.2.1.J.1	EXCEPTO PRENDAS DE VESTIR	0.00	0.00
5.1.2.8	MATERIALES Y SUMINISTROS PARA SEGURIDAD	0.00	0.00
5.1.2.8.1	SUSTANCIAS Y MATERIALES EXPLOSIVOS	0.00	0.00
5.1.2.8.1.1	SUSTANCIAS Y MATERIALES EXPLOSIVOS	0.00	0.00
5.1.2.8.2	MATERIALES DE SEGURIDAD PÚBLICA	0.00	0.00
5.1.2.8.2.1	MATERIALES DE SEGURIDAD PÚBLICA	0.00	0.00
5.1.2.8.3	PRENDAS DE PROTECCIÓN PARA SEGURIDAD	0.00	0.00
	PÚBLICA		
5.1.2.8.3.1	PRENDAS DE PROTECCIÓN PARA SEGURIDAD	0.00	0.00
	PÚBLICA		
5.1.2.9	HERRAMIENTAS, REFACCIONES Y ACCESORIOS	235,980.22	0.67
	MENORES		
.1.2.9.1	HERRAMIENTAS MENORES	235,980.22	0.67
5.1.2.9.1.1	HERRAMIENTAS MENORES	235,980.22	0.67
5.1.2.9.2	REFACCIONES Y ACCESORIOS MENORES DE	0.00	0.00
5.1.2.9.2.1	EDIFICIOS REFACCIONES Y ACCESORIOS MENORES DE	0.00	0 00
5.1.2.9.2.1	EDIFICIOS	0.00	0.00
5.1.2.9.3	REFACCIONES Y ACCESORIOS MENORES DE MOBI	0.00	0.00
0.1.2.0.0	LIARIO Y EQUIPO DE ADMINISTRACIÓN,	0.00	0.00
	EDUCACIONAL Y RECREATIVO		
5.1.2.9.3.1	REFACCIONES Y ACCESORIOS MENORES DE MOBI	0.00	0.00
	LIARIO Y EQUIPO DE ADMINISTRACIÓN,	0.00	0.00
	EDUCACIONAL Y RECREATIVO		
5.1.2.9.4	REFACCIONES Y ACCESORIOS MENORES DE	0.00	0.00
	EQUIPO DE CÓMPUTO Y TECNOLOGÍAS DE LA		
	INFORMACIÓN		
5.1.2.9.4.1	REFACCIONES Y ACCESORIOS MENORES DE	0.00	0.00
	EQUIPO DE CÓMPUTO Y TECNOLOGÍAS DE LA		
	INFORMACIÓN		
5.1.2.9.5	REFACCIONES Y ACCESORIOS MENORES DE	0.00	0.00
	EQUIPO E INSTRUMENTAL MÉDICO Y DE		
	LABORATORIO		
5.1.2.9.5.1	REFACCIONES Y ACCESORIOS MENORES DE	0.00	0.00
	EQUIPO E INSTRUMENTAL MÉDICO Y DE		
	LABORATORIO		
5.1.2.9.6	REFACCIONES Y ACCESORIOS MENORES DE	0.00	0.00

5.1.2.9.6.1	EQUIPO DE TRANSPORTE REFACCIONES Y ACCESORIOS MENORES DE	0.00	0.00
J.1.2.J.0.1	EQUIPO DE TRANSPORTE	0.00	0.00
5.1.2.9.7	REFACCIONES Y ACCESORIOS MENORES DE	0.00	0.00
	EQUIPO DE DEFENSA Y SEGURIDAD	0.00	0.00
5.1.2.9.7.1	REFACCIONES Y ACCESORIOS MENORES DE	0.00	0.00
	EQUIPO DE DEFENSA Y SEGURIDAD		
5.1.2.9.8	REFACCIONES Y ACCESORIOS MENORES DE	0.00	0.00
	MAQUINARIA Y OTROS EQUIPOS		
.1.2.9.8.1	REFACCIONES Y ACCESORIOS MENORES DE	0.00	0.00
F 1 P P P	MAQUINARIA Y OTROS EQUIPOS		
5.1.2.9.9	REFACCIONES Y ACCESORIOS MENORES OTROS	0.00	0.00
5.1.2.9.9.1	BIENES MUEBLES REFACCIONES Y ACCESORIOS MENORES OTROS	0.00	0 00
J.1.4.5.5.1	BIENES MUEBLES	0.00	0.00
5.1.3	SERVICIOS GENERALES	4,428,372.27	12.54
5.1.3.1	SERVICIOS BÁSICOS	1,738,001.62	4.92
5.1.3.1.1	ENERGÍA ELÉCTRICA	1,710,419.69	4.84
5.1.3.1.1.1	SERVICIO DE ENERGÍA ELÉCTRICA	1,710,419.69	4.84
5.1.3.1.1.2	SERVICIO DE ALUMBRADO PÚBLICO	0.00	0.00
5.1.3.1.2	GAS	0.00	0.00
5.1.3.1.2.1	GAS	0.00	0.00
5.1.3.1.3	AGUA	2,100.00	0.01
5.1.3.1.3.1	SERVICIO DE AGUA	2,100.00	0.01
5.1.3.1.3.2	SERVICIO DE AGUA PARA RIEGO	0.00	0.00
5.1.3.1.3.3	SERVICIO DE AGUA EN SITUACIONES DE EMERGENCIA	0.00	0.00
5.1.3.1.4	TELEFONÍA TRADICIONAL	24,581.93	0.07
5.1.3.1.4.1	TELEFONÍA TRADICIONAL	24,581.93	0.07
5.1.3.1.5	TELEFONÍA CELULAR	0.00	0.00
5.1.3.1.5.1	TELEFONÍA CELULAR	0.00	0.00
5.1.3.1.6	SERVICIOS DE TELECOMUNICACIONES Y SATÉLITES	0.00	0.00
.1.3.1.6.1	SERVICIOS DE RADIOLOCALIZACIÓN	0.00	0.00
5.1.3.1.6.2	SERVICIOS DE TELECOMUNICACIONES	0.00	0.00
5.1.3.1.7	SERVICIOS DE ACCESO DE INTERNET, REDES	900.00	0.00
	Y PROCESAMIENTO DE INFORMACIÓN		
5.1.3.1.7.1	SERVICIOS DE ACCESO DE INTERNET	900.00	0.00
5.1.3.1.7.2	SERVICIOS DE REDES Y PROCESAMIENTO DE INFORMACIÓN	0.00	0.00
5.1.3.1.8	SERVICIOS POSTALES Y TELEGRÁFICOS	0.00	0.00
5.1.3.1.8.1	SERVICIO POSTAL	0.00	0.00
5.1.3.1.8.2	SERVICIO TELEGRÁFICO	0.00	0.00
5.1.3.1.9	SERVICIOS INTEGRALES Y OTROS SERVICIOS	0.00	0.00
5.1.3.1.9.1	SERVICIOS INTEGRALES DE TELECOMUNICACIÓN	0.00	0.00
5.1.3.1.9.2	SERVICIOS INTEGRALES DE INFRAESTRUCTURA DE CÓMPUTO	0.00	0.00
5.1.3.1.9.3	OTROS SERVICIOS INTEGRALES	0.00	0.00
5.1.3.2	SERVICIOS DE ARRENDAMIENTO	28,000.00	0.08
5.1.3.2.1	ARRENDAMIENTO DE TERRENOS	0.00	0.00
5.1.3.2.1.1	ARRENDAMIENTO DE TERRENOS	0.00	0.00
5.1.3.2.2	ARRENDAMIENTO DE EDIFICIOS	27,800.00	80.0
5.1.3.2.2.1	ARRENDAMIENTO DE EDIFICIOS	27,800.00	0.08
5.1.3.2.3	ARRENDAMIENTO DE MOBILIARIO Y EQUIPO DE	0.00	0.00
	ADMINISTRACIÓN, EDUCACIONAL Y RECREATIVO		
5.1.3.2.3.1	ARRENDAMIENTO DE MOBILIARIO	0.00	0.00
5.1.3.2.3.2	ARRENDAMIENTO DE EQUIPO Y BIENES INFORMÁTICOS	0.00	0.00
	THE ORMATICOS		

5.1.3.2.3.3	ARRENDAMIENTO DE EQUIPO DE	0.00	0.00
5.1.3.2.4	TELECOMUNICACIONES ARRENDAMIENTO DE EQUIPO E INSTRUMENTAL	0.00	0.00
· · · · · ·	MÉDICO Y DE LABORATORIO		
5.1.3.2.4.1	ARRENDAMIENTO DE EQUIPO E INSTRUMENTAL MÉDICO Y DE LABORATORIO	0.00	0.00
5.1.3.2.5	ARRENDAMIENTO DE EQUIPO DE TRANSPORTE	200.00	0.00
5.1.3.2.5.1	ARRENDAMIENTO TERRESTRES, AÉREOS,	200.00	0.00
	MARÍTIMOS,LACUSTRES Y FLUVIALES PARA SERV. PUB. Y LA OPER. DE PROG.	200100	0.00
5.1.3.2.5.2	ARRENDAMIENTO DE VEHÍCULOS TERRESTRES,	0.00	
	AÉREOS, MARÍTIMOS, LACUSTRES Y FLUVIALES PARA SERV. ADMIN.	0.00	0.00
5.1.3.2.5.3	ARRENDAMIENTO TERRESTRES, AÉREOS,		
0.1.0.2.0.0	MARÍTIMOS,LACUSTRES Y FLUVIALES	0.00	0.00
	DESASTRES NATURALES		
5.1.3.2.5.4	DESASTRES NATURALES Y EVENTUALIDADES		
0.1.0.2.0.4	ARRENDAMIENTO TERRESTRES, AÉREOS,	0.00	0.00
	MARÍTIMOS, LACUSTRES Y FLUVIALES PARA		
5.1.3.2.6	LAS Y LOS SERVIDORES PÚBLICOS		
5.1.5.2.0	ARRENDAMIENTO DE MAQUINARIA, OTROS EQUIPOS Y HERRAMIENTAS	0.00	0.00
5.1.3.2.6.1	APPENDAMIENTO DE MACHINARIA		
J.I.J.Z.U.I	ARRENDAMIENTO DE MAQUINARIA, OTROS	0.00	0.00
5.1.3.2.7	EQUIPOS Y HERRAMIENTAS		
5.1.3.2.7.1	ARRENDAMIENTO DE ACTIVOS INTANGIBLES	0.00	0.00
5.1.3.2.8	ARRENDAMIENTO DE ACTIVOS INTANGIBLES	0.00	0.00
5.1.3.2.8.1	ARRENDAMIENTO FINANCIERO	0.00	0.00
5.1.3.2.9	ARRENDAMIENTO FINANCIERO OTROS ARRENDAMIENTOS	0.00	0.00
5.1.3.2.9.1		0.00	0.00
5.1.3.3	OTROS ARRENDAMIENTOS	0.00	0.00
J. L. J. J	SERVICIOS PROFESIONALES, CIENTÍFICOS Y TÉCNICOS Y OTROS SERVICIOS	946,334.18	2.68
5.1.3.3.1	SERVICIOS Y OTROS SERVICIOS		
J.T.J.J.T	SERVICIOS LEGALES, DE CONTABILIDAD, AUDITORÍA Y RELACIONADOS	367,858.30	1.04
.1.3.3.1.1	AUDITORIA Y RELACIONADOS		
· * • • • • • • • * • * • * • * • * •	SERVICIOS RELACIONADOS CON PROCEDIMIENTOS JURISDICCIONALES	135,858.30	0.38
5.1.3.3.1.2	OTROCEDIMIENTOS JURISDICCIONALES		
	OTROS SERVICIOS PARA LA OPERACIÓN DE PROGRAMAS	232,000.00	0.66
5.1.3.3.2	SERVICIOS DE DISEÑO, ARQUITECTURA,	480,313.38	1.36
	INGENIERÍA Y ACTIVIDADES RELACIONADAS	100,040100	T. 30
5.1.3.3.2.1	SERVICIOS DE DISEÑO, AROUITECTURA	480,313.38	1.36
	INGENIERÍA Y ACTIVIDADES RELACIONADAS	,	1.50
5.1.3.3.3	SERVICIOS DE CONSULTORÍA ADMINISTRATIVA,	98,162.50	0.28
	PROCESOS, TÉCNICA Y EN TECNOLOGÍAS DE	,	0120
	LA INFORMACIÓN		
5.1.3.3.3.1	SERVICIOS DE INFORMATICA	98,162.50	0.28
5.1.3.3.3.1.1	SERVICIOS DE DESARROLLO DE APLICACIONES INFORMÁTICAS	98,162.50	0.28
5.1.3.3.3.1.2	SERVICIOS ESTADÍSTICOS Y GEOGRÁFICOS		
5.1.3.3.3.1.3	SERVICIOS RELACIONADOS CON	0.00	0.00
	CERTIFICACIÓN DE PROCESOS	0.00	0.00
5.1.3.3.3.1.4	SERVICIOS DE MANTENIMIENTO DE		
	APLICACIONES INFORMÁTICAS	0.00	0.00
5.1.3.3.4	SERVICIOS DE CAPACITACIÓN		
5.1.3.3.4.1	CAPACITACIÓN INSTITUCIONAL	0.00	0.00
5.1.3.3.4.2	CAPACITACIÓN ESPECIALIZADA	0.00	0.00
5.1.3.3.5	SERVICIOS DE INVESTIGACIÓN CIENTÍFICA Y	0.00	0.00
	DESARROLLO	0.00	0.00
5.1.3.3.5.1	SERVICIOS DE INVESTIGACIÓN CIENTÍFICA Y	0.00	0.00 `

	DESARROLLO		
5.1.3.3.6	SERVICIOS DE APOYO ADMINISTRATIVO,	0.00	0.00
	FOTOCOPIADO E IMPRESIÓN		
5.1.3.3.6.1	SERVICIOS RELACIONADOS CON TRADUCCIONES	0.00	0.00
5.1.3.3.6.2	SERVICIOS DE APOYO ADMINISTRATIVO	0.00	0.00
5.1.3.3.6.3	SERVICIO DE IMPRESIÓN DE DOCUMENTOS Y PAPELERÍA OFICIAL	0.00	0.00
5.1.3.3.6.4	SERVICIOS DE IMPRESIÓN DE MATERIAL INFORMATIVO DERIVADO DE LA OPERACIÓN Y ADMINISTRACIÓN	0.00	0.00
5.1.3.3.6.5	INFORMACIÓN EN MEDIOS MASIVOS DERIVADA DE LA OPERACIÓN Y ADMON. DE LAS DEPENDENCIAS Y ENTIDADES	0.00	0.00
5.1.3.3.6.6	SERVICIOS DE DIGITALIZACIÓN	0.00	0.00
5.1.3.3.7	SERVICIOS DE PROTECCIÓN Y SEGURIDAD	0.00	0.00
5.1.3.3.7.1	SERVICIOS DE PROTECCIÓN Y SEGURIDAD	0.00	0.00
5.1.3.3.8	SERVICIOS DE VIGILANCIA	0.00	0.00
5.1.3.3.8.1	SERVICIOS DE VIGILANCIA	0.00	0.00
5.1.3.3.9	SERVICIOS PROFESIONALES, CIENTÍFICOS Y TÉCNICOS INTEGRALES	0.00	0.00
5.1.3.3.9.1	SERVICIOS PROFESIONALES, CIENTÍFICOS Y TÉCNICOS INTEGRALES	0.00	0.00
5.1.3.4	SERVICIOS FINANCIEROS, BANCARIOS Y COMERCIALES	43,142.08	0.12
5.1.3.4.1	SERVICIOS FINANCIEROS Y BANCARIOS	43,142.08	0.12
5.1.3.4.1.1	SERVICIOS FINANCIEROS Y BANCARIOS	43,142.08	0.12
5.1.3.4.2	SERVICIOS DE COBRANZA, INVESTIGACIÓN CREDITICIA Y SIMILAR	0.00	0.00
5.1.3.4.2.1	SERVICIOS DE COBRANZA, INVESTIGACIÓN CREDITICIA Y SIMILAR	0.00	0.00
5.1.3.4.3	SERVICIOS DE RECAUDACIÓN, TRASLADO Y CUSTODIA DE VALORES	0.00	0.00
5.1.3.4.3.1	SERVICIOS DE RECAUDACIÓN, TRASLADO Y CUSTODIA DE VALORES	0.00	0.00
5.1.3.4.4	SEGUROS DE RESPONSABILIDAD PATRIMONIAL Y FIANZAS	0.00	0.00
5.1.3.4.4.1	SEGUROS DE RESPONSABILIDAD PATRIMONIAL Y FIANZAS	0.00	0.00
5.1.3.4.5	SEGUROS DE BIENES PATRIMONIALES	0.00	0.00
5.1.3.4.5.1	SEGUROS DE BIENES PATRIMONIALES	0.00	0.00
5.1.3.4.5.2	SEGUROS CONTRA DESASTRES NATURALES	0.00	0.00
5.1.3.4.6	ALMACENAJE, ENVASE Y EMBALAJE	0.00	0.00
5.1.3.4.6.1	ALMACENAJE, ENVASE Y EMBALAJE	0.00	0.00
5.1.3.4.7	FLETES Y MANIOBRAS	0.00	0.00
5.1.3.4.7.1	FLETES Y MANIOBRAS	0.00	0.00
5.1.3.4.8	COMISIONES POR VENTAS	0.00	0.00
5.1.3.4.8.1	COMISIONES POR VENTAS	0.00	0.00
5.1.3.4.9	SERVICIOS FINANCIEROS, BANCARIOS Y COMERCIALES INTEGRALES	0.00	0.00
5.1.3.4.9.1	SERVICIOS FINANCIEROS, BANCARIOS Y COMERCIALES INTEGRALES	0.00	0.00
5.1.3.5	SERVICIOS DE INSTALACIÓN, REPARACIÓN, MANTENIMIENTO Y CONSERVACIÓN	546,379.34	1.55
5.1.3.5.1	CONSERVACIÓN Y MANTENIMIENTO MENOR DE INMUEBLES	116,406.05	0.33
5.1.3.5.1.1	MANTENIMIENTO Y CONSERVACIÓN MENOR DE INMUEBLES PARA LA PRESTACIÓN DE	116,406.05	0.33
	SERVICIOS ADMINISTRATIVOS		

5.1.3.5.1.2	MANTENIMIENTO Y CONSERVACIÓN MENOR DE INMUEBLES PARA LA PRESTACIÓN DE	0.00	0.00
	SERVICIOS PÚBLICOS		
5.1.3.5.2	INSTALACIÓN, REPARACIÓN Y MANTENIMIENTO DE MOBILIARI	0.00	0.00
	O Y EQUIPO DE ADMÓN., EDUCACIONAL Y RECR		
5.1.3.5.2.1	INSTALACIÓN,	0.00	0.00
	REPARACIÓN Y MANTENIMIENTO DE MOBILIARI		
	O Y EQUIPO DE ADMÓN., EDUCACIONAL Y RECR		
.1.3.5.3	INSTALACIÓN,	0.00	0.00
	REPARACIÓN Y MANTENIMIENTO DE EQUIPO DE		
	CÓMPUTO Y TECNOLOGÍAS DE LA INFORMACIÓN		
5.1.3.5.3.1	INSTALACIÓN,	0.00	0.00
	REPARACIÓN Y MANTENIMIENTO DE EQUIPO DE		
F A D F 4	CÓMPUTO Y TECNOLOGÍAS DE LA INFORMACIÓN		
5.1.3.5.4	INSTALACIÓN,	0.00	0.00
	REPARACIÓN Y MANTENIMIENTO DE EQUIPO E		
	INSTRUMENTAL MÉDICO Y DE LABORATORIO		
5.1.3.5.4.1	INSTALACIÓN,	0.00	0.00
	REPARACIÓN Y MANTENIMIENTO DE EQUIPO E		
F 1 3 F F	INSTRUMENTAL MÉDICO Y DE LABORATORIO		
5.1.3.5.5	REPARACIÓN Y MANTENIMIENTO DE EQUIPO DE	280,639.64	0.79
Г ар Г а	TRANSPORTE		
5.1.3.5.5.1	REPARACIÓN Y MANTENIMIENTO DE EQUIPO DE	280,639.64	0.79
5.1.3.5.6	TRANSPORTE		
5.1.3.5.6	REPARACIÓN Y MANTENIMIENTO DE EQUIPO DE	0.00	0.00
5,1,3,5,6,1	DEFENSA Y SEGURIDAD REPARACIÓN Y MANTENIMIENTO DE EQUIPO DE		
J.T.J.J.D.T	DEFENSA Y SEGURIDAD	0.00	0.00
5.1.3.5.7	INSTALACIÓN, REPARACIÓN Y MANTENIMIENTO	100.00	
5.1.5.5.7	DE MAQUINARIA, OTROS EQUIPOS Y	100.00	0.00
	HERRAMIENTA		
5.1.3.5.7.1	INSTALACIÓN, REPARACIÓN Y MANTENIMIENTO	0.00	0 00
J.T.J.J.I.T	DE MAQUINARIA Y OTROS EQUIPOS	0.00	0.00
5.1.3.5.7.2	INSTALACIÓN, REPARACIÓN Y MANTENIMIENTO	100.00	0.00
0.1.0.0.7.2	DE MAQUINARIA Y EQUIPO DE TRABAJO	100.00	0.00
	ESPECÍFICO		
5.1.3.5.7.3	INSTALACIÓN, REPARACIÓN Y MANTENIMIENTO	0.00	0.00
	DE PLANTAS E INSTALACIONES PRODUCTIVAS	0.00	0.00
5.1.3.5.8	SERVICIOS DE LIMPIEZA Y MANEJO DE	149,233.65	0.42
	DESECHOS	145,255.05	0.42
5.1.3.5.8.1	SERVICIOS DE LIMPIEZA Y MANEJO DE	149,233.65	0.42
	DESECHOS	410,200.00	0.42
5.1.3.5.9	SERVICIOS DE JARDINERÍA Y FUMIGACIÓN	0.00	0.00
5.1.3.5.9.1	SERVICIOS DE JARDINERÍA Y FUMIGACIÓN	0.00	0.00
5.1.3.6	SERVICIOS DE COMUNICACIÓN SOCIAL Y	6,425.00	0.02
	PUBLICIDAD	57120100	0.05
5.1.3.6.1	DIFUSIÓN POR RADIO,	6,425.00	0.02
	TELEVISIÓN Y OTROS MEDIOS DE MENSAJES S	., 120100	0.02
	OBRE PROGRAM. Y ACTIVID. GUBERNAMENTALES		
5.1.3.6.1.1	DIFUSIÓN POR RADIO,	6,425.00	0.02
	TELEVISIÓN Y OTROS MEDIOS DE MENSAJES S	0,120100	0.00
	OBRE PROGRAM. Y ACTIVID. GUBERNAMENTALES		
5.1.3.6.2	DIFUSIÓN POR RADIO,	0.00	0.00
	TELEVISIÓN Y OTROS MEDIOS DE MENSAJES C		
	OMER. PARA PROMO. LA VNTA DE BIE. O SERV		
5.1.3.6.2.1	DIFUSIÓN POR RADIO,	0.00	0.00
	TELEVISIÓN Y OTROS MEDIOS DE MENSAJES C		

	OMER. PARA PROMO. LA VNTA DE BIE. O SERV		
5.1.3.6.3	SERVICIOS DE CREATIVIDAD,	0.00	0.00
	PREPRODUCCIÓN Y PRODUCCIÓN DE PUBLICIDA		
5.1.3.6.3.1	D, EXCEPTO INTERNET		
7.1.7.6.3.1	SERVICIOS DE CREATIVIDAD, PREPRODUCCIÓN Y PRODUCCIÓN DE PUBLICIDA	0.00	0.00
	D, EXCEPTO INTERNET		
5.1.3.6.4	SERVICIOS DE REVELADO DE FOTOGRAFÍAS	0.00	0 00
5.1.3.6.4.1	SERVICIOS DE REVELADO DE FOTOGRAFÍAS	0.00	0.00 0.00
.1.3.6.5	SERVICIOS DE LA INDUSTRIA FÍLMICA, DEL	0.00	0.00
	SONIDO Y DEL VIDEO	0.00	0.00
5.1.3.6.5.1	SERVICIOS DE LA INDUSTRIA FÍLMICA, DEL	0,00	0.00
	SONIDO Y DEL VIDEO	0.00	0.00
5.1.3.6.6	SERVICIO DE CREACIÓN Y DIFUSIÓN DE	0.00	0.00
	CONTENIDO EXCLUSIVAMENTE A TRAVÉS DE		
	INTERNET		
5.1.3.6.6.1	SERVICIO DE CREACIÓN Y DIFUSIÓN DE	0.00	0.00
	CONTENIDO EXCLUSIVAMENTE A TRAVÉS DE		
	INTERNET		
5.1.3.6.9 5.1.3.6.9.1	OTROS SERVICIOS DE INFORMACIÓN	0.00	0.00
5.1.3.7	OTROS SERVICIOS DE INFORMACIÓN	0.00	0.00
5.1.3.7.1	SERVICIOS DE TRASLADO Y VIÁTICOS PASAJES AÉREOS	139,919.74	0.40
5.1.3.7.1.1	PASAJES AEREOS PASAJES AÉREOS NACIONALES	0.00	0.00
5.1.3.7.1.2	PASAJES AEREOS NACIONALES PASAJES AÉREOS INTERNACIONALES	0.00	0.00
5.1.3.7.2	PASAJES AEREOS INTERNACIONALES PASAJES TERRESTRES	0.00	0.00
5.1.3.7.2.1	PASAJES TERRESTRES NACIONALES	0.00	0.00
5.1.3.7.2.2	PASAJES TERRESTRES INTERNACIONALES	0.00	0.00
5.1.3.7.3	PASAJES MARÍTIMOS, LACUSTRES Y FLUVIALES	0.00	0.00
5.1.3.7.3.1	PASAJES MARÍTIMOS, LACUSTRES Y FLUVIALES	0.00	0.00
5.1.3.7.4	AUTOTRANSPORTE	0.00	0.00
5.1.3.7.4.1	AUTOTRANSPORTE	0.00	0.00
5.1.3.7.5	VIÁTICOS EN EL PAÍS	139,919.74	0.40
>.1.3.7.5.1	VIÁTICOS EN EL PAÍS	139,919.74	0.40
5.1.3.7.6	VIÁTICOS EN EL EXTRANJERO	0.00	0.00
5.1.3.7.6.1	VIÁTICOS EN EL EXTRANJERO	0.00	0.00
5.1.3.7.7	GASTOS DE INSTALACIÓN Y TRASLADO DE	0.00	0.00
5 3 3 7 7 7	MENAJE		
5.1.3.7.7.1	GASTOS DE INSTALACIÓN Y TRASLADO DE	0.00	0.00
5.1.3.7.8	MENAJE		
5.1.5.7.0	SERVICIOS INTEGRALES DE TRASLADO Y VIÁTICOS	0.00	0.00
5.1.3.7.8.1	SERVICIOS INTEGRALES DE TRASLADO Y		
	VIÁTICOS NACIONALES EN EL DESEMPEÑO DE	0.00	0.00
	COMISIONES Y FUNCIONES		
5.1.3.7.8.2	SERVICIOS INTEGRALES DE TRASLADO Y	0.00	0 00
	VIÁTICOS EN EL EXTRANJERO EN EL	0.00	0.00
	DESEMPEÑO DE COMISIONES Y FUNCION		
5.1.3.7.9	OTROS SERVICIOS DE TRASLADO Y HOSPEDAJE	0.00	n 00
5.1.3.7.9.1	OTROS SERVICIOS DE TRASLADO Y HOSPEDAJE	0.00	0.00 0.00
5.1.3.7.9.2	GASTOS PARA OPERATIVOS Y TRABAJOS DE	0.00	0.00
	CAMPO EN ÁREAS RURALES	0.00	0.00
5.1.3.8	SERVICIOS OFICIALES	855,470.31	2.42
5.1.3.8.1	GASTOS DE CEREMONIAL	0.00	0.00
5.1.3.8.1.1	GASTOS DE CEREMONIAL	0.00	0.00
5.1.3.8.2	GASTOS DE ORDEN SOCIAL Y CULTURAL	855,470.31	2.42
5.1.3.8.2.1	GASTOS DE ORDEN SOCIAL	855,470.31	2.42
5.1.3.8.2.2	GASTOS DE ORDEN CULTURAL	0.00	0.00

5.1.3.8.3	CONGRESOS Y CONVENCIONES	0.00	0.00
5.1.3.8.3.1	CONGRESOS Y CONVENCIONES	0.00	0.00
5.1.3.8.4	EXPOSICIONES	0.00	0.00
5.1.3.8.4.1	EXPOSICIONES	0.00	0.00
5.1.3.8.5	GASTOS DE REPRESENTACIÓN	0.00	0.00
5.1.3.8.5.1	GASTOS DE REPRESENTACIÓN	0.00	0.00
5.1.3.9	OTROS SERVICIOS GENERALES	124,700.00	0.35
5.1.3.9.1	SERVICIOS FUNERARIOS Y DE CEMENTERIOS	0.00	0.00
5.1.3.9.1.1	SERVICIOS FUNERARIOS Y DE CEMENTERIOS	0.00	0.00
.1.3.9.2	IMPUESTOS Y DERECHOS	124,700.00	0.35
5.1.3.9.2.1	OTROS IMPUESTOS Y DERECHOS	124,700.00	0.35
5.1.3.9.2.2	IMPUESTOS Y DERECHOS DE EXPORTACIÓN	0.00	0.00
5.1.3.9.3	IMPUESTOS Y DERECHOS DE IMPORTACIÓN	0.00	0.00
5.1.3.9.3.1	IMPUESTOS Y DERECHOS DE IMPORTACIÓN	0.00	0.00
5.1.3.9.4	SENTENCIAS Y RESOLUCIONES POR	0.00	0.00
	JUDICIALES AUTORIDAD COMPETENTE		
5.1.3.9.4.1	LAUDOS LABORALES	0.00	0.00
5.1.3.9.4.2	INDEMNIZACIONES POR EXPROPIACIONES	0.00	0.00
5.1.3.9.4.3	OTRAS EROGACIONES POR RESOLUCIONES DE	0.00	0.00
	AUTORIDAD COMPETENTE		
5.1.3.9.5	PENAS, MULTAS, ACCESORIOS Y	0.00	0.00
	ACTUALIZACIONES		
5.1.3.9.5.1	PENAS, MULTAS, ACCESORIOS Y	0.00	0.00
	ACTUALIZACIONES		
5.1.3.9.6	OTROS GASTOS POR RESPONSABILIDADES	0.00	0.00
5.1.3.9.6.1	PÉRDIDAS DEL ERARIO ESTATAL	0.00	0.00
5.1.3.9.6.2	OTROS GASTOS POR RESPONSABILIDADES	0.00	0.00
5.1.3.9.8	IMPUESTO SOBRE NÓMINAS Y OTROS QUE SE	0.00	0.00
	DERIVEN DE UNA RELACIÓN LABORAL		
5.1.3.9.8.1	IMPUESTO SOBRE NÓMINAS Y OTROS QUE SE	0.00	0.00
	DERIVEN DE UNA RELACIÓN LABORAL		
5.1.3.9.9	OTROS SERVICIOS GENERALES	0.00	0.00
5.1.3.9.9.1	GASTOS POR ACTIVIDADES DE COORDINACIÓN	0.00	0.00
	CON EL GOBERNADOR ELECTO		
\sim 5.1.3.9.9.2	SUBCONTRATACIÓN DE SERVICIOS CON	0.00	0.00
	TERCEROS		
5.1.3.9.9.3	OTROS SERVICIOS GENERALES	0.00	0.00
5.2	TRANSFERENCIAS, ASIGNACIONES, SUBSIDIOS	2,146,203.10	6.08
	Y OTRAS AYUDAS		
5.2.1	TRANSFERENCIAS INTERNAS Y ASIGNACIONES	0.00	0.00
	AL SECTOR PÚBLICO		
5.2.1.1	ASIGNACIONES AL SECTOR PÚBLICO	0.00	0.00
5.2.1.1.1	ASIGNACIONES PRESUPUESTARIAS AL PODER	0.00	0.00
	EJECUTIVO		
5.2.1.1.1.1	ASIGNACIONES PRESUPUESTARIAS AL PODER	0.00	0.00
	EJECUTIVO		
5.2.1.1.2	ASIGNACIONES PRESUPUESTARIAS AL PODER	0.00	0.00
	LEGISLATIVO		
5.2.1.1.2.1	ASIGNACIONES PRESUPUESTARIAS AL PODER	0.00	0.00
	LEGISLATIVO PARA SERVICIOS PERSONALES		0100
5.2.1.1.2.2	ASIGNACIONES PRESUPUESTARIAS AL PODER	0.00	0.00
	LEGISLATIVO PARA MATERIALES Y	0.00	0.00
	SUMINISTROS		
5.2.1.1.2.3	ASIGNACIONES PRESUPUESTARIAS AL PODER	0.00	0.00
	LEGISLATIVO PARA SERVICIOS GENERALES	0.00	0.00
5.2.1.1.2.4	ASIGNACIONES PRES. AL PODER LEGISLATIVO	0.00	0 00
	PARA TRANSFERENCIAS, ASIGNACIONES,	0.00	0.00
	SUBSIDIOS Y OTRAS AYUDAS		

5.2.1.1.2.5	ASIGNACIONES PRESUPUESTARIAS AL PODER LEGISLATIVO PARA BIENES MUEBLES, INMUEBLES E INTANGIBLES	0.00	0.00
5.2.1.1.2.6	INMUEBLES E INTANGIBLES ASIGNACIONES PRESUPUESTARIAS AL PODER LEGISLATIVO PARA INVERSIÓN PÚBLICA	0.00	0.00
5.2.1.1.2.7	ASIGNACIONES PRESUPUESTARIAS AL PODER LEGISLATIVO PARA INVERSIONES	0.00	0.00
5.2.1.1.3	FINANCIERAS Y OTRAS PROVISIONES ASIGNACIONES PRESUPUESTARIAS AL PODER JUDICIAL	0.00	0.00
5.2.1.1.3.1	ASIGNACIONES PRESUPUESTARIAS AL PODER JUDICIAL PARA SERVICIOS PERSONALES	0.00	0.00
5.2.1.1.3.2	ASIGNACIONES PRESUPUESTARIAS AL PODER JUDICIAL PARA MATERIALES Y SUMINISTROS	0.00	0.00
5.2.1.1.3.3	ASIGNACIONES PRESUPUESTARIAS AL PODER JUDICIAL PARA SERVICIOS GENERALES	0.00	0.00
5.2.1.1.3.4	ASIGNACIONES PRES. AL PODER JUDICIAL PARA TRANSFERENCIAS, ASIGNACIONES, SUBSIDIOS Y OTRAS AYUDAS	0.00	0.00
5.2.1.1.3.5	ASIGNACIONES PRESUPUESTARIAS AL PODER JUDICIAL PARA BIENES MUEBLES, INMUEBLES E INTANGIBLES	0.00	0.00
5.2.1.1.3.6	ASIGNACIONES PRESUPUESTARIAS AL PODER JUDICIAL PARA INVERSIÓN PÚBLICA	0.00	0.00
5.2.1.1.3.7	ASIGNACIONES PRES. AL PODER JUDICIAL PARA INVERSIONES FINANCIERAS Y OTRAS PROVISIONES	0.00	0.00
5.2.1.1.4	ASIGNACIONES PRESUPUESTARIAS A ÓRGANOS AUTÓNOMOS	0.00	0.00
5.2.1.1.4.1	ASIGNACIONES PRESUPUESTARIAS A ORGANISMOS CONSTITUCIONALMENTE AUTÓNOMOS PARA SERVICIOS PERSONALES	0.00	0.00
5.2.1.1.4.2	ASIGNACIONES PRES. A ORGANISMOS CONSTITUCIONALMENTE AUTÓNOMOS PARA MATERIALES Y SUMINISTROS	0.00	0.00
5.2.1.1.4.3	ASIGNACIONES PRESUPUESTARIAS A ORGANISMOS CONSTITUCIONALMENTE AUTÓNOMOS PARA SERVICIOS GENERALES	0.00	0.00
5.2.1.1.4.4	ASIG. PRES. A ORG CONST. AUTÓNOMOS PARA TRANSFERENCIAS, ASIGNACIONES, SUBSIDIOS Y OTRAS AYUDAS	0.00	0.00
5.2.1.1.4.5	ASIG. PRES. A ORG. CONSTITUCIONALMENTE AUTÓNOMOS PARA BIENES MUEBLES, INMUEBLES E INTANGIBLES	0.00	0.00
5.2.1.1.4.6	ASIGNACIONES PRESUPUESTARIAS A ORGANISMOS CONSTITUCIONALMENTE AUTÓNOMOS PARA INVERSIÓN PÚBLICA	0.00	0.00
5.2.1.1.4.7	ASIG. PRES. A ORG. CONST. AUTÓNOMOS PARA INVERSIONES FINANCIERAS Y OTRAS PROVISIONES	0.00	0.00
5.2.1.2	TRANSFERENCIAS INTERNAS AL SECTOR FÚBLICO	0.00	0.00
5.2.1.2.5	TRANSFERENCIAS OTORGADAS A ENTIDADES PARAESTATALES NO EMPRESARIALES Y NO FINANCIERAS	0.00	0.00
5.2.1.2.5.1	TRANS. INTERNAS A ENTIDADES PARAESTATALES NO EMPR. Y NO FINANCIERAS PARA SERVICIOS PERSONALES	0.00	0.00

5	.2.1.2.5.2	TRANS. INTERNAS A ENTIDADES	0.00	0.00
		PARAESTATALES NO EMPR. Y NO FINANCIERAS PARA MATERIALES Y SUMINISTROS		
5	.2.1.2.5.3	TRANS. INTERNAS A ENTIDADES	0.00	0.00
0		PARAESTATALES NO EMPR. Y NO FINANCIERAS	0.00	0.00
		PARA SERVICIOS GENERALES		
5	.2.1.2.5.4	TRANS. INT. A ENTIDADES PARAESTATALES	0.00	0.00
		NO EMPR. Y NO FINA. PARA TRANS., ASIG.,	0.00	0.00
		SUB. Y OTRAS AYUDAS		
	.2.1.2.5.5	TRANS. INTERNAS A ENTIDADES	0.00	0.00
Surger C		PARAESTATALES NO EMPR. Y NO FINAN. PARA		
		MUEB., INMUEB. E INTANGIBLES		
5	.2.1.2.5.6	TRANS. INTERNAS A ENTIDADES	0.00	0.00
		PARAESTATALES NO EMPR. Y NO FINANCIERAS		
		PARA INVERSIÓN PÚBLICA		
5	.2.1.2.5.7	TRANS. INTERNAS A ENTIDADES	0.00	0.00
		PARAESTATALES NO EMPR. Y NO FINA, PARA		
		INV. FINA. Y OTRAS PROVISIONES		
5	.2.1.2.6	TRANSFERENCIAS INTERNAS OTORGADAS A	0.00	0.00
		ENTIDADES PARAESTATALES EMPRESARIALES Y		
-		NO FINANCIERAS		
5	.2.1.2.6.1	TRANSFERENCIAS INTERNAS OTORGADAS A	0.00	0.00
		ENTIDADES PARAESTATALES EMPRESARIALES Y		
		NO FINANCIERAS		
5	0.2.1.2.7	TRANSFERENCIAS INTERNAS OTORGADAS A	0.00	0.00
		FIDEICOMISOS PÚBLICOS EMPRESARIALES Y		
		NO FINANCIERAS		
3	.2.1.2.7.1	TRANSFERENCIAS INTERNAS OTORGADAS A	0.00	0.00
		FIDEICOMISOS PÚBLICOS EMPRESARIALES Y NO FINANCIERAS		
5	.2.1.2.8	NO FINANCIERAS TRANSFERENCIAS INTERNAS OTORGADAS A	0.00	0 00
	·· ∠ • ⊥ • ∠ • 0	INSTITUCIONES PARAESTATALES PÚBLICAS	0.00	0.00
		FINANCIERAS		
;	.2.1.2.8.1	TRANSFERENCIAS INTERNAS OTORGADAS A	0.00	0.00
<u></u>		INSTITUCIONES PARAESTATALES PÚBLICAS	0.00	0.00
		FINANCIERAS		
5	.2.1.2.9	TRANSFERENCIAS INTERNAS OTORGADAS A	0.00	0.00
		FIDEICOMISOS PÚBLICOS FINANCIEROS	0.00	0.00
5	.2.1.2.9.1	TRANSFERENCIAS INTERNAS OTORGADAS A	0.00	0.00
		FIDEICOMISOS PÚBLICOS FINANCIEROS		
5	.2.2	TRANSFERENCIAS AL RESTO DEL SECTOR	281,343.10	0.80
		PÚBLICO		
5	.2.2.1	TRANSFERENCIAS A ENTIDADES PARAESTATALES	0.00	0.00
5	.2.2.1.1	TRANSFERENCIAS OTORGADAS A ENTIDADES	0.00	0.00
		PARAESTATALES NO EMPRESARIALES Y NO		
		FINANCIERAS		
5	.2.2.1.1.1	TRANS. OTORGADAS A ENTIDADES	0.00	0.00
		PARAESTATALES NO EMPR. Y NO FINANCIERAS		
		PARA SERVICIOS PERSONALES		
5	.2.2.1.1.2	TRANS. OTORGADAS A ENTIDADES	0.00	0.00
		PARAESTATALES NO EMPR. Y NO FINANCIERAS		
		PARA MATERIALES Y SUMINISTROS		
5	.2.2.1.1.3	TRANS. OTORGADAS A ENTIDADES	0.00	0.00
		PARAESTATALES EMPRESARIALES Y NO		
-		FINANCIERAS PARA SERVICIOS GENERALES		
5	.2.2.1.1.4	TRANS. OTORGADAS A ENTIDADES	0.00	0.00
		PARAESTATALES NO EMPR. Y NO FINE. PARA		
		TRANS, ASIG, SUB Y OTRAS AYUDAS		

	5.2.2.1.1.5	TRANS. OTORGADAS A ENTIDADES PARAESTATALES NO EMPR. Y NO FINANCIERAS	0.00	0.00
		PARA MUEB., INMU. E INTANGIBLES		
	5.2.2.1.1.6	TRANS. OTORGADAS A ENTIDADES	0.00	0.00
	5.2.2.1.1.0	PARAESTATALES NO EMPRESARIALES Y NO	0.00	0.00
		FINANCIERAS PARA INVERSIÓN PÚBLICA		
	5.2.2.1.1.7	TRANS. OTORGADAS A ENTIDADES	0.00	0.00
	J- & - & - ± - ± - /	PARAESTATALES NO EMPR. Y NO FINA. PARA	0.00	0.00
		INV. FINA. Y OTRAS PROVISIONES		
	.2.2.1.2	TRANSFERENCIAS OTORGADAS PARA ENTIDADES	0.00	0 00
~	• £ • £ • £ • £	PARAESTATALES EMPRESARIALES Y NO	0.00	0.00
		FINANCIERAS		
	5.2.2.1.2.1	TRANS. OTORGADAS PARA ENTIDADES	0 00	0 00
	J. L L L L	PARAESTATALES EMPRESARIALES Y NO	0.00	0.00
	5.2.2.1.2.2	FINANCIERAS PARA SERVICIOS PERSONAL	0.00	0 00
	0.2.2.1.2.2	TRANS. OTORGADAS PARA ENTIDADES PARAESTATALES EMPR. Y NO FINANCIERAS	0.00	0.00
	5.2.2.1.2.3	PARA MATERIALES Y SUMINISTROS	0.00	0 00
	3.4.4.1.4.3	TRANS. OTORGADAS PARA ENTIDADES	0.00	0.00
		PARAESTATALES EMPRESARIALES Y NO		
	5.2.2.1.2.4	FINANCIERAS PARA SERVICIOS GRAL. TRANS. OTORGADAS PARA ENTIDADES	0.00	0.00
	J. 2 1 4	PARAESTATALES EMPR. Y NO FINA. PARA	0.00	0.00
		TRANS, ASIG, SUB Y OTRAS AYUDAS		
	5.2.2.1.2.5	. , ,	0.00	0 00
	5.2.2.1.2.5	TRANS. OTORGADAS PARA ENTIDADES	0.00	0.00
		PARAESTATALES EMPR. Y NO FINA. PARA MUEBLES, INMUEBLES E INTANGIBLES		
	5.2.2.1.2.6		0.00	0 00
	3.2.2.1.2.0	TRANS. OTORGADAS PARA ENTIDADES PARAESTATALES EMPRESARIALES Y NO	0.00	0.00
	5.2.2.1.2.7	FINANCIERAS PARA INVERSIÓN PÚBLICA		
	5.2.2.1.2.1	TRANS. OTORGADAS PARA ENTIDADES	0.00	0.00
		PARAESTATALES EMPR. Y NO FINA. PARA INV.		
	5.2.2.1.3	FINA. Y OTRAS PROV.		
S.,	J. L. L. L. J	TRANSFERENCIAS OTORGADAS PARA	0.00	0.00
		INSTITUCIONES PARAESTATALES PÚBLICAS FINANCIERAS		
	5.2.2.1.3.1	TRANSFERENCIAS OTORGADAS PARA	0.00	0 00
	J. Z. Z. J. J. J		0.00	0.00
		INSTITUCIONES PARAESTATALES PÚBLICAS FINANCIERAS		
	5.2.2.2		001 0/0 10	0 00
	3.2.2.2	TRANSFERENCIAS A ENTIDADES FEDERATIVAS Y MUNICIPIOS	281,343.10	0.80
	5.2.2.2.1			
	5.2.2.2.1	PROGRAMA PARA EL FORTALECIMIENTO PARA LA SEGURIDAD (FORTASEG)	0.00	0.00
	5.2.2.2.2		0.00	0 00
	5.2.2.2.3	TRANSFERENCIAS PARA LA INFRAESTRUCTURA OTRAS TRANSFERENCIAS	0.00	0.00
	5.2.2.2.4		281,343.10	0.80
	J. Z Z 4	TRANSFERENCIAS A FIDEICOMISOS DE	0.00	0.00
	5 9 3	ENTIDADES FEDERATIVAS Y MUNICIPIOS		0 0 0
	5.2.3	SUBSIDIOS Y SUBVENCIONES	0.00	0.00
	5.2.3.1	SUBSIDIOS	0.00	0.00
	5.2.3.1.1	SUBSIDIOS A LA PRODUCCIÓN	0.00	0.00
	5.2.3.1.1.1	SUBSIDIOS A PROYECTOS PRODUCTIVOS PARA	0.00	0.00
	500110	EL SECTOR PRIMARIO		
	5.2.3.1.1.2	OTROS SUBSIDIOS A LA PRODUCCIÓN	0.00	0.00
	5.2.3.1.2	SUBSIDIOS A LA DISTRIBUCIÓN	0.00	0.00
	5.2.3.1.2.1	FOMENTO A PROYECTOS DE COMERCIALIZACIÓN	0.00	0.00
	E 0 0 1 7	Y DISTRIBUCIÓN		
	5.2.3.1.3	SUBSIDIOS A LA INVERSIÓN	0.00	0.00
	5.2.3.1.3.1	SUBSIDIO A LA INVERSIÓN ECONÓMICA EN EL	0.00	0.00

5.2.3.1.3.2	ESTADO SUBSIDIO A LA ACTIVIDAD TURÍSTICA EN EL	0.00	0 00
J. Z. J. L. J. Z	ESTADO	0.00	0.00
5.2.3.1.3.3	OTROS SUBSIDIOS A LA INVERSIÓN	0.00	0.00
5.2.3.1.4	SUBSIDIOS A LA PRESTACIÓN DE SERVICIOS	0.00	0.00
	PÚBLICOS		
5.2.3.1.4.1	SUBSIDIOS A LA PRESTACIÓN DE SERVICIOS	0.00	0.00
5.2.3.1.5	PÚBLICOS SUBSIDIOS PARA CUBRIR DIFERENCIALES DE	0.00	0 00
	TASA DE INTERÉS	0.00	0.00
5.2.3.1.5.1	SUBSIDIOS PARA CUBRIR DIFERENCIALES DE	0.00	0.00
	TASA DE INTERÉS		
5.2.3.1.6	SUBSIDIOS A LA VIVIENDA	0.00	0.00
5.2.3.1.6.1	SUBSIDIOS A LA VIVIENDA	0.00	0.00
5.2.3.1.8	SUBSIDIOS A ENTIDADES FEDERATIVAS Y	0.00	0.00
	MUNICIPIOS		
5.2.3.1.8.1	SUBSIDIOS A MUNICIPIOS	0.00	0.00
5.2.3.1.8.2	SUBSIDIOS A MUNICIPIOS PARA INVERSIÓN PÚBLICA CON PARI PASSU	0.00	0.00
5.2.3.1.8.3	SUBSIDIOS A MUNICIPIOS PARA SERVICIOS	0.00	0.00
	PÚBLICOS CON PARI PASSU		
5.2.3.1.8.4	SUBSIDIOS A MUNICIPIOS PARA INVERSIÓN	0.00	0.00
F 0 0 1 0	PÚBLICA		
5.2.3.1.9 5.2.3.1.9.1	OTROS SUBSIDIOS	0.00	0.00
5.2.3.1.9.1	OTROS SUBSIDIOS	0.00	0.00
5.2.3.2.7	SUBVENCIONES SUBVENCIONES AL CONSUMO	0.00	0.00
5.2.3.2.7.1	SUBVENCIONES AL CONSUMO SUBVENCIONES AL CONSUMO	0.00	0.00
5.2.4	AYUDAS SOCIALES	0.00 1,864,860.00	0.00
5.2.4.1	AYUDAS SOCIALES A PERSONAS	1,864,860.00	5.28 5.28
5.2.4.1.1	AYUDA A PRELIBERADOS Y MENORES	1,004,000.00	0.00
	INFRACTORES	0.00	0.00
5.2.4.1.2	AYUDA PARA GASTOS POR SERVICIOS DE	0.00	0.00
	TRASLADO DE PERSONAS		
5.2.4.1.3	AYUDAS EN MATERIA DE SALUD	0.00	0.00
5.2.4.1.4	AYUDAS EN MATERIA DE MIGRACIÓN	0.00	0.00
5.2.4.1.5	AYUDAS EN MATERIA DE BIENESTAR	0.00	0.00
5.2.4.1.6	AYUDAS EN MATERIA DE ALIMENTACIÓN	21,279.75	0.06
5.2.4.1.7	AYUDAS EN MATERIA DE FORMACIÓN EDUCATIVA Y CULTURAL	0.00	0.00
5.2.4.1.8	AYUDA EN MATERIA DE DESARROLLO	0.00	0.00
5.2.1.1.0	TERRITORIAL Y URBANO	0.00	0.00
5.2.4.1.9	OTRAS AYUDAS	1,843,580.25	5.22
5.2.4.2	BECAS	0.00	0.00
5.2.4.2.1	AYUDAS PARA CAPACITACIÓN Y BECAS	0.00	0.00
5.2.4.2.2	AYUDAS A PROYECTOS CULTURALES Y	0.00	0.00
	ARTÍSTICOS		
5.2.4.3	AYUDAS SOCIALES A INSTITUCIONES	0.00	0.00
5.2.4.3.3	AYUDAS SOCIALES A INSTITUCIONES DE	0.00	0.00
504001	ENSEÑANZA		
5.2.4.3.3.1	AYUDAS SOCIALES A INSTITUCIONES DE ENSEÑANZA	0.00	0.00
5.2.4.3.4	AYUDAS SOCIALES A ACTIVIDADES	0.00	0.00
	CIENTÍFICAS O ACADÉMICAS	0.00	0.00
5.2.4.3.4.1	APOYOS A ACTIVIDADES ACADÉMICAS O	0.00	0.00
	CIENTÍFICAS, AL DESARROLLO TECNOLÓGICO		
	Y LA INNOVACIÓN		
5.2.4.3.4.2	APOYOS PARA LA INVESTIGACIÓN Y	0.00	0.00

	CONCEDURATÓN DEL DEBRINONTO CULEUDEL		
5.2.4.3.5	CONSERVACIÓN DEL PATRIMONIO CULTURAL AYUDAS SOCIALES A INSTITUCIONES SIN	0.00	0.00
0.2.1.0.0	FINES DE LUCRO	0.00	0.00
5.2.4.3.5.1	AYUDAS SOCIALES A INSTITUCIONES	0.00	0.00
	CULTURALES SIN FINES DE LUCRO	0.00	0.00
5.2.4.3.5.2	AYUDAS SOCIALES A INSTITUCIONES	0.00	0.00
	DEPORTIVAS SIN FINES DE LUCRO		
5.2.4.3.5.3	AYUDAS SOCIALES A INSTITUCIONES	0.00	0.00
	EDUCATIVAS SIN FINES DE LUCRO		
.2.4.3.5.4	AYUDAS SOCIALES A INSTITUCIONES DE	0.00	0.00
and a second	SALUD SIN FINES DE LUCRO		
5.2.4.3.5.5	AYUDAS SOCIALES A OTRAS INSTITUCIONES	0.00	0.00
	SIN FINES DE LUCRO NO COMPRENDIDAS EN		
	LAS ANTERIORES		
5.2.4.3.6	AYUDAS SOCIALES A COOPERATIVAS	0.00	0.00
5.2.4.3.6.1	AYUDAS SOCIALES A COOPERATIVAS	0.00	0.00
5.2.4.3.7	AYUDAS SOCIALES A ENTIDADES DE INTERÉS	0.00	0.00
	PÚBLICO		
5.2.4.3.7.1	AYUDAS SOCIALES A ENTIDADES DE INTERÉS	0.00	0.00
5 0 4 4	PÚBLICO		
5.2.4.4	AYUDAS SOCIALES POR DESASTRES NATURALES Y OTROS SINIESTROS	0.00	0.00
5.2.4.4.1	AYUDAS POR DESASTRES NATURALES	0.00	0.00
5.2.4.4.2	AYUDAS POR DESASIRES NATURALES AYUDAS POR OTROS SINIESTROS	0.00	0.00
5.2.5	PENSIONES Y JUBILACIONES	0.00	0.00
5.2.5.1	PENSIONES I JUBILACIONES	0.00	0.00
5.2.5.1.1	PENSIONES	0.00	0.00
5.2.5.2	JUBILACIONES	0.00	0.00
5.2.5.2.1	JUBILACIONES	0.00	0.00
5.2.5.9	OTRAS PENSIONES Y JUBILACIONES	0.00	0.00
5.2.5.9.1	OTRAS PENSIONES Y JUBILACIONES	0.00	0.00
5.2.6	TRANSFERENCIAS A FIDEICOMISOS, MANDATOS	0.00	0.00
	Y CONTRATOS ANÁLOGOS	0.00	0.00
2.6.1	TRANSFERENCIAS A FIDEICOMISOS, MANDATOS	0.00	0.00
Security 1	Y CONTRATOS ANÁLOGOS AL GOBIERNO	0100	0.00
5.2.6.1.1	EJECUTIVO	0.00	0.00
5.2.6.1.1.1	EJECUTIVO	0.00	0.00
5.2.6.1.2	LEGISLATIVO	0.00	0.00
5.2.6.1.2.1	LEGISLATIVO	0.00	0.00
5.2.6.1.3	JUDICIAL	0.00	0.00
5.2.6.1.3.1	JUDICIAL	0.00	0.00
5.2.6.2	TRANSFERENCIAS A FIDEICOMISOS, MANDATOS	0.00	0.00
	Y CONTRATOS ANÁLOGOS A ENTIDADES		
	PARAESTATALES		
5.2.6.2.1	NO EMPRESARIALES Y NO FINANCIERAS	0.00	0.00
5.2.6.2.1.1	NO EMPRESARIALES Y NO FINANCIERAS	0.00	0.00
5.2.6.2.2	EMPRESARIALES Y NO FINANCIERAS	0.00	0.00
5.2.6.2.2.1	EMPRESARIALES Y NO FINANCIERAS	0.00	0.00
5.2.6.2.3	TRANSFERENCIAS A FIDEICOMISOS DE	0.00	0.00
	INSTITUCIONES PÚBLICAS FINANCIERAS		
5.2.6.2.3.1	TRANSFERENCIAS A FIDEICOMISOS DE	0.00	0.00
	INSTITUCIONES PÚBLICAS FINANCIERAS		
5.2.6.2.4	OTRAS TRANSFERENCIAS A FIDEICOMISOS	0.00	0.00
5.2.6.2.4.1	OTRAS TRANSFERENCIAS A FIDEICOMISOS	0.00	0.00
5.2.7	TRANSFERENCIAS A LA SEGURIDAD SOCIAL	0.00	0.00
5.2.7.1	TRANSFERENCIAS POR OBLIGACIONES DE LEY	0.00	0.00
5.2.7.1.1	TRANSFERENCIAS POR OBLIGACIONES DE LEY	0.00	0.00
5.2.8	DONATIVOS	0.00	0.00

CUENTA PÚBLICA 2022 NOTAS AL ESTADO DE ACTIVIDADES Al 31 de Diciembre de 2022 (Cifras en pesos)

5.2.8.1	DONATIVOS A INSTITUCIONES SIN FINES DE LUCRO	0.00	0.00
5.2.8.1.1	DONATIVOS A INSTITUCIONES CULTURALES	0.00	0.00
5.2.8.1.2	SIN FINES DE LUCRO DONATIVOS A INSTITUCIONES DEPORTIVAS	0.00	0.00
012101212	SIN FINES DE LUCRO	0.00	0.00
5.2.8.1.3	DONATIVOS A INSTITUCIONES EDUCATIVAS	0.00	0.00
	SIN FINES DE LUCRO		
5.2.8.1.4	DONATIVOS A INSTITUCIONES DE SALUD SIN	0.00	0.00
5.2.8.1.5	FINES DE LUCRO DONATIVOS A OTRAS INSTITUCIONES SIN	0.00	0 00
0.2.0.1.0	FINES DE LUCRO NO COMPRENDIDAS EN LAS	0.00	0.00
	ANTERIORES		
5.2.8.2	DONATIVOS A ENTIDADES FEDERATIVAS Y	0.00	0.00
	MUNICIPIOS		
5.2.8.2.1	DONATIVOS A ENTIDADES FEDERATIVAS Y MUNICIPIOS	0.00	0.00
5.2.8.3	DONATIVOS A FIDEICOMISOS, MANDATOS Y	0.00	0.00
-	CONTRATOS ANÁLOGOS PRIVADOS		
5.2.8.3.1	DONATIVOS A FIDEICOMISOS, MANDATOS Y	0.00	0.00
5,2,8,4	CONTRATOS ANÁLOGOS PRIVADOS DONATIVOS A FIDEICOMISOS, MANDATOS Y	0.00	0 00
5.2.0.4	CONTRATOS ANÁLOGOS ESTATALES	0.00	0.00
5.2.8.4.1	DONATIVOS A FIDEICOMISOS, MANDATOS Y	0.00	0.00
	CONTRATOS ANÁLOGOS ESTATALES		
5.2.8.5	DONATIVOS INTERNACIONALES	0.00	0.00
5.2.8.5.1	DONATIVOS INTERNACIONALES	0.00	0.00
5.2.9	TRANSFERENCIAS AL EXTERIOR	0.00	0.00
5.2.9.1	TRANSFERENCIAS AL EXTERIOR A GOBIERNOS	0.00	0.00
5.2.9.1.1	EXTRANJEROS Y ORGANISMOS INTERNACIONALES	0.00	
5.2.9.1.1.1	TRANSFERENCIAS A GOBIERNOS EXTRANJEROS TRANSFERENCIAS A GOBIERNOS EXTRANJEROS	0.00 0.00	0.00 0.00
5.2.9.1.2	TRANSFERENCIAS A GOBTERNOS EXTRANSEROS TRANSFERENCIAS PARA ORGANISMOS	0.00	0.00
	INTERNACIONALES	0.00	0.00
5.2.9.1.2.1	TRANSFERENCIAS PARA ORGANISMOS	0.00	0.00
	INTERNACIONALES		
5.2.9.2	TRANSFERENCIAS AL SECTOR PRIVADO EXTERNO	0.00	0.00
5.2.9.2.1	TRANSFERENCIAS AL SECTOR PRIVADO EXTERNO	0.00	0.00
5.3	PARTICIPACIONES Y APORTACIONES	0.00	0.00
5.3.1 5.3.1.1	PARTICIPACIONES	0.00	0.00
J. J. 1	PARTICIPACIONES DE LA FEDERACIÓN A ENTIDADES FEDERATIVAS Y MUNICIPIOS	0.00	0.00
5.3.1.1.1	FONDO GENERAL DE PARTICIPACIONES	0.00	0.00
5.3.1.1.1.1	FONDO GENERAL DE PARTICIPACIONES	0.00	0.00
5.3.1.1.2	FONDO DE FOMENTO MUNICIPAL	0.00	0.00
5.3.1.1.2.1	FONDO DE FOMENTO MUNICIPAL	0.00	0.00
5.3.1.1.4	OTROS CONCEPTOS PARTICIPABLES DE LA	0.00	0.00
	FEDERACIÓN A ENTIDADES FEDERATIVAS		
5.3.1.1.4.1	OTROS CONCEPTOS PARTICIPABLES DE LA	0.00	0.00
	FEDERACIÓN A ENTIDADES FEDERATIVAS		
5.3.1.1.5	OTROS CONCEPTOS PARTICIPABLES DE LA FEDERACIÓN A MUNICIPIOS	0.00	0.00
5.3.1.1.5.1	OTROS CONCEPTOS PARTICIPABLES DE LA	0.00	0 00
····	FEDERACIÓN A MUNICIPIOS	0.00	0.00
5.3.1.1.6	CONVENIOS DE COLABORACIÓN ADMINISTRATIVA	0.00	0.00
5.3.1.1.6.1	CONVENIOS DE COLABORACIÓN ADMINISTRATIVA	0.00	0.00
5.3.1.2	PARTICIPACIONES DE LAS ENTIDADES	0.00	0.00
	FEDERATIVAS A LOS MUNICIPIOS		

•

5.3.1.2.1	PARTICIPACIONES A MUNICIPIOS	0.00	0.00
5.3.1.2.2	FONDO COMPENSATORIO A MUNICIPIOS	0.00	0.00
5.3.2	APORTACIONES	0.00	0.00
5.3.2.1	APORTACIONES DE LA FEDERACIÓN A	0.00	0.00
	ENTIDADES FEDERATIVAS Y MUNICIPIOS		
5.3.2.1.1	APORTACIONES DE LA FEDERACIÓN A LAS	0.00	0.00
	ENTIDADES FEDERATIVAS		
5.3.2.1.1.1	APORTACIONES DE LA FEDERACIÓN A LAS	0.00	0.00
	ENTIDADES FEDERATIVAS		
<u>3.2.1.2</u>	APORTACIONES DE LA FEDERACIÓN A	0.00	0.00
F 2 0 1 0 1	MUNICIPIOS		
5.3.2.1.2.1	APORTACIONES DE LA FEDERACIÓN A	0.00	0.00
F 2 2 1 4	MUNICIPIOS		
5.3.2.1.4	APORTACIONES PREVISTAS EN LEYES Y	0.00	0.00
F 2 0 2 4 2	DECRETOS AL SISTEMA DE PROTECCIÓN SOCIAL		
5.3.2.1.4.1	APORTACIONES PREVISTAS EN LEYES Y	0.00	0.00
EBBUE	DECRETOS AL SISTEMA DE PROTECCIÓN SOCIAL		
5.3.2.1.5	APORTACIONES PREVISTAS EN LEYES Y	0.00	0.00
	DECRETOS COMPENSATORIAS A ENTIDADES		
5.3.2.1.5.1	FEDERATIVAS Y MUNICIPIOS		
J.J.Z.I.J.I	APORTACIONES PREVISTAS EN LEYES Y	0.00	0.00
	DECRETOS COMPENSATORIAS A ENTIDADES		
5.3.2.2	FEDERATIVAS Y MUNICIPIOS		
J.J.Z.Z	APORTACIONES DE LAS ENTIDADES	0.00	0.00
5.3.2.2.1	FEDERATIVAS A LOS MUNICIPIOS		
J.J.Z.Z.I	FONDO PARA LA INFRAESTRUCTURA SOCIAL MUNICIPAL	0.00	0.00
5.3.2.2.2			
5.3.3	FONDO PARA EL FORTALECIMIENTO MUNICIPAL CONVENIOS	0.00	0.00
5.3.3.1	CONVENIOS DE REASIGNACIÓN	0.00	0.00
5.3.3.1.1	CONVENTOS DE REASIGNACIÓN CONVENIOS DE REASIGNACIÓN	0.00	0.00
5.3.3.2	CONVENIOS DE REASIGNACIÓN CONVENIOS DE DESCENTRALIZACIÓN Y OTROS	0.00	0.00
5.3.3.2.2	CONVENIOS DE DESCENTRALIZACIÓN Y OTROS	0.00	0.00
1.3.3.2.2.1	CONVENIOS DE DESCENTRALIZACIÓN	0.00	0.00
5.3.3.2.3	OTROS CONVENIOS	0.00	0.00
5.3.3.2.3.1	OTROS CONVENIOS	0.00	0.00
5.4	INTERESES, COMISIONES Y OTROS GASTOS DE	0.00	0.00
	LA DEUDA PÚBLICA	0.00	0.00
5.4.1	INTERESES DE LA DEUDA PÚBLICA	0.00	0 00
5.4.1.1	INTERESES DE LA DEUDA PÚBLICA INTERNA	0.00	0.00
5.4.1.1.1	INTERESES DE LA DEUDA INTERNA CON	0.00	0.00
	INSTITUCIONES DE CRÉDITO	0.00	0.00
5.4.1.1.1.1	INTERESES DE LA DEUDA INTERNA CON	0.00	0 00
	INSTITUCIONES DE CRÉDITO	0.00	0.00
5.4.1.1.2	INTERESES DERIVADOS DE LA COLOCACIÓN DE	0.00	0 00
	TÍTULOS Y VALORES	0.00	0.00
5.4.1.1.2.1	INTERESES DERIVADOS DE LA COLOCACIÓN DE	0.00	0 00
	TÍTULOS Y VALORES	0.00	0.00
5.4.1.1.3	INTERESES POR ARRENDAMIENTOS	0.00	0 00
	FINANCIEROS NACIONALES	0.00	0.00
5.4.1.1.3.1	INTERESES POR ARRENDAMIENTOS	0.00	0 00
	FINANCIEROS NACIONALES	0.00	0.00
5.4.1.2	INTERESES DE LA DEUDA PÚBLICA EXTERNA	0.00	0.00
5.4.1.2.4	INTERESES DE LA DEUDA EXTERNA CON	0.00	0.00
	INSTITUCIONES DE CRÉDITO	0.00	0.00
5.4.1.2.4.1	INTERESES DE LA DEUDA EXTERNA CON	0.00	0 00
	INSTITUCIONES DE CRÉDITO	0.00	0.00
5.4.1.2.5	INTERESES DE LA DEUDA DE ORGANISMOS	0.00	0 00
		0.00	0.00

	FINANCIEROS INTERNACIONALES		
5.4.1.2.5.1	INTERESES DE LA DEUDA DE ORGANISMOS	0 00	0 00
	FINANCIEROS INTERNACIONALES	0.00	0.00
5.4.1.2.6	INTERESES DE LA DEUDA BILATERAL	0.00	0.00
5.4.1.2.6.1	INTERESES DE LA DEUDA BILATERAL	0.00	0.00
5.4.1.2.7	INTERESES DERIVADOS DE LA COLOCACIÓN DE		0.00
	TÍTULOS Y VALORES EN EL EXTERIOR	0.00	0.00
5.4.1.2.7.1	INTERESES DERIVADOS DE LA COLOCACIÓN DE	0.00	0.00
	TÍTULOS Y VALORES EN EL EXTERIOR	0.00	0.00
.4.1.2.8	INTERESES POR ARRENDAMIENTOS	0.00	0.00
Sour /	FINANCIEROS INTERNACIONALES	0.00	0.00
5.4.1.2.8.1	INTERESES FOR ARRENDAMIENTOS	0.00	0.00
	FINANCIEROS INTERNACIONALES	0.00	0.00
5.4.2	COMISIONES DE LA DEUDA PÚBLICA	0.00	0.00
5.4.2.1	COMISIONES DE LA DEUDA PÚBLICA INTERNA	0.00	0.00
5.4.2.1.1	COMISIONES DE LA DEUDA PÚBLICA INTERNA	0.00	0.00
5.4.2.2	COMISIONES DE LA DEUDA PÚBLICA EXTERNA	0.00	0.00
5.4.2.2.1	COMISIONES DE LA DEUDA PÚBLICA EXTERNA	0.00	0.00
5.4.3	GASTOS DE LA DEUDA PÚBLICA	0.00	0.00
5.4.3.1	GASTOS DE LA DEUDA PÚBLICA INTERNA	0.00	0.00
5.4.3.1.1	GASTOS DE LA DEUDA PÚBLICA INTERNA	0.00	0.00
5.4.3.2	GASTOS DE LA DEUDA PÚBLICA EXTERNA	0.00	0.00
5.4.3.2.1	GASTOS DE LA DEUDA PÚBLICA EXTERNA	0.00	0.00
5.4.4	COSTO POR COBERTURAS	0.00	0.00
5.4.4.1	COSTO POR COBERTURAS	0.00	0.00
5.4.4.1.1	COSTOS POR COBERTURA DE LA DEUDA	0.00	0.00
	PÚBLICA INTERNA		
5.4.4.1.1.1	COSTOS POR COBERTURA DE LA DEUDA	0.00	0.00
	PÚBLICA INTERNA		
5.4.4.1.2	COSTOS POR COBERTURA DE LA DEUDA	0.00	0.00
	PÚBLICA EXTERNA		
5.4.4.1.2.1	COSTOS POR COBERTURA DE LA DEUDA	0.00	0.00
·	PÚBLICA EXTERNA		
j.4.5	APOYOS FINANCIEROS	0.00	0.00
5.4.5.1	APOYOS FINANCIEROS A INTERMEDIARIOS	0.00	0.00
5.4.5.1.1	APOYOS FINANCIEROS A INTERMEDIARIOS	0.00	0.00
5.4.5.2	APOYO FINANCIEROS A AHORRADORES Y	0.00	0.00
E 4 E O 1	DEUDORES DEL SISTEMA FINANCIERO NACIONAL		
5.4.5.2.1	APOYO FINANCIEROS A AHORRADORES Y	0.00	0.00
5.5	DEUDORES DEL SISTEMA FINANCIERO NACIONAL		
5.5.1	OTROS GASTOS Y PÉRDIDAS EXTRAORDINARIAS	0.00	0.00
3.3.1	ESTIMACIONES, DEPRECIACIONES,	0.00	0.00
	DETERIOROS, OBSOLESCENCIAS Y AMORTIZACIONES		
5.5.1.1			
0.0.1.1	ESTIMACIONES POR PÉRDIDAS O DETERIOROS DE ACTIVOS CIRCULANTES	0.00	0.00
5.5.1.2	ESTIMACIONES POR PÉRDIDAS O DETERIOROS		
	DE ACETIVOS NO SIDGUEANTRAS O DETERIOROS	0.00	0.00
5.5.1.3	DE ACTIVOS NO CIRCULANTES DEPRECIACIÓN DE BIENES INMUEBLES		
5.5.1.4	DEPRECIACIÓN DE BIENES INMUEBLES	0.00	0.00
5.5.1.5	DEPRECIACIÓN DE INFRAESTRUCTURA	0.00	0.00
5.5.1.6	DEPRECIACIÓN DE BIENES MUEBLES	0.00	0.00
5.5.1.7	DETERIORO DE LOS ACTIVOS BIOLÓGICOS	0.00	0.00
5.5.1.8	AMORTIZACIÓN DE ACTIVOS INTANGIBLES	0.00	0.00
~· · · · · · · · · · · · · · · · · · ·	DISMINUCIÓN DE BIENES POR PÉRDIDA,	0.00	0.00
5.5.2	OBSOLESCENCIA Y DETERIORO		
5.5.2.1	PROVISIONES DE DASINGE À CODES DISTO	0.00	0.00
5.5.2.2	PROVISIONES DE PASIVOS A CORTO PLAZO	0.00	0.00
	PROVISIONES DE PASIVOS A LARGO PLAZO	0.00	0.00

CUENTA PÚBLICA 2022 NOTAS AL ESTADO DE ACTIVIDADES Al 31 de Diciembre de 2022 (Cifras en pesos)

5.5.3	DISMINUCIONES DE INVENTARIOS	0.00	0.00
5.5.3.1	DISMINUCIONES DE INVENTARIOS DE	0.00	0.00
	MERCANCÍAS PARA VENTA		
5.5.3.2	DISMINUCIONES DE INVENTARIOS DE	0.00	0.00
	MERCANCÍAS TERMINADAS		
5.5.3.3	DISMINUCIONES DE INVENTARIOS DE	0.00	0.00
5 5 5 4	MERCANCÍAS EN PROCESO DE ELABORACIÓN		0 0 0
5.5.3.4	DISMINUCIONES DE INVENTARIOS DE	0.00	0.00
	MATERIAS PRIMAS, MATERIALES Y SUMINISTROS PARA PRODUCCIÓN		
5.5.3.5	DISMINISTROS FARA PRODUCCIÓN DISMINUCIONES DE ALMACÉN DE MATERIALES	0.00	0.00
0,0,0,0	Y SUMINISTROS DE CONSUMO	0.00	u.uu
5.5.4	AUMENTO POR INSUFICIENCIA DE	0.00	0.00
01011	ESTIMACIONES POR PÉRDIDA O DETERIORO U	0.00	0.00
	OBSOLESCENCIA		
5.5.4.1	AUMENTO POR INSUFICIENCIA DE	0,00	0,00
	ESTIMACIONES POR PÉRDIDA O DETERIORO U	5.00	0.00
	OBSOLESCENCIA		
5.5.5	AUMENTO POR INSUFICIENCIA DE PROVISIONES	0.00	0.00
5.5.5.1	AUMENTO POR INSUFICIENCIA DE PROVISIONES	0.00	0.00
5.5.9	OTROS GASTOS	0.00	0.00
5.5.9.1	GASTOS DE EJERCICIOS ANTERIORES	0.00	0.00
5.5.9.2	PÉRDIDAS POR RESPONSABILIDADES	0.00	0.00
5.5.9.3	BONIFICACIONES Y DESCUENTOS OTORGADOS	0.00	0.00
5.5.9.4	DIFERENCIAS POR TIPO DE CAMBIO NEGATIVAS	0.00	0.00
5.5.9.5	DIFERENCIAS DE COTIZACIONES NEGATIVAS	0.00	0.00
	EN VALORES NEGOCIABLES		
5.5.9.6	RESULTADO POR POSICIÓN MONETARIA	0.00	0.00
5.5.9.7	PÉRDIDAS POR PARTICIPACIÓN PATRIMONIAL	0.00	0.00
5.5.9.8	DIFERENCIAS POR REESTRUCTURACIÓN DE	0.00	0.00
5 5 0 5	DEUDA PÚBLICA NEGATIVAS		
5.5.9.9 5.5.9.9.1	OTROS GASTOS VARIOS DIVIDENDOS Y RETIROS DE LAS	0.00	0.00
7.5.9.9.1	CUASISOCIEDADES	0.00	0.00
5.6	INVERSIÓN PÚBLICA	17 040 160 00	48,26
5.6.1	INVERSIÓN FÚBLICA NO CAPITALIZABLE	17,049,169.99 17,049,169.99	
5.6.1.1	CONSTRUCCIÓN EN BIENES NO CAPITALIZABLE	17,049,169.99	
5.6.1.1.1	EDIFICACIÓN HABITACIONAL	17,045,105.55	0.00
5.6.1.1.2	EDIFICACIÓN NO HABITACIONAL	0.00	0.00
5.6.1.1.3	CONST. DE OBRAS PARA EL ABASTECIMIENTO	3,200,542.26	9.06
	DE AGUA, ELECTRICIDAD Y	0,200,012120	
	TELECOMUNICACIONES		
5.6.1.1.4	DIVISIÓN DE TERRENOS Y CONSTRUCCIÓN DE	6,313,493.13	17.87
	OBRAS DE URBANIZACIÓN		
5.6.1.1.5	CONSTRUCCIÓN DE VÍAS DE COMUNICACIÓN	0.00	0.00
5.6.1.1.6	OTRAS CONSTRUCCIONES DE INGENIERÍA	7,535,134.60	21.33
	CIVIL U OBRA PESADA		
5.6.1.1.7	INSTALACIONES Y EQUIPOS EN	0.00	0.00
	CONSTRUCCIONES		
5.6.1.1.9	TRABAJOS DE ACABADOS EN EDIFICACIONES Y	0.00	0.00
	OTROS TRABAJOS ESPECIALIZADOS		
	TOTAL	35,325,003.70	100.00

Bajo protesta de decir verdad declaramos que los Estados Financieros y sus notas, son razonablemente correctos y son responsabilidad del emisor.

MUNICIPIO DE TEPEXCO PUEBLA CUENTA PÚBLICA 2022 NOTAS AL ESTADO DE ACTIVIDADES Al 31 de Diciembre de 2022 (Cifras en pesos) UNIDOS MA 5054 - 5054 TEFEXCO, PUE. OTNERMATNUYA .H OG TESORERIA MUNICIPAL and the second Same 15 PRESIDENCIA MUNICIPAL N C. JOEL MEJIA CONTAMIENTO YOANA TREVIÑO RODRIGUEZ Y. PRESIDENTE MUNICEPERCO, PUE. TESORERO MUNICIPAL al) DOS M 蓹 2021 - 2024 ġ NALDOS NEC C. GUILLERMO LOPEZ RODRIGUEZ SECRETARIO GENERAL H. AYUNTAMIENTO SECRETARIA TEPEXCO, PUEBLA 2021 - 2024

CUENTA PÚBLICA 2022 NOTAS AL ESTADO DE VARIACIÓN EN LA HACIENDA PÚBLICA/PATRIMONIO Al 31 de Diciembre de 2022 (Cifras en pesos)

.1.1	APORTACIONES	30,644,760.08	0.00	30,644,700.06		
.1.2	DONACIONES DE CAPITAL	0.40	0.00			
.1.3	ACTUALIZACIÓN DE LA HACIENDA	0.00	0.00			
	PÚBLICA/PATRINONIO					
	TGTAL	30,644,700.00	0.00	30,644,700.08		
PH-02 FATEIN	ONIO GENERADO:					
uenta	Nombre de la Cuenta	Saldo Inicial	Variación	Saldo Final	Procedencia	
.7.1	RESULTADOS DEL EJERCICIO (AHORRO / DESAHORRO)	2,659,936.72	-1,979,591.96	683,346.76		
.2.2	RESULTADOS DE EJERCICIOS ANTERIORES	0,055,805.22	3,659,938.70	11,719,743.94		a Mala adam 1. Indonesia Tamata
.2.3	REVALÚOS	0.00	0.00			
.2.3.1	REVALÚO DE BIENES INNUEBLES	0.00	0.00		an ad a family and a state of the state of the same of a family and the state of the state of the state of the	
.2.3.2	REVALÕO DE BIENES NUEBLES	0.00	0.00	0.00		
.2.3.3	REVALUG DE BIENES INTANGIBLES	0.05	0.05		ng sing ten Mala Indonésia dan kata také si sina kata indonésia and kata sina sina si kata ana kata	
.3.3.9	OTROS REVALÚOS	0.00	0.00	0.00	aly hann ann 1994 fe an air Man Sai An Ionta' anns baileach Mh le aid dals Dhannas banda	
. 2. 4	RESERVAS	0.00	0.00	0.00		
.2.4.1	RESERVAS DE PATRIMONIO	0.00	0.00	0.00		
.2.4.2	RESERVAS TERRITORIALES	0.00	0.00	6.00		
.2.4.3	RESERVAS FOR CONTINGENCIAS	0.00	0.00	0.0ú		
.2.5	RECTIFICACIONES DE RESULTADOS DE	0.00	0.00	0.00		
	EJERCICIOS ANTERIORES					
.2.5.1	CAMBIDS EN POLÍTICAS CONTABLES	0.00	0.00			
.2.5.2	CAMBIOS POR ERRORES CONTABLES	0.00	0.00			A Annual State of States
	TITAL	11,719,743.94	480,346.76	12,603,050.73 ANDOS 4.		
	Bajo protesta de decir verdad declaramos son razonablemente correctos y	son rosponsabilidad o	tel emisor.	ERÍA MUNICIPAL UNTAMIENTO		
			ING RODRIGUES	EXCO, PUE.		
ESIDENCIA	MUNICIPAL	(GRANGRAT	UNDOS			
H. AYUNT,	MIENTO	AND SHE	A THE A	921 - 2024-		
TEPEXC(2021 - ;	D, PUE.					
	C. GUILLERNO SECRETAR	INTER ROOMERAL TO GENERAL SECR TEPEXCO 2021	TAMIENTO			

CUENTA PÚBLICA 2022 NOTAS AL ESTADO DE FLUJOS DE EFECTIVO Al 31 de Diciembre de 2022 (Cifras en pesos)

2022 2021

Adquisición

Pagos

EFE-01 FLUJO DE EFECTIVO: Concepto

1.1.1.1	EFECTIVO	4,247.83	4,247.83
1.1.1.2	BANCOS/TESORERÍA	1,114,402.84	932,845.19
1.1.1.3	BANCOS/DEPENDENCIAS Y OTROS	0.00	0.00
1.1.1.4	INVERSIONES TEMPORALES (HASTA 3 MESES)	0.00	0.00
1.1.1.5	FONDOS CON AFECTACIÓN ESPECÍFICA	0.00	0.00
1.1.1.6	DEPÓSITOS DE FONDOS DE TERCEROS EN GARANTÍA Y/O ADMINISTRACIÓN	0.00	0.00
1.1.1.9	OTROS EFECTIVOS Y EQUIVALENTES	0.00	0.00
1.1.1	TOTAL	1,118,650.67	937,093.02

EFE-02 APLICACIÓN DE EFECTIVO POR ACTIVIDADES DE INVERSIÓN: Concepto

donoopoo		-	
1.2.3	BIENES INMUEBLES, INFRAESTRUCTURA Y	18,127,746.23	18,127,746.23
	CONSTRUCCIONES EN PROCESO		
1.2.3.1	TERRENOS	0.00	0.00
1.2.3.2	VIVIENDAS	0.00	0.00
1.2.3.3	EDIFICIOS NO HABITACIONALES	0.00	0.00
1.2.3.4	INFRAESTRUCTURA	0.00	0.00
1.2.3.5	CONSTRUCCIONES EN PROCESO EN BIENES DE DOMINIO PÚBLICO	18,127,746.23	18,127,746.23
1.2.3.6	CONSTRUCCIONES EN PROCESO EN BIENES PROPIOS	0.00	0.00
1.2.3.9	OTROS BIENES INMUEBLES	0.00	0.00
1.2.4	BIENES MUEBLES	80,327.99	80,327.99
1.2.4.1	MOBILIARIO Y EQUIPO DE ADMINISTRACIÓN	51,327.99	51,327.99
1.2.4.2	MOBILIARIO Y EQUIPO EDUCACIONAL Y RECREATIVO	0.00	0.00
1.2.4.3	EQUIPO E INSTRUMENTAL MÉDICO Y DE LABORATORIO	0.00	0.00
1.2.4.4	VEHÍCULOS Y EQUIPO DE TRANSPORTE	0.00	0.00
1.2.4.5	EQUIPO DE DEFENSA Y SEGURIDAD	29,000.00	29,000.00
1.2.4.6	MAQUINARIA, OTROS EQUIPOS Y HERRAMIENTAS	0.00	0.00
1.2.4.7	COLECCIONES, OBRAS DE ARTE Y OBJETOS VALIOSOS	0.00	0.00
1.2.4.8	ACTIVOS BIOLÓGICOS	0.00	0.00
1.2.5	ACTIVOS INTANGIBLES	0.00	0.00
1.2.5.1	SOFTWARE	0.00	0.00
1.2.5.2	PATENTES, MARCAS Y DERECHOS	0.00	0.00
1.2.5.3	CONCESIONES Y FRANQUICIAS	0.00	0.00
1.2.5.4	LICENCIAS	0.00	0.00
1.2.5.9	OTROS ACTIVOS INTANGIBLES	0.00	0.00
	TOTAL DE APLICACIÓN DE EFECTIVO POR ACTIVIDADES DE INVERSIÓN	18,208,074.22	18,208,074.22

CUENTA PÚBLICA 2022 NOTAS AL ESTADO DE FLUJOS DE EFECTIVO Al 31 de Diciembre de 2022 (Cifras en pesos)

EFE-03 CONCILIACIÓN DE LOS FLUJOS DE EFECTIVO NETOS DE LAS ACTIVIDADES DE OPERACIÓN: 2021 Concepto 2022 880,346.76 2,498,395.15 RESULTADOS DEL EJERCICIO (AHORRO / 3.2.1 DESAHORRO) (+) MOVIMIENTOS DE PARTIDAS QUE NO 17,049,660.04 14,579,811.35 AFECTAN AL EFECTIVO 0.00 0.00 INTERESES, COMISIONES Y OTROS GASTOS DE 5.4 LA DEUDA PÚBLICA 0.00 559,122.77 5.5 OTROS GASTOS Y PÉRDIDAS EXTRAORDINARIAS 17,049,169.99 14,020,688.58 INVERSIÓN PÚBLICA 5.6 0.00 INCREMENTOS EN CUENTAS POR PAGAR DE 490.05 2.1.1 ACTIVIDADES DE OPERACIÓN 2,271,876.31 17,078,206.50 (-) MOVIMIENTOS DE PARTIDAS QUE NO AFECTAN AL EFECTIVO INGRESOS DE OPERACIÓN NO PRESUPUESTARIOS 41,025.51 32,393,951.94 4.x -15,315,745.44 1x,5x GASTOS DE OPERACIÓN NO CONTABLES 0.00 2,230,850.80 0.00 INCREMENTOS EN CUENTAS POR COBRAR DE 1.1.2 ACTIVIDADES DE OPERACIÓN 15,658,130.49 0.00 (=) FLUJOS DE EFECTIVO NETOS DE LAS ACTIVIDADES DE OPERACIÓN

20CUM1 jo protesta de decir verdad declaramos que los Estados Financieros y sus notas; UNIDOSBA son razonablemente correctos y son responsabilidad del emisor. 6 C. JOANA TREVIÑO RODRIGYESORERÍA MUNICIPAL JOEL MEJIA CORTEZ с. NET CREED MUNICIPAL PRESIDENTE MUNICIPAL PRESIDENCIA MUNICIPAL H. AYUNTAMIENTO H. AYUNTAMIENTO TEPEXCO, PUE TEPEXCO, PUE. 2021 - 2024 25: 2024 GUILLERMO LOPEZ BODAY UNIAMIENTO SECRETARIO GENERASECRETARIA

^{O .GENERA}SECRETARIA TEPEXCO, PUEBLA 2021 - 2024

CUENTA PÚBLICA 2022 CONCILIACIÓN Correspondiente Del 1 de Enero al 31 de Diciembre de 2022 (Cifras en pesos)

CONCILIACIÓN ENTRE LOS INGRESOS PRESUPUESTARIOS Y CONTABLES:

	1. Total de Ingresos Presupuestarios	36,164,324.95
	2. Más ingresos contables no presupuestarios	41,025.51
2.1	INGRESOS FINANCIEROS	41,025.51
2.2	INCREMENTO POR VARIACIÓN DE INVENTARIOS	0.00
2.3	DISMINUCIÓN DEL EXCESO DE ESTIMACIONES	0.00
	POR PÉRDIDA O DETERIORO U OBSOLESCENCIA	*****
2.4	DISMINUCIÓN DEL EXCESO DE PROVISIONES	0.00
2.5	OTROS INGRESOS Y BENEFICIOS VARIOS	0.00
2.6	OTROS INGRESOS CONTABLES NO	0.00
	PRESUPUESTARIOS	
	3. Menos ingresos presupuestarios no contables	0.00
3.1	APROVECHAMIENTOS PATRIMONIALES	0.00
3.2	INGRESOS DERIVADOS DE FINANCIAMIENTOS	0.00
3.3	OTROS INGRESOS PRESUPUESTARIOS NO CONTABLES	0.00
	4. Total de Ingresos Contables (4 = $1 + 2 - 3$)	36,205,350.46

CUENTA PÚBLICA 2022 CONCILIACIÓN Correspondiente Del 1 de Enero al 31 de Diciembre de 2022 (Cifras en pesos)

CONCILIACIÓN ENTRE LOS EGRESOS PRESUPUESTARIOS Y LOS GASTOS CONTABLES:

	1. Total de egresos presupuestarios	36,483,907.93
	2. Menos egresos presupuestarios no contables	18,208,074.22
2.1	MATERIAS PRIMAS Y MATERIALES DE PRODUCCIÓN Y COMERCIALIZACIÓN	0.00
2.2	MATERIALES Y SUMINISTROS	0.00
2.3	MOBILIARIO Y EQUIPO DE ADMINISTRACIÓN	51,327.99
2.4	MOBILIARIO Y EQUIPO EDUCACIONAL Y RECREATIVO	0.00
2.5	EQUIPO E INSTRUMENTAL MÉDICO Y DE LABORATORIO	0.00
2.6	VEHÍCULOS Y EQUIPO DE TRANSPORTE	0.00
2.7	EQUIPO DE DEFENSA Y SEGURIDAD	29,000.00
2.8	MAQUINARIA, OTROS EQUIPOS Y HERRAMIENTAS	0.00
2.9	ACTIVOS BIOLÓGICOS	0.00
2.10	BIENES INMUEBLES	0.00
2.11	ACTIVOS INTANGIBLES	0.00
2.12	OBRA PÚBLICA EN BIENES DE DOMINIO PÚBLICO	18,127,746.23
2.13	OBRA PÚBLICA	0.00
2.14	ACCIONES Y PARTICIPACIONES DE CAPITAL	0.00
2.15	COMPRA DE TÍTULOS Y VALORES	0.00
2.16	CONCESIÓN DE PRÉSTAMOS	0.00
2.17	INVERSIONES EN FIDEICOMISOS, MANDATOS Y OTROS ANÁLOGOS	0.00
2.18	PROVISIONES PARA CONTINGENCIAS Y OTRAS EROGACIONES ESPECIALES	0.00
2.19	AMORTIZACIÓN DE LA DEUDA PÚBLICA	0.00
2.20	ADEUDOS DE EJERCICIOS FISCALES ANTERIORES (ADEFAS)	0.00
2.21	OTROS EGRESOS PRESUPUESTARIOS NO CONTABLES	0.00
	3. Más gastos contables no presupuestarios	17,049,169.99
3.1	ESTIMACIONES, DEPRECIACIONES, DETERIOROS, OBSOLESCENCIAS Y AMORTIZACIONES	0.00
3.2	PROVISIONES	0.00
3.3	DISMINUCIONES DE INVENTARIOS	0.00
3.4	AUMENTO POR INSUFICIENCIA DE	0.00
5.1	ESTIMACIONES POR PÉRDIDA O DETERIORO U OBSOLESCENCIA	
3.5	AUMENTO POR INSUFICIENCIA DE PROVISIONES	0.00
3.6	OTROS GASTOS	0.00
3.7	OTROS GASTOS CONTABLES NO PRESUPUESTARIOS	17,049,169.99

4. Total de Gastos Contables (4 = 1 - 2 + 3) 35,325,003.70

CUENTA PÚBLICA 2022 CONCILIACIÓN Correspondiente Del 1 de Enero al 31 de Diciembre de 2022 (Cifras en pesos)

Bajo protesta de decir verdad declaramos que los Estados Financieros y sus notas, SOL son nazonablemente correctos y son responsabilidad del emisor. UNUDOS MEL 153 "stl Ý 100 DOC Est 13; C 3 TOANA TREVIÑO RODRIGUEZ MUNICIPAL TESORERO MUNICIPAL DOEL MEJIA CORTEZ с, с. A CONTRACTOR PRESIDENTE MUNICIPAL H. AYUNTAMIENTO **PRESIDENCIA MUNICIPAL** OS UNIDOS A TEPEXCO, PUE. H. AYUNTAMIENTO 2021 - 2024 TEPEXCO, PUE. 2021 - 2024 C. GUILLERMO LOPEZ RODRIGU SECRETARIO GENERAL H. AYUNTAMIENTO SECRETARIA TEPEXCO, PUEBLA 2021 - 2024

CUENTA PÚBLICA 2022 NOTAS DE MEMORIA Al 31 de Diciembre de 2022 (Cifras en pesos)

luenta	Nombre de la Cuenta	Saldo Inicial	Cargo	Abone	Saldo Final
	CUENTAS DE CRDEN CONTABLES	0.00	0.00	0.00	0.00
.1	VALCRES	0.00	0.00	0.00	0.00
.1.1	VALCRES EN CUSTODIA	0.00	0.00	0.00	0.00
.1.2	CUSTODIA DE VALORES	0.00	0.00	0.00	0.00
.1.3	INSTRUMENTOS DE CRÉDITO PRESTADOS A	0.00	0.00	0.00	0.00
	FORMADORES DE MERCADO				
.1.4	PRÉSTAME DE INSTRUMENTES DE CRÉDITE A	0.00	á.00	0.00	0.00
	FCRMADORES DE MERCADO Y SU GARANTÍA				
.1.5	INSTRUMENTOS DE CRÉDITO RECIBIDOS EN	0.00	0.00	0.00	0.00
	GARANTÍA DE LOS FORMADCRES DE MERCADO				
.1.6	GARANTÍA DE CRÉDITOS RECIBIDOS DE LOS	0.00	0.00	0.00	0.00
	FORMADORES DE MERCADO				
. 2	RMISIÓN DE CHLIGACIONES	ρ.αυ	0,00	0.00	0.00
.2.1	AUTORIZACIÓN PARA LA EMISIÓN DE BONOS,	0.00	0.00	0.00	0.08
	TÍTULCS Y VALORES DE LA DEUDA PÚBLICA				
	INTERNA				
.2.2	AUTCRIZACIÓN PARA LA EMISIÓN DE BONOS,	0.00	0.00	0.00	0.00
	TÍTULOS Y VALORES DE LA DEUDA PÚBLICA				
	EXTERNA				
.2.3	EMISICNES AUTORIZADAS DE LA DEUDA	0.00	0.00	0.00	0.00
	PÚBLICA INTERNA Y EXTERNA				
1.2.4	SUSCRIPCIÓN DE CONTRATCS DE PRÉSTAMOS Y	0.00	0.00	0.00	0.00
	OTRAS OBLIGACIONES DE LA DEUDA PÚBLICA				
	INTERNA				
.2.5	SUSCRIPCIÓN DE CONTRATOS DE PRÉSTAMOS Y	ð.00	0.00	0,00	ð.aa
	OTRAS OBLIGACIONES DE LA DEUDA PÚBLICA				
	EXTERNA				
.2.6	CONTRATOS DE PRÉSTAMOS Y OTRAS	0.00	0,00	0.00	0.00
	OBLIGACIONES DE LA DEUDA PÚBLICA				
	INTERNA Y EXTERNA				
.3	AVALES Y GARANTÍAS	0.00	0.00	0.00	0.00
.3.1	AVALES AUTORIZADOS	0.00	0,00	0.00	0.00
1.3.2	AVALES FIRMADOS	0.00	0.80	0.00	0.00
1.3.3	FIANZAS Y GARANTÍAS RECIBIDAS POR	ð.00	0.00	0.00	0.00
	DEUDAS A COBRAR				
.3.4	FIANZAS Y GARANTÍAS RECIBIDAS	0.00	0.00	0.00	0.00
1.3.5	FIANZAS OTORGADAS PARA RESPALDAR	0.00	0.00	0.00	0.00
	OBLIGACIONES NO FISCALES DEL GOBIERNO				
1.3.6	FIANZAS OTORGADAS DEL GOBIERNO PARA	0.00	0.00	0.00	0.00
	RESPALDAR OBLIGACIONES NO FISCALES			~ ~^	A
1.4	JUICICS	0.00	0.00	0.00	0.00
7.4.1	DEMANDAS JUDICIALES EN PROCESO DE	0.00	0.00	0.00	8.00
	RESCLUCIÓN			~ ~ ~ ~	a a-
7.4.2	RESCLUCIÓN DE DEMANDAS EN PROCESC	ð.0ð	0.00	0.00	0,00
	JUDICIAL		ar (*****	~ ~~	
7.5	INVERSIÓN MEDIANTE PROYECTOS PARA	0.00	0.00	0.00	0.00
	PRESTACIÓN DE SERVICIOS (PPS) Y				
	SIMILARES			n 11.20	
7.5.1	CONTRATOS PARA INVERSIÓN MEDIANTE	0.00	0.00	0.00	0.00
	PROYECTOS PARA PRESTACIÓN DE SERVICIOS				
	(PPS) Y SIMILARES				
7.5.2	INVERSIÓN PÚBLICA CONTRATADA MEDIANTE	0.00	0.00	0.00	0.00
	PROYECTOS PARA PRESTACIÓN DE SERVICIOS				
	(PPS) Y SIMILARES				
1.6	BIENES EN CONCESIONADOS C EN COMODATO	0.00	0,00	0.00	0.00
7.é.l	BIENES BAJO CONTRATO EN CONCESIÓN	0.00	0.00	0,00	0.00
7.6.2	CONTRATO DE CONCESIÓN POR BIENES	0.00	0.00	0.00	0.00

CUENTA PÚBLICA 2022 NOTAS DE MEMORIA Al 31 de Diciembre de 2022 (Cifras en pesos)

7.€.3	BIENES BAJO CONTRATO EN COMODATO	0.00	0.00	0,00	0.00 (d)
7.6.4	CONTRATO DE COMODATO FOR BIENES	0.00	0.00	0,00	0.00 (a)
7.7	OTRAS CUENTAS DE ORDEN	0.00	0.00	0.00	0.00 (d)
7.7.1	OTRAS CUENTAS DE ORDEN	0.00	0.00	0.00	0.00 (d)
7.X	BIENES ARQUEOLÓGICOS, ARTÍSTICOS E	0.00	0.00	0.00	0.00 (d)
	HISTÓRICOS				
7.X.1	BIENES ARQUEOLÓGICOS EN CUSTODIA	0.00	0.00	0.00	0.00 (d)
7.X.2	CUSTODIA DE RIENRS ARQUECLÓGICOS	0.00	0.00	0.00	0.00 (a)
7.X.3	BIENES ARTÍSTICOS EN CUSTODIA	0.00	0.00	0.00	0.00 (d)
7.X.4	CUSTODIA DE BIENES ARTÍSTICOS	0.00	0.00	0.00	0.00 (a)
7.2.5	BIENES HISTÓRIUGS EN CUSTODIA	0.00	0.00	0,00	0.00 (d)
7.X.6	CUSTODIA DE BIENES HISTÓRICOS	0.00	0.00	0.00	0.00 (a)

Cuenta	Nombre de la Cuenta	Saldo Inicial	Caryo	Abono	Saldo Final
8	CUENTAS DE ORDEN PRESUPUESTARIAS	0.00	330,820,885.69	330,820,886.69	0.00 (;
8.1	LEY DE INGRESOS	0.00	106,171,590.10	106,171,590.10	0.00 ()
8.1.1	LEY DE INGRESCS ESTIMADA	0.00	36,073,791.00	0.00	35,073,791.00 (
8.1.2	LEY DE INGRESOS POR EJECUTAR	0.00	36,164,324.95	36,073,791.00	-90,533.95 (
8.1.3	MCDIFICACIONES A LA LEY DE INGRESOS	0.00	0.00	0.00	0.00 (
	ESTIMADA				
8.1.4	LEY DE INGRESOS DEVENGADA	0.00	33,933,474.15	36,164,324.95	2,230,850.80 (
0.1.5	LEY DE INGRESOS RECAUDADA	0.00	0.00	33,933,474.15	33,933,474.15 (
9.2	PRESUPUESTO DE EGRESOS	0.00	224,649,296.59	224,649,296.59	0.00 (
8.2.1	PRESUPUESTO DE EGRESOS APROBADO	0.00	0.00	36,073,791.00	36,073,791.00 (
3,2.2	PRESUPUESTO DE EGRESOS POR EJERCER	0.00	60,558,728.26	54,639,334.12	5,919,394.14 (
8.2.3	MCDIFICACIONES AL PRESUPUESTO DE	0.00	18,155,699.19	24,484,937.26	6,329,238.07 (
	EGRESCS APROBADO				
8.2.4	PRESUPUESTO DE EGRESOS COMPROMETIDO	0.00	36,483,634.93	36,483,907.93	-273.00 (
9.2.5	PRESUPUESTO DE EGRESOS DEVENGADO	0.00	36,483,90".93	36,483,908.40	-0.47 (
8.2.6	PRESUPUESTO DE EGRESOS EJERCIDO	0.00	36,483,908.40	36,483,417.88	490.52 (
8.2.7	PRESUPUESTO DE EGRESOS PAGADO	0.00	35,483,417.88	0.00	35,483,417.88 (

Bajo protesta de decir verdad declaramos que los Estados Financieros y sus notas,

UNIDOS MER STEER son razonablemente correctos y son responsabilidad del emisor. (MAD) 20 06 ų, 12 C 躑 1 aut 1 C YGANA TREVING RODRIGUEZ C. JOEL MEJIA CORTEZ PRESIDENTE MUNICIPAL TESCRERG MUNICIPAL PRESIDENCIA MUNICIPAL OS UNLOOS MELE YESOBERA'N BETTEN. H. AYUNTAMIENTO TEPEXCO, PUE. TERENCO POE. 2021 - 2024 A CONTRACT 2021 - 2024 . C. GUILLERMO LOPEZ RODRIGUEZ SECRETARIO GENERAL AYUNTAMIENTO SECRETARIA EPEXCO, PUEBLA 2021 - 2024

CUENTA PÚBLICA 2022 INDICADORES DE POSTURA FISCAL Del 1 de Enero al 31 de Diciembre de 2022 (Cifras en pesos)

		Estimado/		Recaudado/
	Cencepto	Aprobado	Devengado	Pagado
Ϊ.	Ingresos Presupuestarios $(I = 1 + 2)$	35,073,791.00	36,164,324.95	33,933,474.15
	l. Ingresos del Gobierno de la Entidad Federativa o Municipio	36,073,791.00	36,164,324.95	33,933,474.15
	2. Ingresos del Sector Paraestatal o Paramunicipal	0.00	0.00	0.00
II.	Egresos Presupuestarios (II = $3 + 4$)	36,073,791.00	36,463,907.93	36,483,417.88
	3. Egresos del Gobierno de la Entidad Federativa o Municipio	36,073,791.00	36,483,907.93	36,483,417.88
	4. Egresos del Sector Paraestatal o Paramunicipal	0.00	0.00	0.00
III	. Balance presupuestaric (Superávit o Déficit) (III = I - II)	0.00	-319,582.98	-2,549,943.73

	Estimado/		Recaudado/
Concepto	Aprobado	Devengado	Pagadu
III. Balance presupuestario (Superávit o Déficit)	0.00	-319,582.98	-2,549,943.73
IV. Intereses, Comisiones y Gastos de la Deuda	0.00	0.00	0.00
V. Balance Primario (Superávit o Déficit) (V = III - IV)	0.00	-319,582.98	-2,549,943.73

Concepto	Estimado/ Aprobado	Devengado	Recaudado/ Pagado
A. Financiamiento	0.00	0.00	0.00
B. Amortización de la deuda	0.00	0.00	8.00
C. Endeudamiento o desendeudamiento (C = A - B)	0.00	0.00	0.00

UNIDOS ME s Invinos de Bajo protesta de decir verdad declaramos que los Estados Financieros y sus notas, som razonablemente correctos y son responsabilidad del emis $\mathcal{A}_{\mathrm{p}}^{\mathrm{gr}}$ 1 1455 Ŷ 00 Ø C..... yan ŝ, A -YOANA TREVING ROBEGURZRIA MUNICIPAL JOEL MEJIA CORTES С 0 TESORERO MUNICIPAL AVUNTAMIENTO PRESIDENTE MUNICIPAL PRESIDENCIA MUNICIPAL TEPEXCO, PUE. H. AYUNTAMIENTO 2021 - 2024 TEPEXCO, PUE. 2021 - 2024 C. GUILLERMO LOPEZ RODRIGUEZ SECRETARIO GENERAH. AYUNTAMIENTO SECRETARIA TEPEXCO, PUEBLA 2021 - 2024

PUEBLA	
TEPEXCO	
DE	
MUNICIPIO	

ESTADO DE SITUACIÓN FINANCIERA DETALLADO - LDF (F1) Al 31 de Diciembre de 2021 y al 31 de Diciembre de 2022 (PESOS)

Ouncepto	31 Diciembre 2022 31	l Diciembre 2021	Concepto	31 Diciembre 2022	31 Diciembre 2021
ACTIVO			DASIW		
Activo Circulante			Pasivo circulante		
a. Efectivo y Equivalentes	1,118,650.67	937,093.02	a. Cuentas pur Pagar a Curtu Plazu	1,546,569.40	1,104,457.86
1.1.1.11日,1.1.11日,1.1.11日,1.1.11日,1.1.11日,1.1.11日,1.1.11日,1.1.11日,1.1.11日,1.1.11日,1.1.11日,1.1.11日,1.1					
al) Efectivo	1,247.93	4,247.83	al) Servicios Personales por Pagar a	0.00	0.00
al Dangood/Teasarta	1,114,402.84	ST.442,252	CONTO PLAZO		00.0
al) Eancos/Dependencias y Otros	00.0	0.0	42) FROVEGOOREN POE FREGAL A VOLCE FLAGO 101 Cuthinther and You Star Ribbling bor	0.00	0.00
a.) luvarnuonen lamporalon (nauca u brara)	0.70		aus constantional por other same of re-		
a5) Fundus cun Afectaciún Especifica	0.00	0.00	a4) Participaciones y Aportaciones por	0.00	0.00
af) Depósitos de Fondos de Terceros en	0.00	0.03	Pagar a Corto Plazo		
Garantia <i>y/o</i> Administración			a5) Transferencias Ctorgadàs por Pagar	0.00	0.00
a7) Ctros Efectivos y Equivalentes	0.00	0.00	a Corto Plazo		
b. Dereches a Recipir Efectivo o	713,945.44	721,949.02	a6) Intereses, Comisiones 3 Ctros	0.00	0.00
Equivalentes (b~b1+b2+b3+b4+b5+b6+b7)			Gustos de la Reuda Fública por Pagar a		
bl) Inversiones Financieras de Corto	0.00	0.00	Corto Plazo		
Plazo			a7) Retenciones y Contribuciones por	1,023,834.69	929,879.62
b2) Cuentas por Cobrar a Corto Plazo	616,850.00	645,210.00	Regar a Corto Plazo		
h3) Deudores Diversos por Cobrar a	97,255.44	36,739,02	ab) Devoluciones de la Ley de Ingresos	0.00	0.00
Corto Plazo			por Pagar a Corto Plazo		
b4) Indresos por Recuperar a Corto Flazo	0.03	0.00	af) Ctras Chentas por Pagar a Corto	522,584.71	174,578.24
b5) Deudores por Anticipos de la	0.00	0.00	Blatte		
Tescreta a Corto Plazo			b. Documentos por Pagar a Corto Plazo	0.00	0.00
b6) Préstance Otorgados a Corto Flazo	0.00	0.00	(b=b1+b2+b3)		
b7) Otros Derechos a Recibir Efective o	0.00	0.03	kl) Documentos Comerciales por Fagar a	0.00	0.00
Equivalentes a Corto Plazo			Corte Plazo		
c. Derechus a Kecibir Elenes u	0.00	0.00	b2) Documentos con Contratistas por	0.00	0.00
Servicios (c=c1+c2+c3+c4+c5)			Obras Públicas por Pagar a Corto Flazo		
cl) Anticipu a Proveedores por	0.00	0.00	b3) Ctros Bocumentos pur Pagar a Curto	0.00	0.00
Adquisición de Bienes y Prestación de			Plazo		
Servicios a Conto Plazo			c. Forción a Corto Flazo de la Deuda	0.00	0.00
c2) Antísipo a Proveedores por	0.00	0.00	Pública a Largo Plazo (ceci+c2)		
Adquirición de Bienes Inmuebles γ			cl) Porción a Corto Flazo de la Deuda	0.00	0.00
Muebles a Corto Plazo			Bública		
c3) Anticipo a Proveedores por	0.06	0.00	c2) Forción a Corto Flazo de	0.00	0.00
Adquisición de Eienes Intangibles a			Arrendamiento Financiero		
Corto Flazo			d. Títulos y Valores a Corto Plazo	0.00	0.00

<11 ENE 2023 16:31:38>

Página 1 de 4

ESTADO DE SITUACIÓN FINANCIERA DETALLADO - LDF (F1) Al 31 de Diciembre de 2021 y al 31 de Diciembre de 2022 (PESOS)

Concepto	31 Diciembre 2022	31 Diciembre 2021	Concepto	31 Diclembre 2022 31	Diciembre 2021
c4) Anticipo a Contratistas por Obias	0.00	0.00	e. Pasivos biferidos a Corto Plazo	0.00	0.00
Públicas a Corto Plaz			(한부모와 + 부명과 + 10 년 년)		
c5) Ctros Lerechos a Recibir Bienes o	0.00	0.03	el) Ingresos Cohrados por Adelantado a	9.00	0.00
Servicios a Corto Flazo			Corto Plazo		
d. Inventarius (dedl+d2+d3+d4+d5)	0.00	0.00	e2) Intereses Cubrados por Adelantado a	0.00	0.00
dl) Inventario de Mercancias para Venta	00.0	0.00	Corto Plazo		
d2) Inventario de Mercancias Terminadas	0.00	0.00	e3) Ctros Pasivos Diferidos a Corto	0.00	0.00
d3) Inventario de Mercancias en Proseso	0.00	0.00	Plazo.		
de Elaboración			f. Fondos y Rienes de Terceros en	0.00	0.00
d4) Inventario de Materias Frimas,	0.00	0.00	Garantia y/o Administración a Corto		
Materiales y Suministros para Froducción			Plazo (fretl+f2+f3+f4+f5+f6)		
d5) Bienes en Tránsico	0.00	0.00	<pre>fl) Fundus en Garantia a Curtu Flazo</pre>	0.00	0.00
e. Almacenes	0.00	0.00	12) Fondos en Administración a Corto	0.00	0.00
i. Estimación por Pérdida o Deterioro	0.00	0.00	Plazo		
de Activos Circulantes (f#f1+f2)			[3] Fondos Contingentes a Corto Plazo	0.00	0.00
11) Estimaciones para Cuentas	0.00	0.00	14) Fondos de Fidelcomiros, Mandatos y	0.00	0.00
Incobrables por Derechos a Recibir			Contratos Análogos a Corto Plazo		
Efectivo o Equivalentes			15) Ctros Fondos de Terceros en	0.00	0.00
12) Estimación por Deterioro de	0.00	0.00	Garantía y/o Administración a Cortu		
Inventarios			Plazo		
g. Otros Activos Circulantes	0.00	0.00	16) Valores y Bienes en Garantía a	0.00	0.00
(g=3]+32+32+34)			Corto Plazo		
gl) Valores en Garantía	0.00	0.00	g. Frovisiones a Corto Plazo	0.00	0.00
g2) Bienes en Garantia (excluye	0.00	0.00	[g=g1+g2+g3]		
depósitos de fondes)			41) Provisión para Demandas y Juicios a	0.00	0.00
g3) Bienes Derivados de Embargos,	0.00	0.00	Corto Plazo		
Decomisos, Aseguramientos y Dación en			g2) Provisión para Contingencias a	0.00	0.00
0 0 0 0 0 0 0 0 0 0 0 0 0 0 0 0 0 0 0			Corto Plazo		
uf) Adquisición con Fondos de Terceros	0.00	0.00	43) Ctras Provisiones a Corto Plazo	0.0	0.00
			h. Otros Pasivos a Corto Flazo	0.60	0.00
IA. Total de Activos Circulantes	1,832,596.11	1,669,042.04	(h=h1+h2+h3)		
(Ty=s+s+s+s+s+s+s)			hl) Ingresos por Clasificar	0.00	0.00
			h2) Recaudación por Farticipar	0.00	0.00
			h3) Ctros Pasivos Circulantes	0.00	0.00
			IIA. Tutal de Pasivos circulantes	1, 546, 564.40	1,104,457.86
			$\{ \mathtt{I} \mathtt{I} \mathtt{W} = \mathtt{H} + \mathtt{D} + $		

Página 2 de 4

ESTADO DE SITUACIÓN FINANCIERA DETALLADO - LDF^{\,(}r'1) Al 31 de Diciembre de 2021 y al 31 de Diciembre de 2022 (PESOS)

Concepto	31 Diciembre 2022 3	31 Diciembre 2021	Concepto	31 Diciembre 2022 3	31 Diciembre 2021
Activo No Circulante			Pasivo No Circulante		
a. Invermiones financieras a Largo Flazo	0.00	0.00	a. Chentas por Pagar a Largo Plazo	0.00	0.00
b. Derechos a Recibir Efectivo o	0.00	0.00	b. Documentos pur Pagar a Largo Plazo	0.00	0.00
Equivalentes a Largo Plazo			c. Deuda Pública a Largo Flazo	0.00	0.00
c. Bienes Innuebles, Infraestluctura γ	42,139,861.41	41,061,285.17	d. Pasivos Diferidos a Largo Plazo	0.00	0.60
Constitucciones en Proceso			e. Fondes y Bienes de Terceros en	0.00	0.00
d. Bienes Muebles	815,982.56	738,654.67	Garantia y/o en Administración a Largo		
e. Activos Intangibles	0.00	0.60	Plazo		
t. Deprecianión, Deterioro y	0.00	0.00	f. Provisiones a Largo Flaco	0.00	0.00
Amortización Acumulada de Elenes					
g. Actives Diferides	0.00	0.00	IIB. Total de Pasivos No Circulantes	0.00	0.00
h. Estimación por Pérdida o Deterioro	0.00	0.00	(III B m B + D + D + D + D + D + D + D + D + D +		
de Activos no Circulantes					
i. Otros Activos no Circulantes	0.00	0.00	II. Total del Fasivo (II=IIA+IIE)	1,546,569.40	1,104,457.36
IE. Total de Activos No Circulantes	42,959,844.07	41,799,939,84	HAGIENDA PÜELICA / FATRIMONIO		
(IID===================================					
			IIIA. Hacienda Pública/Patrimonio	30,544,780.09	30,644,780.08
I. Total del Activo (I=IA+IE)	44,791,440.18	42,468,981.85	Contribuido (IIIA = a + b + c)		
			a. Aportaciones	30,644,780.08	30,644,780.08
			b. Denaciones de Capital	0.00	0.00
			c. Actualización de la Hacienda	0.00	0.00
			Públicz/Patrimonic		
			IIIB. Haclenda Pública/Patrimonio	12, 600, 090. 70	11,719,743.94

Página 3 de 4

8,85%,805.22 0.00 0.00 0.00

11,719,743.94 0.00 0.00 0.00

b. Resultados de Ejercicius Anteriores

c. Revalúos d. Reservas

Desahorro)

e. Rectificaciones de Resultados de

Ejercicios Anteriores

Generado (IIIE = a + b + c + d + e) a. Resultados del Ejercicio (Ahorro/

2,859,938.72

990,346.76

<31 EWE 2023 16:31:05>

ESTADO DE SITUACIÓN FINANCIERA DETALLADO - LDF⁽(F1) Al 31 de Diciembre de 2021 y al 31 de Diciembre de 2022 (PESOS)

Concepto	31 Diciembre 2022 31 Diciembre 2022 31 Diciembre 2021	Concepto	31 Diciembre 2022 31 Diciembre 2021	l piciembre 2021
		IIIC. Excess o Insuficiencia en la	Q. GG	0.00
		Actualización de la Hacienda Pública/Fatrimonio (IIIC=s+b)		
		a. Resultado por Posición Monetaria	0.00	0.00
		b. Resultado por Tenencia de Activos no	0.00	0.00
		Monetarios		
		III. Total Hackenda Püblica/Patrimonio (III=IIIA+IIIE+IIIC)	42,244,670.78	42,364,524.02
		IV. Tutal del Pasivo y Hacienda Pública/Patrimonio [IV=II+II])	44,791,440.18	43, 468, 981.08

INFORME ANALÍTICO DE LA DEUDA PÚBLICA Y OTROS PASIVOS - LDF (F2) del 1 de enero al 31 de Diciembre de 2022 (PESOS)

Denominación de la Deude Públics y 	Saldo el 2000 - 2000 - 20	Disposiciones 	Amortizacionar	Revaluaciones, Burlaciones,	Seldo Finel 42 Berinde, An	Fago de Internace del	Fago de Comisiones o desés costos scoriados
Outeon realized	JI de dilignere de 2021(d)	del rezioaŭ {e}	(\$)	y Otros Ajustex (g)	ter rertoor in the term	Periodo (1)	utante el período (j)
l. Deuda Pública (1=x+E)	0.00	0.00	0.00	0.00	0.0.0	.c	0.00
A. Corto flaso (A=al+a2+43))	0.90	0.00	0.00	0.00	0.00	Ċ.	0.00
eli Instituciones de Crédito	0.00	GC 90	0.00	0.00	0.00	C	3.02 0.00
a2) Titulos y Valores	0.00	0.00	0.00	00.0	0.00	ċ	3.03 0.00
al) Arrendamientus Financierus	0.00	0.30	3,06	0.00	00°C	Ċ	0.00 0.00
E. Largo Flaco (S≈bl+b2+b3))	0.00	0.30	00.0	0.00	0.60	.с	0.00 0.00
bl) Instituciones de Crédito	0.00	00-0	0.00	0.00	0.00	.с	3.03 9.00
h2) Titulos y Valores	0.60	0.20	0.00	0.00	0.00	ò	a.ca 0.cc
b3) Arrendamientos Financieros	0.90	0.00	0.00	00.0	0.00	ċ	0.02
2. Otros Fasivos	1,104,455.86				1,546,569.40		
 Tutal de la Deuda Fública y Otrus Fasivus (Sei+2) 	1,104,457.86	0°.0	0.00	00.0	1,546,569.40	ė	0.00 0.00
4. Deuda Contingente (informativo)	0.00	0.30	9.00	0.00	0.60	ė	0.00
5. Valor de Instrumentos Bono Cupón Cero (informativo)	0.00	0.80	0.00	0.00	90°8	ò	0.02
Obligationes a Corte flate (k)	Manto Contratado (1)	Plazo Pactado (m)	Tarn do Interós (n)	Conisiones y Costos Relacionados (o)	Tasa Efective (p)		
 Obligationes A Corto Plazo(informativo) 	3,86	0.00	0.00	0,00	3.00		

<31 ENE 2023 16:31:25:

Página 1 de 1

<u>___</u>

INFORME ANALÍTICO DE OBLIGACIONES DIFERENTES DE FINANCIAMIENTOS - LDF (F3) del 1 de enero al 31 de Diciembre de 2022 (PESOS)

Dervadractón de las Otligaciónes	Fechu del	Feche de Inicio de	Feaths de	Mante de la inversión	Plaze	มีแกร้ะ กระสะสรับ สะภรณะ1	พระหร้าง กระสตสมบัตรรฐการและ1 พระกรรง กระสตสมภัณ สสมรณสม	Mente pagade de la	Newto pagado de La Sald's pandiente	atratored votaes
attesters as ge graverers	Contrato.	oberación del brokereo	つませんすおこうはんい	pactasio	partado	del pagu ce la	del pago de la	Levetoita el	فمعموهماتهم بعيادهماليكممان هل يعميها مد كه تماسمته	paçat de la inver:
						ponte aprestación	contraprestanten	2202 010 15	11 210 2022	31 516 2925
							coursepondiente al pago			
				ĉu:			de luvarsiôn		(T)	(15×13-7)
A. Associations Fuchtor Frivadas (APP's)				Q. G.Ş	na na information and an annual state of the second state of the	3.03°	\$0°C	96° C	0.06	WHERE IN LOSS IN ANY ANY ANY ANY ANY ANY ANY ANY ANY AN
6. Otrus instrumentus				60°0		5°.0	00°0	0.00	¢.	
C. Jotal de Obligaciones Elfecentes de Financiamiento				60°0		0.00	60°6	3.00	\$ \$ \$	

BALANCE PRESUPUESTARIO - LDF (F4) Del 1 de Enero al 31 de Diciembre de 2022 (PESOS)

Al. Ingresos de Libre Disposición 34 A2. Transferencias Federales Etiquetadas A3. Financiamiento Neto 9. Egresos Presupuestarios (B=B1+B2) 34	5,073,791.00 5,073,791.00 0.00 5,073,791.00 6,073,791.00 0.00	36,164,324.95 36,164,324.95 0.00 0.00 36,483,907.93 36,483,907.93 0.00 0.00	33,933,474.15 33,933,474.15 0.00 36,483,417.88 36,483,417.88 0.00
 A2. Transterencias Federales Etiquetadas A3. Financiamiento Neto R. Egresos Presupuestarios (B=B1+B2) B1. Gasto No Etiquetado (sin incluir Amortización de la Deuda Pública) B2. Gasto Etiquetado (sin incluir Amortización de la Deuda Pública) C. Remanentes del Ejercicio Anterior (C=C1+C2) C1. Remanentes de Libre Disposición aplicados en el periodo C2. Remanentes de Transterencias Federales Etiquetadas 	0.00 0.00 5,073,791.00 6,073,791.00	0.00 0.60 36,483,907.93 36,483,907.93 0.00 0.00	0.00 0.00 36,483,417.88 36,483,417.88 0.00
 A3. Financiamiento Neto R. Egresos Presupuestarios (B=B1+B2) B1. Gasto No Etiquetado (sin incluir Amortización de la Deuda Pública) B2. Gasto Etiquetado (sin incluir Amortización de la Deuda Pública) C. Remanentes del Ejercicio Anterior (C=C1+C2) C1. Remanentes de Libre Disposición aplicados en el periodo C2. Remanentes de Transferencias Federales Etiquetadas 	0.00 5,073,791.00 6,073,791.00	0.00 36,483,907.93 36,483,907.93 0.00 0.00	0.00 36,483,417.88 36,483,417.88 0.00
 R. Égresos Presupuestarios (B=B1+B2) B1. Gasto No Etiquetado (sin incluir Amortización de la Deuda Pública) B2. Gasto Etiquetado (sin incluir Amortización de la Deuda Pública) C. Remanentes del Ejercicio Anterior (C=C1+C2) C1. Remanentes de Libre Disposición aplicados en el periodo C2. Remanentes de Transferencias Federales Etiquetadas 	5,073,791.00 6,073,791.00	36,483,907.93 36,483,907.93 0.00 0.00	36,483,417.88 36,483,417.88 0.00
 B1. Gasto No Etiquetado 31 (sin incluir Amortización de la Deuda Pública) B2. Gasto Etiquetado (sin incluir Amortización de la Deuda Pública) C. Remanentes del Ejercicio Anterior (C=C1+C2) C1. Remanentes de Libre Disposición aplicados en el periodo C2. Remanentes de Transferencias Federales Etiquetadas 	6,073,791.00	36,483,907.93 0.00 0.00	36,483,417.88 0.00
 (sin incluir Amortización de la Deuda Pública) B2. Gasto Etiquetado (sin incluir Amortización de la Deuda Pública) C. Remanentes del Ejercicio Anterior (C=C1+C2) C1. Remanentes de Libre Disposición aplicados en el periodo C2. Remanentes de Transferencias Federales Etiquetadas 		0.00	0.00
 B2. Gasto Etiquetado (sin incluir Amortización de la Deuda Pública) C. Remanentes del Ejercicio Anterior (C=C1+C2) C1. Remanentes de Libre Disposición aplicados en el periodo C2. Remanentes de Transferencias Federales Etiquetadas 	0.00	0.00	
(sin incluir Amortización de la Deuda Pública) C. Remanentes del Ejercicio Anterior (C=Cl+C2) Cl. Remanentes de Libre Disposición aplicados en el periodo C2. Remanentes de Transferencias Federales Etiquetadas	0.00	0.00	
C. Remanentes del Ejercicio Anterior (C=C1+C2) Cl. Remanentes de Libre Disposición aplicados en el periodo C2. Remanentes de Transferencias Federales Etiquetadas			
Cl. Remanentes de Libre Disposición aplicados en el periodo C2. Remanentes de Transferencias Federales Etiquetadas			
aplicados en el periodo C2. Remanentes de Transferencias Federales Etiquetadas		0.00	0.00
C2. Remanentes de Transferencias Federales Etiquetadas		0100	0.00
		0,00	0.00
I. Balance Presupuestario (I=A-B+C)	0.00	-319,582.98	-2,549,943.73
II. Balance Presupuestario	0.00	-319,582.98	-2,549,943.73
sin Financiamiento Neto (II=I-A3)	0100	0 2.0 9 0 0 2 1 0 0	ang an a sig is a an a coar
III. Balance Presupuestario sin Financiamiento Neto y sin Remanentes del Ejercicio Anterior (III=II-C)	0.00	-319,582.98	-2,549,943.73
Concepto A	prebado	Devengado	Pagado
E. Intereses, Comisiones y Gastos de la Deuda (E=E1+E2)	0.00	0.00	0.00
El. Intereses, Comisiones y Gastos de la Deuda	0.00	0.00	0.00
con Gasto No Etiquetado			
 E2. Intereses, Comisiones y Gastos de la Deuda con Gasto Etiquetado 	0.00	0.00	0.00
IV. Balance Primario (IV=III-E)	0.00	-319,582.98	-2,549,943.73
بال مر ال مر	timado/		Recaudado/
	probado	Devengado	Pagado
F. Financiamiento (F=F1+F2)	0.00	0.00	0.00
Fl. Financiamiento con Fuente de Pago	0.00	0.00	0.00
de Ingresos de Libre Disposición			
F2. Financiamiento con Fuente de Pago	0.00	0.00	0.00
de Transferencias Federales Etiquetadas			
G. Amortización de la Deuda (G#G1+G2)	0,00	0.00	0.00
Gl. Amortización de la Deuda Pública	0.00	0.00	0.00
con Gasto No Etiquetado			
G2. Amortización de la Deuda Pública	0.00	0.00	0.00
con Gasto Etiquetado			
	0.00	0.00	0.00

BALANCE PRESUPUESTARIO - LDF (F4) Del 1 de Enero al 31 de Diciembre de 2022 (PESOS)

Concepto	Estimado/ Aprobado	Devengado	Recaudado/ Pagado
Al. Ingresos de Libre Disposición	36,073,791.00	36,164,324.95	33,933,474.15
A3.1 Financiamiento Neto con Fuente de Pago de Ingresos de Libre Disposición (A3.1=F1-G1)	0.00	0.00	0.00
Fl. Financiamiento con Fuente de Pago de Ingresos de Libre Disposición	0.00	0.00	0.00
Gl. Amortización de la Deuda Pública con Gasto No Etiquetado	0.00	0.00	0.00
Bl. Gasto No Etiquetado (sin incluir Amortización de la Deuda Pública)	36,073,791.00	36,483,907.93	36,483,417.88
Cl. Remanentes de Ingresos de Libre Disposición aplicados en el periodo)		0.00	0.00
<pre>V. Balance Presupuestario de Recursos Disponibles (V=A1+A3.1-B1+C1)</pre>	0.00	-319,582.98	-2,549,943.73
VI. Balance Presupuestario de Recursos Disponibles sin Financiamiento Neto (VI=V-A3.1)	0.00	-319,582.98	-2,549,943.73
A2. Transferencias Federales Etiquetadas	0.00	0.00	0.00
A3.2 Financiamiento Neto con Fuente de Pago de Transferencias Federales Etiquetadas (A3.2=F2-02)	0.00	0.00	0.00
F2. Financiamiento con Fuente de Pago de Transferencias Federales Etiquetadas	0.00	0.00	6.00
G2. Amortización de la Deuda Pública con Gasto Etiquetado	0.00	0.00	0.00
B2. Gasto Etiquetado (sin incluir Amortización de la Deuda Pública)	0.00	0.00	0.00
C2. Remanentes de Transferencias Federales Etiquetadas aplicados en el periodo)		0.00	0.00
<pre>VII. Balance Presupuestario de Recursos Etiquetados (VII=A2+A3.2-B2+C2)</pre>	0.00	0.00	0.00
VIII. Balance Presupuestario de Recursos Etiquetados sin Financiamiento Neto (VIII=VII-A3.2)	0.00	0.00	0.00

ESTADO ANALÍTICO DE INGRESOS DETALLADO - LDF (1.5) Del 1 de Enero al 31 de Diciembre de 2022 (PESOS)

		Ampliaciones/				
Concepto	Estimado	Reducciones	Modificado	Devengado	Recaudado	Diferencia
Ingresos de Libre Disposicion			na na manana	a na a se		
A. Impuestos	112,586.00	0.00	119,585.00	203,349.50	203,349.50	83,763.50
E. Cuntas y Aportaciones de Seguridad Social	0.00	0.00	0.00	0.00	0.00	00.00
C. Contribuciones de Mejoras	0.00	0.00	0.00	0.00	0.00	00.00
D. Derechos	199.460.00	00.00	159,460.00	229,937.50	230,422.50	30,952.50
E. Productos	55,395,00	0.00	55,395.00	72, 575,00	72, 390.00	16,895.00
F. Arrovechamientes	0.00	0.00	0.00	7, 680.00	7, 660.03	7,680.00
G. Ingresos por Venta de Sienes y Frestación de Servicios	0.00	0.00	0.00	0.00	0.00	0.00
H. Participaciones (H=hl+h2+h3+h6+h5+h6+h?+h8+h9+h10+h11)	13,294,240.00	0.00	13,294,240.00	13,979,956.21	11,766,739.01	-1,527,500.99
h1) Fende General de Participaciones	0.00	0.00	0.00	0.00	0.00	0.00
h2) Fondo de Fomento Municipal	0.00	0.00	0.00	0.00	0.00	0.00
	0.00	0.00	0.00	0.00	0.00	0.00
h4! Fondo de Compensación	0.00	0.00	0.00	0.00	0.00	00.00
hS) Fundo de Extracción de Hidrucarburos	0.00	0.00	0°°0	0.00	0.00	0.00
hói Impuesto Especial Soãre Producción y Servicios	0.00	0.00	0.00	000	0.00	0.00
h7) 0.136% de la Recaudación Federal Participable	0.00	0.00	0.00	0.00	0.00	0.00
h8) 3.17% Sobre Extracción de Fetróleo	0.00	0.00	0.00	0.00	0.03	0.00
hS) Gasolinas y Diésel	0.00	0.00	0.00	0.00	0.03	0.00
h10) Fondo del Impuesto Sobre la Renta	0.00	0.00	0.00	0.00	0.00	0.00
hil) Fondo de Estabilización de los Ingresos de las Entidades Pederativas	0.00	0.00	0.00	0.00	0.00	0.00
I. Incentivos Berivados de la Colaboración Fiscal(I=11+12+13+14+15)	0.00	0.00	0.00	0.00	0.00	0.00
11) Tenencia o Uso de Veñículos	0.00	0.00	0.00	0.00	0.03	0.00
12) Fondo de Compensación ISAN	0.00	0.00	0.00	0.00	0.03	0.00
13) Impuesto Sobre Automóviles Nuevos	0.00	00.00	0.00	0.00	0.00	00.00
14) Fondo de Compensación de Repecos-Intermedi <i>os</i>	0.00	0.00	0.00	0.00	0.00	0.00
15) Otras Incentivus Económicus	0.00	0.00	0.00	0.00	0.00	0.00
J. Transferencias y Asignaciones	0.00	0.00	0.00	2,140.74	2,140.74	2,140.74
K. Cunverios	0.00	0.00	0.00	31,028.00	13,464.40	13,454.40
kl) Otros Convenios y Sužsidios	0.00	0.00	0.00	31,035.00	13,464,40	13,454.40
1. Otros Ingresos de Libre Disposición (L=11+12)	0.00	0.00	0.00	0.00	0.00	00.00
11! Participaciones en Ingresos Locales	0.00	0.00	0.00	0.00	0.03	0.00
12) Otros Ingresos de Liñre Disposición	0.00	0.00	0.00	00.00	0.00	0.00
* Refer to Transverse de Tiltre Disercein(de (Tritightightightightightightightightightig	11 525 581 00	9.05	12,669,661,60	14.523.016.95	12.296.166.15	-1,372,514.85
1. retar de mercare de langresous de Libre Dispussición	2 2 4 - 1 - 2 4 - 2 8	•				00.0

<11 EME 2023 16:31:52>

Página 1 de 2

ESTADO ANALÍTICO DE INGRESOS DETALLADO - LDF (F5) Del 1 de Enero al 31 de Diciembre de 2022 (PESOS)

Concepto	Estimado	Ampliaciones/ Reducciones	សេងដ៍ដំនង៨០	Devenyado	Recaudado	Diferencia
Transferencias Federales Etiquetadas	no analyzing and the second	non-server and states above a prove manual management		and which and the statement of the state	and the second	- Mar - Manada da Manada - Andre
人。 あびらられるらいらの命ん。(たまね」+は以上は以上の中にはよれの+はい+はい)。	0.00	0.00	0.00	00.00	0.00	0.00
al! Fondo de Aportaciones para la Nómina Educativa y Gasto Cperativo	0.00	0.00	0.00	0.00	0.00	0.00
a2) Fondo de Aportaciones para los Servicios de Salud	0.00	0.00	0.00	00.00	0.00	0.00
al) fondo de Aportaciones para la Infraestructura Social	0.00	0.00	0.00	0.00	0.00	00.0
a4) Fondo de Aportaciones para el Fortalecimúento de los Municípios	00.00	0.00	0.00	00	0.00	0.00
Y de las Demarcaciones Territoriales del Distrito Rederal						
a5) Fondo de Aportaciones Múltiples	00.00	0.00	0.00	00.00	0.00	0.00
a6) Fondo de Apurtaciones para la Educación Tecnológica y de Adultos	0.00	0.00	0.00	0.00	0.00	0.00
a 7) Fondo de Aportaciones para la Seguridad Pública de los Estados γ del	0.00	0.00	0.00	00.00	0.00	0.00
Distrito Federal						
a8) Fondo de Aportaciones para el Fortalecimiento de las Entidades	0.00	0.00	00.00	0.00	0.00	0.00
Federativas						
E. Cunvenios (5=b]+b2+b4)	0.00	00.00	0.00	00.00	0.00	0.00
bil Convenios de Protección Social en Salud	0.00	0.00	0.00	0.00	0.00	00.0
b2) Convenios de Descentralización	0.00	0.00	0.00	0.00	0.00	0.06
bi) Convenios de Reasignación	0.00	0.00	0.00	0.00	0.00	6.00
b4) Otros Convenios y Subsidios	0.00	0.00	0.00	0.00	0.00	0.00
C. Fondos Distintos de Aportaciones (C=c1+c2)	0.00	0.00	0.00	0.00	0.00	0.00
cl! Fondo para Entidades Federativas y Municüpios Productores de	0.00	0.00	0.00	0.00	0.00	0.00
Hidrocarburos						
22! Fondo Minero	00.00	0.00	0.00	0.00	0.00	0.00
D. Transferencias, Asignaciones, Subsidios y Subvenciones, y Pensiones y Jub	0.00	0.00	0.00	0.00	0.00	0.00
E. Otras Transferencias Federales Etiquetadas	0.00	00.00	0.00	0.00	0.00	0.00
II. Total de Transferencias Federales Etiquetadas (II = $A + B + C + D + E$)	0.00	0.00	0.00	0.00	0.00	0.00
111. Indresos Derivados de Financiamientos (111 ~ A)	0.00	0.00	0.00	00.0	0.03	0.00
A. Ingresos Berivados de Financiamientos	00.00	0.00	0.00	0.00	0.00	0.00
IV. Total de Ingresos {IV = I + II + III}	13,666,681.00	0.00	13,668,681.00	14,527,016.95	12,296,166.15	-1,372,514.85
Datos Informativos						
1. Inyresos Derivados de Financianientos con Fuente de Pago	0.00	0.00	0.00	00.0	0.00	0.00
de Ingresos de Libre Disposición						
 Ingresos Berivados de Financiamientos con Fuente de Pago 	0.00	0.00	9.00	0.00	0.00	0.00
de Transferencias Federales Etiquetadas						
3. Ingresos Derivados de Financianientos (2 \times 1 + 2)	0.00	00'0	00.0	00.0	0.00	0.00
<pre><31 ENE 2023 16:31:52></pre>	Página	na 2 de 2				

ESTADO ANALÍTICO DEL EJERCICIO DEL PRESUPUESTO DE EGRESOS DETALLADO - LDF (F6a) (CLASIFICACIÓN POR OBJETO DEL GASTO) Del 1 de Enero al 31 de Diciembre de 2022 (PESOS)

Concepto	Aprobado	Ampliaciones/ Reducciones	Modificado	Devengado	Pagado	Subejercicio
<pre>I. Garto No Etiquetado (I=A+E+C+D+E+F+G+H+I)</pre>	36,073,791.00	6,329,238.07	42,403,029.07	36,483,507.93	36,483,417.68	5,919,121.14
A. Cervicios Personales (Asal+a2+a3+a4+a5+a4+a5+a7)	8,837,335.00	1,213,574.70	10,051,309.70	9,981,755.17	5,981,755.17	69, 554, 55
al) Remuneraciones al Personal de Caráster Permanente	8,467,335.00	1,213,974.70	9,681,309.70	9,630,294.40	9,630,294.40	51,015.30
a2) Remuneraciones al Personal de Carácter Transitorio	0.00	0.00	0.00	0.00	0.00	0.00
a3) Remuneraciones Adicionales y Especiales	363,000.90	0.00	360,000.00	351,460.77	351,460.77	8,539.23
adi Segunidad Social	10,000.00	0.00	10,000.00	0.00	0.00	10,000.00
a5) Otras Prestaciones Sociales y Económicas	0.00	0.00	0.00	0.00	0.00	0.00
ad! Previsiones	0.00	0.00	0.00	0.00	0.00	0.00
a7) Pago de Estimulos a Servidores Públicos	0.00	0.00	0.00	C. CO	0.00	0.03
B. Materiales y Suministros (B=b1+k2+b3+b4+b5+b6+b7+b9+b9)	1,946,505.00	363,195.76	2,310,100.76	1,715,505.17	1,719,013.12	590,597.59
bl) Materiales de Administración, Emisión de Documentos y Artículos	685,000.00	-24,945.41	660,054.59	314,138.00	314,136.00	345,916.59
b2! Alimentos y Utensilios	45,000.00	10,032.00	55,032.00	10,032.00	10,032.00	45,000.00
b3) Materias Frimas y Materiales de Froducción y Comercialización	0.00	0.00	0.00	0.00	0.00	0.00
b4) Materiales y Artículos de Construcción y de Reparación	0.00	0.60	0.00	0.00	0.00	0.00
b5) Productos Químicos, Farmacéuticos y de Laboratorio	75,000.00	47,226.40	122,226.40	47,226.40	47,226.40	75,000.00
b6; Combustibles, Lubricantes y Aditivos	746,905.00	321,841.87	1,078,746.87	I,078,521.35	1,078,031.30	225.52
b7) Vestuario, Blancos, Prendas de Protección y Articulos Deportivos	0.00	33,605.20	31,605.20	33,605.20	33, 805.20	0.00
b8) Materiales γ Suministros Para Seguridad	120,000.00	-51,327.59	68,672.01	0.00	0.00	68,672.01
b9) Herramientas, Refacciones y Accesorios Menores	275,000.00	16,763.69	291,763.69	235,380.22	235,9\$0.22	55,783.47
C. Servicios Generales (C≈c1+c2+c3+c4+c5+c6+c7+c8+c2)	2,259,441.00	2,412,376.32	4,571,817.62	4,428,372.27	4,428,372.27	243,445.55
cl) Servicios Básicos	65,000.00	1,689,945.69	1,754,945.69	1,738,001.62	1,738,301.62	16,944.07
c2) Servicios de Arrendamiento	0.00	25,000.00	28,000.00	28,000.00	25,000.00	0.00
c3) Servicios Profesionales, Científicos, Técnicos y Otros Servicios	640°000°00	323,491.93	553,491.93	246,334.12	946,334.18	17,157.75
c4) Servicios Financieros, Bancarios / Comerciales	15,000.00	26,142.06	43,142.08	42,142.08	43,142.08	0.00
u5) Servicios de Instalación, Reparación, Mantenimiento y Conservación	605,000.00	121,834.74	726,834.74	546,379.34	546, 379. 34	190,455.40
c6) Servicios de Comunicación Social y Publicidad	0.00	6,425.00	6,425.00	6,425.60	6,425.00	0.00
c") Servicios de Traslado y Viáticos	299×441.00	-138,460,55	160,980.45	139, 919.74	139,919.74	21,060.71
c8) Servicios Oficiales	835,000.00	228,297.93	863,297.93	855,470.31	\$55,470.31	7,827.62
29; Otros Servicios Generales	0.00	124, 700.00	124,700.00	124,700.00	124,700.00	0.00
D. Transferencias, Asignaciones, Subsidios y Otras Ayudas	625,000.00	1,522,603.10	2,147,003.10	2,146,203.10	2,146,203.10	\$00.00
{D=d1+d2+d3+d4+d6+d1+d8+d8)						
dl) Transferencias Internas y Asignaciones al Sector Fúblico	00.00	0.00	0.00	0.00	0.00	0.00
d2) Transferencias al Resto del Sector Público	0.00	281,243.10	281,343.10	291,343.10	281,343.10	0.00
d3) Subsidies y Subrenciones	0.00	0.00	0.00	00.00	0.00	0.00
d4) Ayudas Sociales	625,000.00	1,240,660.00	1,865,660.00	1,864,860.00	1,864,860.00	\$00.00
d5) Pensiones y Jubilaciones	0.00	0.00	0.00	0.00	0.00	0.00
dė) Transferencias a Fideicomisos, Mandatos y Otros Anĝlogos	0.00	0.00	0.00	0.00	0.00	0.00
d^n) Transferencias a la Seguridad Social	0.00	0.00	0.00	0.00	0.00	0.00
d8) Denatives	0.00	0.00	0.00	00'0	0.00	0.00
d9) Transferencias al Exterior	0.00	0.00	0.00	0.00	0.00	0.00

Página 1 de 4

<31 ENE 2023 16:32:08:

ESTADO ANALÍTICO DEL EJERCICIO DEL PRESUPUESTO DE EGRESOS DETALLADO - LDF (F6a) (CLASIFICACIÓN POR OBJETO DEL GASTO) Del 1 de Enero al 31 de Díciembre de 2022 (PESOS)

Concepto	c ps q c f	Ampliaciones/ Reducciones	Modificado	Devengado	ာနေထိုအဝိ	Subejercicio
 Eienes Muchles, Innuchles e Intangibles (E=eitectectectectectectectectectect 	0.00	60,327.99	80,327.99	60,327.99	80,327.99	00.0
el: Mcbiliario y Equipo de Administración	0.00	51, 327.99	51,327.99	51,327.99	51,327.pg	0.00
e2) Mobiliario y Equipo Educacional y Recreativo	0.00	00.00	0.00	0.00	0.00	0.00
**** e3) Equipo e Instrumental Médico y de Laboratorio	0.00	0.00	0,00	0.00	0.00	0.03
e4) Vehiculos y Equipo de Transporte	0.00	0.00	0.00	0.00	0.00	0.00
e5) Equipo de Defensa y Seguridad	0.00	25, 600.00	29,000.00	29,000.00	24,300.00	0.00
e6! Maguinaria, Otros Eguipos y Herramientas	0.00	0.00	0.00	0.00	0.00	0.00
e ¹) Activos Biológicos	0.00	0.00	0.00	0.00	0.00	0.00
es) Bienes Innuebles	0.00	0.00	0.00	0.00	0.00	0.00
e9) Activos Intangibles	0.00	0.00	0.00	0.00	0.00	0.00
F. Inversión Fública (Fmf1+f2+f3)	0.09	16,127,746.23	18,127,746.23	18,127,746.23	18,127,746.23	0.03
fl; Obra Pública en Elenes de Dominio Público	0.00	18,127,745.23	18,127,746.23	18,127,746.23	18,127,746.23	0.00
f2) Obra Pública en Elenes Propins	0.00	0,00	00.00	0.00	0.00	0.00
[3] Proyectos Productivos y Acciones de Fomento	0.00	0.00	0.00	00.00	0.00	00.0
G. Inversiones financieras y Ctras Provisiones Mswg1+g2+g3+g4+y5+g6+g7)	22,405,110.00	-17, 390, 286.53	5,014,723.47	6.00	0.00	5,014,723.47
gl) Inversiones Para el Fomento de Actividades Froductivas	0.00	0.00	0.00	0.00	0.00	0.00
g2) Acciones y Participaciones de Capital	0.00	0.00	0.00	0.00	0.00	0.00
g3) Compra de Titulos y Valores	0.00	0.00	0.00	0.00	0.00	0.00
¢4) Cuncesión de Préstamos	0.00	0.00	0.00	0.00	0.00	0.03
gS) Inversiones en Fideiconisc <i>a,</i> Mandatos y Otros Análogos	0.00	0.00	0°.00	0.00	0.00	0.00
Fideicumiso de Dewastres Naturales (Informativo)	0.00	0.00	0.00	0.00	0.00	0.00
g6) Otras Inversiones Financieras	0.00	0.00	0.00	0.00	0.00	0.00
g") Provisiones para Contingencias y Ctras Erogaciones Especiales	22,405,110.00	-17,390,346.53	5,014,722.47	0.00	0.00	5,014,723.47
H. Participaciones y Aportaciones (H*bl+h2+h1)	0.00	0.00	0.00	0.00	0.00	0.00
h1) Participaciones	0.00	0.00	0.00	0.00	0.00	0.00
h2) Apurtaciones	0.00	0.00	0.00	0.00	0.00	0.00
h3) Convenios	0.00	0.00	0.00	0.00	0.00	0.00
I. Deuda Fúblíca (Imil+12+13+13+13+15+16+10)	0.00	0.00	0.00	0.00	0.00	00.00
11) Amortización de la Deuda Pública	0.00	00.00	0.00	0,00	0.00	0.00
12) Intereses de la Deuda Pública	0.00	0.00	0.00	00.00	0.00	0.00
13) Comisiones de la Deuda Pública	0.00	0.00	0.00	0.00	0.00	0.00
14) Gastos de la Deuda Pública	0.00	0.00	0.00	00.00	0.00	0.00
15) Costo por Coberturas	0.00	0.00	0.00	00.00	0.00	0.00
16) Apoyos Financieros	0.00	0.00	0.00	0.00	0.00	0.00
1") Adeudos de Ejercicios Fiscales Anteríores (ADEFAS)	0.00	0.00	0.00	0.60	0.00	0.00

<31 ENE 2023 16:32:08:

ESTADO ANALÍTICO DEL EJERCICIO DEL PRESUPUESTO DE EGRESOS DETALLADO - LDF (F6a) (CLASIFICACIÓN POR OBJETO DEL GASTO) Del 1 de Enero al 31 de Diciembre de 2022 (PESOS)

Concepto	0.05 g d d d d d	Ampliaciones/ Reducciones	Modificado	Devengado	Pagado	Subejercicio
II. Ganto Etiguecado (II=A+2+C+D+E+F+G+H+1)	0.00	0.00	0.00	00.0	0.00	00.0
A. Servicios Personales (Asal+a2+a5+a5+a6+a7)	0.00	0.00	00°0	0.00	0.00	0.00
al) Remuneraciones al Personal de Caráster Permanente	0.00	0.00	0.00	60.00	0.00	0.00
a2) Remuneraciones al Personal de Carácter Transitorio	0.00	0.00	0.00	0.00	0.00	0.00
a3) Remuneraciones Adicionales y Especiales	0.00	0.00	0.00	0.00	0.00	0.00
ad! Seguridad Social	0.00	0.00	0.00	0.00	0.00	0.00
a5! Otras Prestaciones Sociales y Económicas	0.00	0.00	0.00	0.00	0.00	0.00
af) Previsiones	0.00	0.00	0.00	0.00	0.00	0.00
a") Pago de Estimulos a Servidores Públicos	0.00	0.00	0.09	0.00	0.00	0.00
5. Materiales y Suministros (B=b1+b2+b3+b4+b5+b6+b7+b8+b9)	0.00	0.00	0.00	0.00	0.00	0.00
bl) Materiales de Administración, Emisión de Documentos y Articulos	0.00	0.00	0.00	0.00	0.00	0.00
Oficiales						
b2) Alimentos y Utensilios	0.00	0.00	0.00	0.00	0.00	0.00
b3) Materias Frimas y Materiales de Froducción y Comercialización	0.00	0.00	0.00	0.00	0.00	0.00
b4) Materiales y Artículos de Construcción y de Reparación	0.00	0.00	0.00	0.90	0.00	0.00
b5) Productos Químicos, farmacéuticos y de Laboratorio	0.00	0.00	0.00	0.00	0.00	0.00
bő) Comhustibles, Lubricantes y Aditivos	0.00	0.00	0.00	0.00	0.00	0.00
b7) Vestuario, Blancos, Prendas de Protección y Articulos Deportivos	0.00	0.00	0.00	0.00	0.00	0.03
b9! Materiales y Suministros Para Seguridad	0.00	0.00	0.00	0.00	0.00	0.00
b9) Herramientas, Refacciones y Accesorios Menores	0.00	0.00	0.00	0.00	0.00	0.00
 Servicios Generales (C=cl+c2+c3+c4+c5+c6+c7+c8+c8) 	0.00	0.00	0.00	0.00	0.00	0.00
cl) Servicios Bésicos	0.00	0.00	0.00	0.00	0.00	0.00
c2) Servicios de Arrendamiento	0.00	0.00	0.00	0.00	0.00	0.03
c3) Servicios Profesionalas, Científicos, Técnicos y Otros Servicios	0.00	0.00	0.00	0.00	0.00	0.00
c4) Servicios Financieros, Bancarios / Comerciales	0.00	0.00	0.00	0.00	0.00	0.03
c5) Servicios de Instalación, Reparación, Mantenimiento y Conservación	0.00	0.00	0.00	0.00	0.00	0.00
o6) Servicios de Comunicación Social y Publicidad	0.00	0.00	0.00	9.00	0.00	0.00
c") Servicies de Traslado y Viáticos	0.00	0.00	0.00	0.00	0.00	0.00
c8) Servicios Oficiales	0.00	00.0	0.00	0.00	0.00	0.00
29) Otros Servicios Generales	0.00	0.00	0.00	0.00	0.00	0.00
D. Transterencias, Asignaciones, Subsidios y Otras Ayudas	0.00	0.00	0.00	00.00	0.00	0.00
(D∞dl+d2+d4+d5+d6+d1+d2+d9)						
dli Transferencias Internas y Asignaciones al Sectur Público	0.00	0.00	00.00	0.00	0.00	0.00
d2) Transferencias al Resto del Sector Público	0.00	0.00	0.00	0.00	0.00	0.00
d3) Subsidies y Subvenciones	0.00	0.00	0.00	0.00	0.00	0.00
d4) Ayndas Sociales	0.00	0.00	0.00	0.00	0.00	0.00
d5) Pensiones y Jubilaciones	0.00	0.00	0.00	00.00	0.00	0.00
dēļ Transferencias a Fideicomisos, Mandatos y Otros Análogos	0.00	0.00	0.00	0.00	0.00	0.00
d") Transferencias a la Seguridad Social	0.00	0.60	0.00	0.60	0.00	6.60
de: Denatives	0.00	0.00	0.00	00.00	0.00	0.00
df! Transferencias al Exterior	0.00	0.00	0.00	6.60	0.00	0.00

<31 ENE 2023 16:32:08>

Página 3 de 4

ESTADO ANALÍTICO DEL EJERCICIO DEL PRESUPUESTO DE EGRESOS DETALLADO - LDF (F6a) (CLASIFICACIÓN POR OBJETO DEL GASTO) Del 1 de Enero al 31 de Diciembre de 2022 (PESOS)

Concepto	Apr chado	Ampliaciones/ Reducciones	Modificado	Devengado	ភ្លិន ជុំពុ អ្ន	Subejarcicio
5. Éleries Muchles, Immuchles e Intangibles (E-edited-ted-ted-ted-ted-ted-ted)	0.00	0.00	0.00	0.00	0.00	0.00
el: Mubiliario y Equipo de Administración	0.00	0.00	0.00	0.00	0.00	0.00
e2) Mobiliario y Equipo Educacional y Recreativo	0.00	0.00	0.00	0.00	0.00	0.00
e3) Equipo e Instrumental Médico y de Laboratorio	0.00	0.00	0.00	00.0	0.00	0.00
e4) Vehículos y Equipo de Transporte	0.00	0.00	0.00	0.00	0.00	0.00
e5) Equipo de Detensa y Seguridad	0.00	0.00	0.00	0.00	0.00	0.00
e6) Maguinaria, Otros Eguipos y Herramientas	0.00	0.00	0.00	0.00	0.00	0.00
el: Activos Eiológicos	0.00	0.00	0.00	0.00	0.00	0.00
es) Bienes Inmuchies	0.00	0.00	0.00	0.00	0.00	0.03
e9) Activos Intangibles	0.00	0.00	0.00	0.00	0.00	0.00
P. Inversión Pública (Pefi+f2+f3)	0.00	0.00	0.00	0,00	0.00	0.00
f1: Obra Pública en Bienes de Dominio Público	0.00	0.00	0.00	0.00	0.00	0.00
12! Obra Publica en Bienes Propios	0.00	0.00	0.00	0.00	0.00	0.03
f3) Proyectos Productivos y Acciones de Fomento	0.00	0.00	0.00	0.00	0.00	0.00
G. Inversiones Financieras y Ctras Provisiones %5=g1+g2+g3+g4+g5+g6+g7)	0.00	0.00	0.00	00.00	0.00	0.00
gl; Inversiones Para el Fomento de Actividades Froductivas	0.00	0.00	0.00	00.00	0.00	0.00
g2) Acciones y Participaciones de Capital	0.00	0.00	0.00	0.00	0.00	0.00
g3) Compra de Titulos y Valores	0.00	0.00	0.00	9.00	0.00	0.03
g4) Concesión de Préstamos	0.00	0.00	0.00	0.00	0.00	0.00
y5) Inversiones en Fideiromisos, Mandatos y Otros Análogos	0.00	0.00	0.00	0.90	0.00	0.03
Fidelcomiso de Desastres Naturales (Informativo)	0.00	0.00	0.00	0.00	0.00	0.00
g6) Otias Inversiones Financieras	0.00	0.00	0.00	0.00	0.00	0.00
g") Provisiones para Contingencias y Ctras Erogaciones Especiales	0.00	0.00	0.00	0.00	0.00	0.00
H. Participaciones y Aportaciones (H=h1+h2+h1)	0.00	0.00	0.00	0.00	0.00	0.00
hl! Participaciones	0.00	0.00	0.00	0.00	0.00	0.00
h2) Apertaciones	0.00	0.00	0.00	0.00	0.00	0.00
h3) Convenios	0.00	0.00	0.00	0.00	0.00	0.00
I. Deude Eúblice (Imil+12+12+15+15+10+1)	0.00	0.00	0.00	0.00	0.00	0.00
11) Amortización de la Deuda Pública	0.00	00.00	0.00	0.00	0.00	0.00
12) Intereses de la Dauda Pública	0.00	0.00	0.00	0.00	0.00	0.00
13) Comisiones de la Deuda Pública	0.00	0.00	0.00	0.00	0.00	0.00
14) Gastos de la Deuda Pública	0.00	0.00	0.00	0.60	0.00	0.00
15) Costo per Coberturas	0.00	0.00	0.00	0.00	0.00	0.00
16) Apoyos Financieros	0.00	0.00	0.90	0.00	0.00	9.03
17) Adeudos de Ejercicios Fiscales Anteriores (ADEFAS)	0.00	0.00	0.90	0.00	0.00	0.00
III. Total de Egresos (III = I + II)	36,073,791.00	6,329,238.07	42,401,029.07	36,482,407.53	36,483,417.88	5,919,121.14

<31 ENE 2023 16:32:081</p>

Página 4 de 4

`

ESTADO ANALÍTICO DEL EJERCICIO DEL PRESUPUESTO DE EGRESOS DETALLADO - LDF (F6b) (CLASIFICACIÓN ADMINISTRATIVA) Del 1 de Enero al 31 de Diciembre de 2022 (PESOS)

Concepto	Aprohado	Ampliaciones/ Reducciones	Modlflcado	Devengado	Pagado	Subejercicio
I. GASTD WC ETIQUETADC	36,073,791.00	6, 329, 238.07	42,403,029.07	36,463,507.93	36,483,417.88	5,919,121.14
000 RAMC GENERAL	0.00	0.00	0.00	0.00	0.00	0.00
001 PRESIMENCIA	145,000.00	124, 347.50	269,347.50	268,547.50	265,547.50	860.00
002 TESCREKIA	11,591,905.00	1,925,572.41	13,517,477.41	12,659,791.55	I2,689,301.50	827,685.86
005 CONTRALCRIA MUNICIPAL	304,441.00	658.32	305,099.32	280,202.81	280,202.81	24,896.51
004 SECRETARIA GENERAL	0.00	0.00	0.00	00.00	0.00	0.00
005 SEGURIDAD PUBLICA	1,627,335.00	0.00	1,627,335.00	1,576,319.70	1,576,319.70	51,015.30
OUR DERA PUBLICA	22,405,110.00	4,278,655.34	26,653,769.84	21,665,046.57	21,669,048.37	5,014,723.47
II. GASTG ETIQUETADO	0.00	0.00	0.00	0.00	0.00	0.00
GOO RAMO SENERAL	0.00	0.00	0.00	0.00	0.00	0.00
001 PRESIDENCIA	0.00	0.00	0.00	0.00	0.00	0.00
002 TESCREKIA	0.00	0.00	0.00	0.00	0.00	0.00
ODS CONTRALCENA MUNICIPAL	0.00	0.00	0.00	0.00	00.00	0.00
004 SECRETARIA GENERAL	0.00	0.00	0.00	0.00	0.00	0.03
005 SEGURIDAD PUBLICA	0.00	0.00	00.00	0.00	0.00	0.00
GOE DERA PUELICA	0.00	0.00	0.00	0.00	0.00	0.00
III. Total de Egresos (III = I + II)	36,073,791.00	6,329,238.07	42,403,025.07	36,483,507.93	36,483,417.88	5,919,121.14

ESTADO ANALÍTICO DEL EJERCICIO DEL PRESUPUESTO DE EGRESOS DETALLADO - LDF (F6c) (CLASIFICACIÓN FUNCIONAL) Del 1 de Enero al 31 de Diciembre de 2022 (PESOS)

Concepto	Aprobado	Ampliaciones/ Reducciones	Modificado	Devengado	Pagado	Subejerciaio
1. Gaeto No Etimistado (1=A+FC+E)	36,073,741.00	6, 329, 238.07	42,403,029.07	36,483,907.93	36,483,417.68	5, 919, 121.14
1	1,956,776.00	85,857.01	2,042,733.01	1,966,821.20	1,965,921.20	75,911.61
all ledislación	0.00	0.00	0.00	0.00	0.00	0.00
alt dusticia	00.00	0.00	0.00	0.00	0.00	0.00
al Consilvación de la Política de Gobierpo	0.00	0.00	0.00	0.00	0.00	0.00
s4) Relariones Exteriores	0.00	0.00	0.00	0.00	0.00	0.00
ast Asontos Einancieros 7 Hacendarios	0.00	0.00	0.00	0.00	0.00	0.00
aei Seguridad Macional	0.00	0.00	0.00	0.00	0.00	0.00
	1,627,335.00	0.00	1,627,335.00	1,576,319.70	1,576,319.70	51,015.30
af. Otros Servicios Generales	329,441.00	82,957.01	415,398.01	390,501.50	399,501.50	24,896.51
9. Descreta) 0. Social (Beb)+62+64+66+66+67)	34,117,015.00	6,243,251.06	40,360,296.06	34,517,086.73	34,516,596.68	5,643,209.33
b1) Protección Ambiental	0.00	0.00	0.00	0.00	0.00	0.00
62) Vivienda v Servicios a la Comunidad	22,405,110.00	4,278,659.84	26,683,769.84	21,669,046.37	21,669,046.37	5,014,723.47
b3. Salud	0.00	0.00	0.00	0.00	0.00	0.00
b4) Recreación. Cultura v Ctras Manifestaciones Sociales	0.00	0.00	0.00	0.00	0.00	0.00
	0.00	0.00	0.00	0.00	0.00	0.00
b6) Protección Social	11,711,905.00	1,954,621.22	13,676,526.22	12,848,040.36	12,847,550.31	828,485.66
b ³) Otros Asuntos Sociales	0.00	0.00	0.00	0.00	0.00	0.00
C. Desarrollo Reonómico (Cacl+c2+c3+c4+c5+c6+c7+c8+c9)	0.00	0.00	0.00	0.00	0.00	0.00
	0.00	0.00	0.00	0.00	0.00	0.00
c2) Adropecuaria, Silvicultura, Pesca V Caza	0.00	0.00	0.00	0.00	0.00	0.00
c3) Contustibles V Energía	0.00	0.00	0.00	0.00	0.00	0.00
	0.00	0.00	0.00	0.00	0.00	0.00
c5) Transporte	0.00	0.00	0.00	0.00	0.00	0.00
	0.00	0.00	00.00	0.00	0.00	0.00
	0.00	0.00	0.00	0.00	0.00	0.00
c8º Ciencia. Tecnología e Innovación	0.00	0.00	0.00	0.60	0.00	0.00
ogy Diras Industrias V Otros Asuntos Económicos	0.00	0.00	0.00	0.00	0.00	0.00
D. Ctras No Clasificadas en Funciones Anteriores (D=d1+d2+d3+d4)	0.00	0.00	0.00	0.00	0.00	0.00
dl! Transacciones de la Deuda Fublica / Costo Financiero de la Deuda	0.00	0.00	0.00	9.00	0.00	0.00
d2) Transferencias, Participaciones y Aportaciones Entre Diferentes Nivel	0.00	0.00	00.00	0.00	0.00	0.00
d3) Saneamiento del Sistema Financiero	0.00	0.00	0.00	0.00	0.00	0.00
d4) Adeudus de Ejercivius físcales Anteriores	00.0	0.00	00.0	0.00	0.00	0.00

<31 BME 2023 16:32:53.

ESTADO ANALÍTICO DEL EJERCICIO DEL PRESUPUESTO DE EGRESOS DETALLADO - LDF (F6c) (CLASIFICACIÓN FUNCIONAL) Del 1 de Enero al 31 de Diciembre de 2022 (PESOS)

Concepto	Aprobado	Ampliaciones/ Reducciones	Modificado	Devengado	Pagado	Subejercicic
II. Sasto Etiquectado (II=A+5+C+E)	0.00	0.00	0.00	0.00	0.00	00°0
A. Scobierno (A.eal+a2+a5+a5+a5+a5+a6)	0.00	0.00	0.00	0.00	0.00	0.00
al! Lecíslación	0.00	0.00	0.00	0.00	0.00	0.00
a2) Justicia	0.00	0.00	0.00	0.00	0.00	0.00
a3) Coordinación de la Política de Gobierno	0.00	0.00	0.00	0.00	0.00	60.0
a4) Relaciones Exteriores	0.00	0.00	0.00	0.00	0.00	0.00
a5) Asuntos Financieros y Hacendarios	0.00	0.00	0.00	0.00	0.00	0.00
af) Seguridad Nacional	0.00	0.00	0.00	0.00	0.00	0.00
a?) Asuntos de Orden Público y de Seguridad Interior	0.00	0.00	0.00	00.00	0.00	0.00
as) Otics Servicios Generales	0.00	0.00	0.00	0.00	0.00	0.00
B. Desarrollo Social (B∝bl+b2+b2+b3+b5+b6+b7)	0.00	0.00	0.00	00.00	0.00	0.00
	00.0	0.00	0.00	00.00	0.00	0.00
b2) Vivienda y Servicios a la Comunidad	0.00	0.00	0.00	0.00	0.00	0.00
b3) Salud	0.00	0.00	00.00	0.00	0.00	0.00
bý) Recreación, Cuitura γ Ctras Manifestaciones Sociales	0.00	0.00	0.00	0.00	0.00	0.03
b5) Educación	0.00	0.00	0.00	0.00	0.00	0.02
b£) Protección Social	0.00	0.00	0.00	0.00	0.00	0.00
b7) Otros Asuntos Sociales	0.00	0.00	0.00	0.00	0.00	0.00
C. Desarrollo Económico (C=cl+c2+c3+c3+c6+c6+c7+c8+c4)	0.00	0.00	0.00	0.00	0.00	0.00
cl) Asuntos Económicos, Comerciales y Laborales en General	0.00	0.00	0.00	0.00	0.00	0.03
c2) Agropecuaria, Silvicultura, Pesca y Caza	0.00	0.00	0.00	0.00	0.00	0.00
c3) Combustibles y Energia	0.00	0.00	0.00	0.00	0.00	0.00
c4) Mineria, Manufacturas y Construcción	0.00	0.00	0.00	0.00	0.00	0.00
c5) Trangporte	0.00	0.00	00.00	0.00	0.00	0.00
cé) Comunicaciones	0.00	0.00	0.00	0.00	0.00	0.03
C7) Turismo	0.00	0.00	0.00	0.00	0.00	0.00
c8) Ciencia, Tecnología e Innevación	00.00	0.00	0.00	0.00	0.00	0.00
c9) Otras Industrias γ Otros Asuntos Económicos	0.00	0.00	0.00	0.00	0.00	0.00
D. Ctras No Clasificadas en funciones Anteriores (D=d1+d2+d4)	0.00	00.0	0.00	0.00	0.00	0.03
d1) Transacciones de la Teuda Fublica / Costo Financiero de la Deuda	0.00	0.00	0.00	0.00	0.00	0.00
d2) Transferencias, Participaciones y Aportaciones Entre Diferentes Nivel	0.00	0.00	0.00	0.00	0.00	0.00
d3) Saneamiento del Sistema Financiero	0.00	0.60	0.00	0.00	0.00	0.00
d4) Adeudos de Ejercicios fiscales Anteriores	0.00	0.60	0.00	0.00	0.00	0.00
III. Total de Egresos (III = I + II)	36,073,791.00	6, 329, 238.07	42,403,023.07	36,492,507.93	36,483,417.98	5,919,121.14

<31 EME 2023 16:32:53>

(F6d) ESTADO ANALÍTICO DEL EJERCICIO DEL PRESUPUESTO DE EGRESOS DETALLADO - LDF (CLASIFICACIÓN DE SERVICIOS PERSONALES POR CATEGORÍA) Del 1 de Enero al 31 de Diciembre de 2022 (PESOS)

Concepto	Aprobado	Ampliaciones/ Reducciones	Modificado	Devengado	Pagado	Subejercio
I. Gasto No Etiquetado (1=A+E+C+D+E+F)	0.00	0.00	0.00	0.00	0.60	0.00
A. Personal Administrativo v de Cervicio Público	0.00	0.00	0.00	0.00	0.00	0.00
B. Madisteric	0.00	0.00	0.00	0.00	0.00	0.00
C. Servicios de Salud (Cmcl+c2)	0.00	0.00	00.00	0.00	0.00	0.00
ol) Personal Administrativo	0.00	0.00	0.00	0.00	6.00	0.00
02) Personal Médico, Paramédico v afín	0.00	0.00	00.00	0.00	0.00	0.00
D. Searridad Pública	0.00	0.00	00.00	00.0	0.00	0.00
E. Gagtos ascolados a la implementación de nuevas leyes federales o reformas	0.00	0.00	0.00	0.00	0.00	0.00
F. Sentencias laborales definitivas	0.00	0.00	0.00	0.00	0.00	0.00
II. Gasto Etiquetado (I=4+E+C+D+E+F)	0.00	0.00	00.0	0.00	0.00	0.00
A. Personal Administrativo V de Servicio Fúblico	0.00	0.00	00.00	0.00	0.00	30.0
E. Madisteric	0.00	0.00	00.00	0.00	0.00	0.00
C. Servicios de Salud (Cmc1+c2)	0.00	0.60	0.00	0.00	0.00	0.00
cl) Personal Administrativo	0.00	0.00	0.00	0.00	0.00	0.00
c2) Personal Médico, Paramédico y afín	0.00	0.00	0.00	00.00	0.00	0.00
D. Seguridad Pública	0.00	0.00	0.00	0.00	0.00	0.00
E. Gastus asociados a la implementación de nuevas leyes federales o reformas	0.00	0.00	0.00	0.00	0.00	00.00
E. Sentencias laborales definitivas	0.00	0.00	0.00	0.00	0.00	00.00
<pre>III. Total del Gasto en Servicios Personales (III = I + II)</pre>	00.00	0.00	0.00	9.60	0.00	0.00

PROYECCIONES DE INGRESOS - LDF (F7a) (PESOS) (CIFRAS NOMINALES)

Concepto	2022	2023	2024	2025	2026	2027
 Ingresos de Libre Disposición (l*A+6+C+E+E+E+G+H+1+J+K+L) 	13,869,681.00	14,147,064.84	14,147,084.84	14,147,084.84	14,147,084.54	14,147,084.64
A. Impuestos	119,586.00	123,771.51	43,477,554	123,771.51	123,771.51	123,771.51
E. Cuotas y Aportaciones de Seguridad Social	0.00	0.00	0.00	0.00	0.00	0.00
C. Contribuziones de Mejoras	0.00	0.00	0.00	0.00	0.00	0.00
D. Derechos	199,460.00	205,441.10	206,441.10	206,441.10	206,441.10	205,441.10
E. Productos	55,395.00	57,233.83	57,533.63	57, 333. 8 3	57, 333, 93	57,333.63
	0.00	0.00	0.00	0.00	0.00	0.00
G. Ingresos por Venta de Eienes y Prestación de Servicios	00.0	0.00	0.00	0.00	0.00	0.00
H. Participaciones	13,294,240.00	13,755,538.40	13,759,538.40	13,759,538.40	12,759,538.40	13,759,538.40
I. Incentivos Derívados de la Colaboración Fiscal	0.00	0.00	0.00	0.00	0.00	0.00
J. Transferencias 7 Asignaciones	0.00	0.00	0.00	00.00	0.00	0.00
K. Convenios	0.00	0.00	0.00	0.00	0.00	0.00
L. Ctros Ingresos de Libre Disposición	0.00	0.00	0.00	0.00	0.00	0.00
2. Transferencias federales Etiducetadas (2=4+E+C+D+E)	0.00	00.00	0.00	00.0	0.00	0.00
Å. Aportaciones	0.00	0.00	0.00	0.00	0.00	0.05
B. Converios	0.00	0.00	0.00	0.00	0.00	0.00
C. Fondos Distintos de Aportaciones	0.00	0.00	0.00	0.00	0.00	0.00
	0.00	0.00	0.00	0.00	0.00	0.00
E. Ctras Transferencias Federales Etiquetadas	0.00	0.00	0.00	0.00	0.00	0.00
3. Ingresos Perivados de Financiamientos (j=k)	0.00	0.00	0.00	0.00	0.00	0.00
. Ingresos Perivados de Fizanciamientos	0.00	0.00	0.00	00.0	0.00	30.0
4. Total de Ingreses Proyectades (4=1+2+1)	13,668,691.00	14,147,054,54	14,147,064.84	14,147,054.84	14,147,004.S4	14,147,084.84
Dates Informatives						
1. Ingresos Derivados de Financianientos con Fuente de Pago	0.00	0.00	0.00	0.00	0.00	0.00
e injiesov de illite Disposituton 2. Ingiesos Derivados de Financas con Euente de Pago 4. marte natura natural attendad.	00.0	0.00	0.00	0.00	0.00	0.00
We itamistrational relations builded by $(z = 1 + 2)$. Ingress Derivados de Financiamientos $(z = 1 + 2)$	0.00	0.00	0.00	6.00	0.00	00.00

PROYECCIONES DE EGRESOS - LDF (F7b) (PESOS) (CIFRAS NOMINALES)

Concepto	2022	2023	2024	2025	2026	2027
1. Gaeta No Etiquetada (1=A+E+C+D+E+F+G+H+I)	42,403,029.07	43,587,135.09	43,887,135.09	43,867,135.0\$	42,667,135.09	43,887,135.09
A. Serricics Personales	10,051,309.70	10,403,105.54	10,403,105.54	10,403,105.54	10,403,105.54	10,403,105.54
5. Materiales y Suministros	2,310,100.76	2,390,954.29	2,390,954,29	2,390,954.29	2,350,954.25	2,390,954.29
C. Servicios Generales	4,671,817,82	4,855,331.44	4,835,231.44	4,835,131,44	4,835,331.44	4,825,331.44
D. Transferencias, Asignaciones, Subsidios y Otras Ayudas	2,147,003.10	2,222,148.21	2,222,148.21	2,222,148.21	2,222,148.21	2,222,148.21
E. Eienes Muchles, Innuchles e Intangibles	80,827.99	83,139.47	53,139.47	63,139.47	63,139.47	83,139.47
F. Inversión Pública	18,127,746.23	18,762,217.35	18,762,217.35	16,762,237.35	10,762,217.35	18,762,217.35
G. Inversiones financieras Y Ctras Provisiones	5,014,723.47	5,190,238.79	5,190,238.79	5,190,238.79	5,190,239.79	5,190,238.79
H. Participaciones y Aportaciones	0.96	0.00	0.00	0.00	0.00	0.00
I. Veuda Públíca	0.00	0.00	0.00	0.00	0.00	0.00
 Gasto Etiquetado (2=A+E+C+D+E+F+G+H+I) 	0.00	0.00	0.00	0.00	0.00	0.03
A. Servicios Fersonales	0.00	0.00	0.00	0.00	0.00	0.00
B. Materiales γ Suministros	0.00	0.00	0.00	0.00	0.00	0.00
C. Servicios Generales	0.00	0.00	0.00	0.00	0.00	0.00
D. Transferencias, Asignaciones, Subsidíos y Otras Ayudas	0.00	0.00	0.00	00"0	0.00	0.00
E. Eienrs Muebles, Inmuebles e Intangibles	0.00	00.00	0.00	0.00	0.00	0.00
E. Inversión Fublica	0.00	0.00	0.00	00.00	0.00	0.03
G. Inversiones Financieras 7 Ctras Provisiones	0.00	0.00	0.00	0.00	0.00	0.00
H. Participaciones γ Apertaciones	0.00	0.00	0.00	0.00	0.00	0.00
I. Deuda Pública	0.00	0.00	00.00	0.00	0.00	0.00
3. Total de Egresos (3 = 1 + 2)	42,403,029.07	43,587,135,09	43,857,135.09	13,867,135.09	43,887,135.09	43,687,135.09

RESULTADOS DE INGRESOS - LDF (F7c) (PESOS)

Concepto	2017	2018	2019	2020	2021	2022
 Ingresos de Libre Disposición (l=A+6+C+C+E+F+6+H+L+0+K+L) 	0.00	0.00	0.00	0.00	0.00	13,566,681.00
Å. Inpuestus	0.00	0.00	0.00	0.00	0.00	119,586.00
B. Cuotas y Aportaciones de Seguridad Social	0.00	00.00	0.00	0.00	0.00	0.00
C. Contribuciones de Mejoras	0.00	0.00	0.00	0.00	0.00	0.00
D. Derechos	0.00	0.00	0.00	0.00	0.00	139,460.05
E. Productos	0.00	0.00	00.00	0.00	0.00	55,395.00
	0.00	0.00	0.00	0.00	0.00	0.00
	0.00	0.00	0.00	0.00	0.00	0.00
H. Participaciones	0.00	0.00	0.00	0.00	0.00	13,294,240.00
I. Incentivos berivados de la Colakoración Fiscal	0.00	0.00	0.00	0.00	0.00	0.00
J. Trancferencias y Asignaciones	0.00	0.00	0.00	0.00	0.00	0.00
K. Convenius	0.00	0.00	00.00	0.00	0.00	0.00
L. Ctros Ingresos de Libre Sisposición	0.00	0.00	00.00	0.00	0.00	0.00
o Breedfurceadae Dadreelae Bréssertades (9461660645)	0 - NO	0.00	9,00	0.00	0.00	0.00
er viacoverentere vezevalet frigationer (************************************	0.00	0.00	0.00	0,00	0.00	0.05
	0.00	0.00	0.00	0.00	0.00	0.00
	0.00	0.00	0.00	9.00	0.00	0.00
	0.00	0.00	0.00	0.00	0.00	0.00
Ctras Transferancias Federales Etiquetadas	0.00	0.00	¢.00	0.00	0.00	0.00
3. [nulesos Derivados de Financianientos (1=A)	0.00	0.00	0.00	0.00	0.00	0.00
A. Ingresos Derivados de Financianientos	0.00	0.00	0.00	0.00	0.00	0.00
4. Total de Resultados de Ingresos (4=1+2+2)	0.00	00.0	0.00	0.00	0.00	13, 868, 681.00
Dates Informatiyes						
l. Ingresos Derivados de Financiamientos con Fuente de Pago	0.00	0.00	0.00	0.00	0.00	0.00
				2 2 2	c	
2. Ingresos Derivados de Financiamientos con Fuente de Pago	0.00	0.00	0.00	0.00	0.00	00.0
de Transferencias Federales Etiquetadas		00	0.60	00 0	0 - 90 0	0.00
3. Ingresos Derivados de Financiamientos (1 * 1 + 2)	0.00	01.0	22.2	>>.	· · · · ·	· · · · ·

<31 ENE 2023 16:34:04>

RESULTADOS DE EGRESOS - LDF (F7d) (PESOS)

Concepto	2012	2018	5102	2020	2021	2022
1. Garto No Etjauetado (1=A+E+C+D+E+F+G+H+1)	0.00	0.00	0.00	0.00	0.00	42,403,029.07
A. Servicios Personales	0.00	00.00	00.00	0.00	0.00	10,051,309.70
5. Materiales 7 Suministros	0.00	0.00	0.00	0.00	0.00	2,310,100.76
C. Servicios Generales	0.00	0.00	0.00	0.00	0.00	4,671,817.82
D. Transferencias, Asignaciones, Subsidios y Otras Ayudas	0.00	0.00	0.00	0.60	0.00	2,147,063.10
E. Eieres Muchles, Inmuchles e Intangibles	0.00	0.00	00.00	0,00	0.60	80,327.99
P. Inversión Pública	0.00	0.00	00.00	0.00	00.00	15,127,746.23
G. Inversiones Financieras Y Ctras Provisiones	0.00	0.00	00.00	0.00	0.00	5,014,723.47
H. Participaciones y Aportaciones	0.00	0.00	0.00	0.60	0.00	0.00
I. Peuda Pública	0.00	0.00	0.00	0.00	0.00	0.00
	ĉ	000	0 U 0	00 6	0.00	0.00
·· 04010 0110000500 //******************************					00.0	.0.0
A. Servicios Fersonales	0.00	0.00	0.00	00.0	0.00	
E. Materiales y Suministros	0.00	0.00	00.00	0.00	0.00	0.00
C. Servicios Generales	0.00	0.00	0.00	0.00	0.00	0.00
D. Transferencias, Asignaciones, Subsidios y Otras Ayudas	0.00	0.00	0.00	0.00	0.00	0.00
E. Bienes Muebles, Inmuebles e Intangibles	0.00	0.00	0.00	0.00	0.00	0.00
F. Inversión Pública	0.00	0.00	0.00	0.00	0.00	0.00
G. Inversiones Financierus 2 Ctrus Frovisiones	00.0	0.00	00.0	0.00	0.00	0.00
H. Participaciones y Aportaciones	0.00	0.00	0.00	0.00	0.00	0.00
I. Deuda Pública	0.00	0.00	00.00	0.00	0.00	0.00
3. Total del Resultado de Egresos (3m1+2)	0.00	0.00	0.00	0.00	0.00	42,403,029.07

<21 BBE 2023 16:34:34:

 ~ 2

MODIFICACIONES DEL GASTO - LDF (ART. 8) Del 1 de Enero al 31 de Diciembre de 2022 (PESOS)

.

	Goncepto	Ampliaciones	Reducciones	Ampliaciones Compensadas	Reduccione <i>s</i> Compensadas	Modificaciones
	GASTS NO ETIQUETADO MODIFICADO					
10.11	RECURSOS FISCALES					
2.1.1.1	MATERIALES, ÚTILES Y EQUIPOS MENORES DE	0.00	0.00	0.00	9,059,16	15, 940.84
2.1.2.1	GELCINA. MATERIALS' Y ÚTILS' DE IMPRESIÓN Y	0.00	0.00	0.00	4,510.00	190.00
	REPRODUCCIÓN Materiai de Tiusiere	00-0	0.00	10.124 124	0.00	5,124.24
2.1.8.1	REGISTRO E IDENTIFICACIÓN DE ELENES Y	0.00	0.00	7,300.00	0.00	
	P EP SONAS					
2.2.1.3	FRODUCTOS ALIMENTICICS PARA EL PERSONAL	0.00	0.00	5,027.00	0.00	e, 017.00
	EN EAS INSIALACIONES DE LAS Dependencias y entidadês					
2.2.1.6	FROD. ALIMENTICICS ASOCIADO A LA PREST.	0.00	0.00	1,075.00	0.00	1,075.00
	DE SERV. FUB. DE SALUD, EFU., DE					
	REINSERCIÓN SOUIAL Y OTRAS					
2.2.3.1	UTENSILICS PARA EL SERVICIO DE	0.00	0.00	30.00	0.00	30.00
	ALIMENTACIÓN					
2.5.3.1	MEDICINAS Y PRODUCTOS FARMACÉUTICOS	0.00	0.00	333.00	0.00	
2.5.4.1	MATERIALES, ACCESORICS Y SUMINISTROS	0.00	0.00	490.00	0.00	190.00
	MÉDICOS					
2.6.1.3	CCMBUSTIELES, LUBRICANTES Y ADITIVOS	110,642.01	0.00	0.00	0.00	210,642.01
	PARA VEHÍCULCS ASIGNADOS A LAS Y LOS					
	SERVIDGRES PÚBLICOS					
2.9.1.1	HERRANIENTAS MENCHES	0.00	0.00	16,763.69	0.00	
1 · 1 · 1 · 5	SERVICIO DE ENERGÍA ELÉCTRICÀ	0.00	0.00	4,474.94	0.00	
5,1.5,1	SERVICIO DE AGUA	0.00	0.00	2,100.30	0.00	
3.2.4.2	TELEFONÍA TRADICIONAL	0.00	0.00	1,526.00	0.00	
0.1.1.1	SERVICIOS DE ACCESO DE INTERNET	0.00	00.00	500.00	0.00	
3.2.2.1	ARKENDAMIENTO DE EDIFICIOS	0.00	0.00	6,000.00	0.00	
	SERVICIOS RELACIONANCS CON	0.00	0.00	0.00	46,226.60	3,773.40
	EROCEDINEENTOS JURISDICCIONALES					
	SERVICIOS DE DESARROLLO DE AFLICACIONES	0.00	6.00	0.00	28,529.51	10,470.49
	INFORMATICAS					
C T - 2 - 2	MANTENIMIENTO Y CONSERVACIÓN MENOR DE	0.00	0.00	7,875.00	0.00	7,875.00
	INMUEBLES PARA LA PRESTACIÓN DE					
	SERVICIOS ADMINISTRATIVOS					
3.5.2.I	Instalactón,	0,00	0.00	0.00	7,175.00	2,825.00

Página 1 de 4

<31 ENE 2023 16:34:47.

MODIFICACIONES DEL GASTO - LDF (ART. 8) Del 1 de Enero al 31 de Diciembre de 2022 (PESOS)

RETARDITION FORMELTANIA Constraint Constraint <thconstraint< th=""> Constraint</thconstraint<>		Concepto	Ampliacíones	Reducciones	Ampliaciones Compensadas	Reducciones Compensadas	
REMANDING NUMBER FORM 0.00 2.4 #01.3 0.00 2.4 #01.3 0.00 0.00 REMANDING REWRIT RUTE 0.00 0.00 0.00 100.00 0.00	and some of the second seco		17 - You want want wat dat want wat wat wat wat wat wat wat wat wat wa			Mana	
Statements Statements 0.0 0.0 0.0 0.0 ENERALIZION, FERRANCIGN Y MATTINETE 0.00 0.00 3.155.00 0.00 ENERALIZION, FERRANCIGN Y MATTINET 0.00 0.00 3.155.00 0.00 ENERALIZION, FERRANCIA 0.00 0.00 3.155.00 0.00 ENERALIZION, FORM WEIGHE F MATTINE, UREMANENTIES 0.00 0.00 3.155.00 0.00 ENERALIZION 0.000 0.00 0.00 3.155.00 0.00 0.00 ENERALIZION 0.000 0.00 0.00 3.155.00 0.00 0.00 ENERALIZION 0.000 0.00 0.00 3.155.10 0.00 0.00 3.155.10 0.00 0.00 3.155.10 0.00<			0.00	0.00	50'IO8'6Z	0.00	29,501.03
INSTITUTION, ENANCTORY INFORMETINENC 0.00 100.00 100.00 0.00 ENERGIFIO ENERGIFIO 0.00 1.115.00 0.00 ENERGIFIO ENERGIFIO 0.00 1.115.00 0.00 ENERGIFIO ENERGIFIO 0.00 1.115.00 0.00 ENERGIFIO ENERGIFIO 0.00 0.00 1.115.00 0.00 ENERGIFIO ENERGIFIO 0.00 0.00 1.115.00 0.00 0.00 ENERGIFIO ENERGIFIC ENERGIFIC ENERGIFIC 0.00 0.00 1.115.00 0.00 ENERGIFIC ENERGIFIC ENERGIFIC ENERGIFIC 0.00 0.00 1.115.00 0.00 ENERGIFIC		TRANSFORTE					
EN MOJINKALAV RQUITO DE TAAAAO 0.00 J.965.00 0.00 ENERDIFYO DITENTION CONCREMENTARIES 0.00 J.965.00 0.00 ENERDIFYO DITENTION CONCREMENTARIES 0.00 J.965.00 0.00 ENERDIARY ATTOR NEETOR DE MENAACE 0.00 0.00 J.965.00 0.00 ENERDIARY ATTOR NEETOR DE MENAACE 0.00 0.00 J.965.00 0.00 ENERDIARY ATTOR NEETOR DE MENAACE 0.00 0.00 J.965.00 0.00 ENERDIARY ATTOR NEETOR DE MENAACE 0.00 0.00 J.965.00 0.00 UNATES DE CAUNA PORTURE STIMUC, 11.01 1.65, 421.51 0.00 J.965.00 0.00 ANTENDE DE MENALACE 0.00 0.00 1.4755.10 0.00 J.444.40 ANTENTLIER OFFICE NUMERALIZE 0.00 0.00 J.444.40 Z.444.40 ANTENTLIER OFFICE NUMERALIZE 0.00 0.00 0.00 J.444.40 Z.444.40 ANTENTLIER OFFICE NUMERALIZE NUMERALIZE 0.00 0.00 J.444.40 Z.444.40	el	instalación, refaración y mantenimiento	6.00	0.00	100.00	0.00	100.00
STRUTTORIN 0.00 1,35.00 0.00 ITELEVISIÓN Y CTACO MEDICIS EN MUNALES 0.00 1,35.00 0.00 UTELEVISIÓN Y CTACO MEDICIS EN MUNALES 0.00 0.00 1,455.00 0.00 UTELEVISIÓN Y CTACOR MEDICIS EN MUNALES 0.00 0.00 1,454.00 0.00 UTELEVISIÓN Y CTACOR MEDICIS EN MUNALES 0.00 0.00 1,455.00 0.00 0.00 UTELEVISIÓN Y CTACOR MEDICIS EN MUNALES 0.00 0.00 14,555.10 40.0244.00 0.00 UTELEXISTORIC MUNALES 0.00 0.00 14,555.10 40.0244.00 0.00 GASTO MEDICISE MUNALES 0.00 0.00 14,555.10 40.0244.00 0.00 GASTO MEDICISE MUNALES 0.00 0.00 14,555.15 134.555.15 134.555.15 GASTO MEDICISE MUNALES 0.00 0.00 0.00 0.00 0.00 0.00 GASTON MUNALES 0.00 0.00 0.00 0.00 0.00 0.00 0.00 0.00 0.00 0.00 0.00 0.00 0.00 0.00 0.00 0.		DE MAQUINARIA Y EQUIPO DE TRAEAJO					
TERFORM FEALOR 0.00 J.FG.00 J.FG.00 0.00 TERFORM FEALOR 0.00 J.FG.00 0.00 J.FG.00 0.00 TERTORISM V ACTIVIT. OFERAMENTIES 0.00 0.00 J.FG.00 0.00 J.FG.00 0.00 VARTOR FE FER E. FAIS 0.00 0.00 134,56.16 0.00 140,64.90 0.00 121,65.516 125 GARTOR FE FER E. FAIS 0.00 0.00 134,56.16 100 125,55.16 125 GARD CRIPTONES 0.00 0.00 1.000,044.6 0.00 10,00 124,44.40 10,00 125 GREEDD ERE AL FRENCH, ELMERTONES 0.00 0.00 1.000,044.6 0.00 0.00 134,44.40 135,55.16 135,55.16 135,55.16 135,55.16 135 135,555.16 135,555.16 135,555.16 135,555.16 135,555.16 135,555.16 135,555.16 135,555.16 135,555.16 135,555.16 135,555.16 135,555.16 135,555.16 135,555.16 135,555.16 135,555.16 135,555.16 135,555.16		ESPECÍFICO					
TELEVIZIÓN Y CINCO MEDICOE DE MERIAJES S ORE REGAMA Y ACTIVILA DIFERMANES OFRES RECADA Y ACTIVILA DIFERMANES VIATICOS PIET ALS VANTOCOS PIET ALS VANTOCOS PIET ALS CONSTITUATIONS CASTEG DE CIDIN SOCIAL SASTEG DE CIDIN SOCIAL CASTEG DE CIDIN SOCIAL CONTRALLES VITILES Y EXILTER I 1,023,094.69 DO 0.00 CONTRALLES VITILES VERDERES DE OFFORMAL CONTRALLES VITILES VERDERES DE OFFORMAL CONTRALLES VITILES VERDERES DE OFFORMAL CONTRALLES VITILES PRESENTLE CONTRALLES VITILES DE IMERCIÓN DE CONTRALES VATERALES VITILES VERDERES DE OFFORMAL CONTRALLES VITILES DE IMERCIÓN DE OFFORMAL CONTRALLES VITILES DE DEFORMAL CONTRALLES ALLER DE DE DEFORMAL CONTRALLES ALLER DE DE DEFORMAL CONTRALLES VITILES DE DEFORMAL CONTRALLES VITILES DE DEFORMAL CONTRALLES VITILES DE DEFORMAL CONTRALLES VITILES DE DEFORMAL CONTRALLES DE DE DEFORMAL CONTRALLES VITILES DE DE DEFORMAL CONTRALLES DE DE DEFORMAL CONTRALLES VITILES DE DE DEFORMAL CONTRALLES VITILES DE DE DEFORMAL CONTRALLES VITILES DE DE DEFORMAL CONTRALLES DE DE DEFORMAL CONTRALES DE DE DEFORMAL CONTRALES DE	3.6.1.1	DIFUSIÓN PCR RADIO,	0.00	0.00	2,385.00	0.00	3, 385.00
UNATIONALY ACTIVIT: ORTENAMMENTALES 0.00 5,54,50 0.00 5,54,50 0.00 </td <td></td> <td>TELEVISIÓN Y CTROS MEDIOS DE MENSAJES S</td> <td></td> <td></td> <td></td> <td></td> <td></td>		TELEVISIÓN Y CTROS MEDIOS DE MENSAJES S					
VATTCES IN EL IAIS 0.00 5.749.40 0.00 0.3FIGE BE FAUDRS 5.4,721.55 0.00 3,456.40 0.00 0.3FIGE BE FAUDRS 5.4,721.55 0.00 3,456.40 0.00 0.3FIGE AVUDRS 5.4,721.55 0.00 3,456.10 0.105 0.3FIGE AVUDRS 5.4,721.51 0.00 3,456.10 0.105 0.3FIGE AVUDRS 5.4,721.51 0.00 3,456.10 0.105 (3470.000) 5.4,721.51 0.00 1,456.10 0.00 (3470.000) 5.4,721.51 0.00 1,456.10 0.00 (3470.000) 1.411.01 165,421.51 0.00 0.00 (3470.000) 0.00 0.00 0.00 0.00 0.00 (3470.000) 0.00 0.00 0.00 0.00 0.00 0.00 (3470.000) 0.00 0.00 0.00 0.00 0.00 0.00 (3470.000) 0.00 0.00 0.00 0.00 0.00 0.00 (3470.000)		OBRE PROGRAM. Y ACTIVID. GUEERNAMENTALES					
CHARGE SCALL 0.00 14,561.00 40,054.05 CFRAS A CLEAR SOCIAL 0.00 14,561.00 40,054.05 CARAS A VUERS CARTER A FRANCE 11.01 1.65,421.15 0.00 24,665.10 0.00 CARAS AVUERS CARAS AL FRANCE 11.01 1.65,421.15 0.00 24,665.10 0.00 CARAS AL FRANCE LE CONTROL E UNIT FINNE. 11.01 1.65,421.15 0.00 24,665.10 0.00 0.00 FARTICIANTORIES UTLIDS Y ZQUEOS MENORES DE UNITS DE UNTERNES 0.00 0.00 1.454.40 0.00 </td <td>5.7.5.1</td> <td>VIÁTICOS EN EL PAÍS</td> <td>0.00</td> <td>0.00</td> <td>5,549.50</td> <td>0.00</td> <td>22,990.60</td>	5.7.5.1	VIÁTICOS EN EL PAÍS	0.00	0.00	5,549.50	0.00	22,990.60
CTRIS AYDERS 54,741.30 0.00 24,655.16 0.00 GASTO MEDIFFICALE FUNCE 11.01 165,421.51 0.00 136,595.15 136,555.15 GASTO MEDIFFICALE FUNCE 11.01 165,421.51 0.00 139,576.01 0.00 GASTO MEDIFFICALE FUNCE 11.01 165,421.51 0.00 139,576.01 0.00 HATTELFACTORES FULLOD FASE AL FREMONL DE FACE 0.00 0.00 0.00 0.00 FUELDD FASE AL FREMONL DE FACE 0.00 0.00 0.00 0.00 0.00 0.00 FUELDD FASE AL FREMONL DE FACE 0.00 0.00 0.00 0.00 0.00 FUELDD FASE AL FREMONL DE FACE 0.00 0.00 0.00 0.00 0.00 FUELDD FASE AL FREMONL DE FACE 0.00 0.00 0.00 0.00 0.00 FUELDD FASE ALTERONLES RUMERS IN 0.00 0.00 0.00 0.00 0.00 FUELDERS FALLER 0.00 0.00 0.00 0.00 0.00 FUELDERS FEREMENTICLE FAGE AL FRENCE 0.00 0.00	3.8.2.1	GASTOS DE CRDEN SOCIAL	0.00	0.00	14,565.40	40,054.89	49,470.51
GARTO MEDIFICALC FUENTE FINAUL. 11.01 165,421.51 0.00 136,595.16 156,595.16 <td>4.4.5</td> <td>CTRAS AYUDAS</td> <td>54,701.50</td> <td>0.00</td> <td>24,685.00</td> <td>0.00</td> <td>124, 466.50</td>	4.4.5	CTRAS AYUDAS	54,701.50	0.00	24,685.00	0.00	124, 466.50
IMETICIENTIONES 0.00 191,870.01 0.00 2,02 CUELDD FACE AL PERCONAL DE EACE 0.00 0.00 191,870.01 0.00 2,02 CUELDD FACE AL PERCONAL DE CONFINNCA 1,020,094.67 0.00 0.00 0.00 0.00 2,02 VELEDD FACE AL PERCONAL DE CONFINNCA 1,020,094.67 0.00 0.00 0.00 0.00 1,12 VELEDD FACE AL PERCONAL DE CONFINNCA 1,020,094.67 0.00 0.00 0.00 0.00 1,14		GASTO MCDIFICADC FUENTE FINANC. 11.01	165,423.51	0.00	136,595.16	136,595.15	539,964.51
SUEDD FASE AL FERCONAL DE EAE 0.00 191,870.01 0.00 2,02 SUEDD FASE AL FERCONAL DE CONFINNCA 1,020,094.67 0.00 0.00 0.00 0.00 2,02 NUTENILLES VERUAL DE CONFINNCA 0.00 0.00 0.00 0.00 0.00 2,02 MATENILLES VERUAL DE CONFINNCA 0.00 0.00 0.00 0.00 0.00 2,43 40 MATENILLES VERUAL DE UNFERSION 0.00 0.00 0.00 0.00 0.00 2,43 40 24 40 24 40 24 40 24 40 24 40 24 40 24 40 24 40 24 40 24 44 24 44 24 44 24 44 24 44 24 44 24 44 24 44 24 44 24 44 24 44 24 44 24 44 24 44 24 44 24 44 24 24	15.01	EARTICLEACTONES					
CUELDO EASE AL TERCOMAL DE CONFLACE 1,020,94.67 0.00<		DOOL OF TRUCTORY AND TRUCTORY	60 0	00 0	103.8501 1	0.00	2.023.880.01
EVENDD FASTE AL FERCINAL DE CONTANCĂ 1,020,094,65 0.00 0.00 0.00 0.00 0.00 1,434,40 23 MATERIALES Y UTILES DE IMPRESIÓN Y 0.00 0.00 0.00 0.00 0.00 2,434,40 23 MATERIALES Y UTILES DE IMPRESIÓN Y 0.00 0.00 0.00 1,434,40 23 MATERIALES Y UTILES DE IMPRESIÓN Y 0.00 0.00 1,715:00 0.00 1,434,40 24 RECDUCTOE ALINENTICIES PENAL 0.00 0.00 1,715:00 0.00 1,434,40 24 RENDUCTOE ALINENTICIES PENAL 0.00 0.00 1,715:00 0.00 1,434,40 24 RENDUCTOE ALINENTICIES PENAL 0.00 0.00 1,715:00 0.00 1,434,40 24 RENDUCTOE ALINENTICIES PENAL 0.00 0.00 1,715:00 0.00 1,434,40 24 RENDUCTOE ALINENTICIES PENAL 0.00 0.00 1,155:00 0.00 1,444,40 24 RENDUCTOE ALINENTICIES PENAL 0.00 0.00 1,155:00 0.00		adaa aa maxooxaa ma aaaa comaca	000.00		111.000) · ·	
WATERIALES, ÚTLES Y EQUIDOS MENCRES DE 0.00 0.00 0.00 0.444.40 24 OFICINA MATERIALES Y UTLES DE IMPRESIÓN Y 0.00 0.00 0.00 0.444.40 24 OFICINA MATERIES Y UTLES DE IMPRESIÓN Y 0.00 0.00 0.00 20,666.09 11 REPROVECTOS ALIMENTICIES FARA EL PERSONAL 0.00 0.00 1,735.00 0.00 20,666.09 11 REPROVECTOS ALIMENTICIES FRANCIENES DE LAS 0.00 0.00 1,195.00 0.00 0.00 10.00 11 10.00 11 <td>1.1.3.2</td> <td>SUELDO BASE AL PERSONAL DE COMFIANZA</td> <td>1,020,094.69</td> <td>00.0</td> <td>0.00</td> <td>0.00</td> <td>7,657,429.69</td>	1.1.3.2	SUELDO BASE AL PERSONAL DE COMFIANZA	1,020,094.69	00.0	0.00	0.00	7,657,429.69
OFICINA.	2.1.1.2	MATERIALES, ÚTILES Y EQUIPOS MENORES DE	0.00	0.00	0.00	2,424.40	246,565.60
MTERIALES Y UTILES DE IMPRESIÓN Y 0.00 0.00 20,666.09 11 REPRODUCTIÓN ERENDUCTIÓN 0.00 0.00 20,666.09 11 RECDUCTOR ALINENTICIES FAMA EL PERSONAL 0.00 0.00 1,715.00 0.00 0.00 EN LAP INFERTICIES FAMA EL PERSONAL 0.00 0.00 1,715.00 0.00 0.00 EN LAP INFERTICIES FAMA EL PERSONAL 0.00 0.00 0.00 1,715.00 0.00 EN LAP INFERTICIES FAMALES 0.00 0.00 1,195.00 0.00 0.00 ENCLIALY PRESIDE LAS 0.00 0.00 1,195.00 0.00 0.00 ENCLIALISTROS 0.00 0.00 1,195.00 0.00 0.00 0.00 MEDICINAL Y PRESACTION SOCIAL Y OFRAS 0.00 0.00 1,195.00 0.00 0.00 MEDICINAL Y PRESACTION SOCIAL Y OFRAS 0.00 0.00 1,195.00 0.00 0.00 MEDICINAL Y PROPUCTOS FAMALÉTUCIS 0.00 0.00 1,195.00 0.00 0.00 MEDICINAL Y PROPUCTOS FAMALÉTUCIS <td></td> <td>OFICINA</td> <td></td> <td></td> <td></td> <td></td> <td></td>		OFICINA					
REPRODUCTION EN LAS INTENTICICS FARA EL PERCOMAL EN LAS INSTALACIONES DE LAS EN LAS INSTALACIONES DE LAS DEPENDENCIAS Y ENTUADES FROL ALIMENTICICS ASOCIAL A FREST. 0.00 1.735.00 0.00 DE SERV. FUB. DE SAUDY EDU., DE REDR. Y PUB. DE SAUDY EDU., DE REDR. Y PUB. DE SAUDY EDU., DE REINAS Y FRODUCTOS FANAACÉUTICOS 0.00 15.341.09 0.00 15.341.09 MEDICIMAS Y FRODUCTOS FANAACÉUTICOS 0.00 0.00 15.341.09 0.00 86 MATERIALES, AUGACTOS Y SUMMISTROS 0.00 0.00 15.341.09 0.00 86 MATERIALES, AUGACTOS Y SUMMISTROS 0.00 0.00 31.062.31 0.00 86 MATERIALES, LUBRICANTES Y ADITIVOS 221,199.66 0.00 0.00 0.00 86 RAN VEHECULCS ASIGNADOS A LAS Y LOS SERVIDERES FUBLICOS VESTUARIC V UNIFORMES 0.00 0.00 0.00 12,644.14 0.00 0.00 40 MATERIALES DE SEGUTION DÉBLICA 0.00 0.00 0.00 12,644.14 0.00 20,00 0.00 40 MATERIALES DE ENDUCTOS ON 0.00 0.00 0.00 12,644.14 0.00 20,00 0.00 20,00 0.00 0.00 0.00 0.	2.1.2.1	MATERIALES Y UTILES DE IMPRESIÓN Y	0.00	0.00	0.00	20, 266, 09	119,133.91
FKCDUCTCS ALIMENTICICS FARA EL PERCOMAL 0.00 1,735.00 0.00 EN LAS INSTALACIONES DE LAS D.00 1,195.00 0.00 EPENDENCIAS Y ENTIDADES D.00 1,195.00 0.00 ERCD. ALIMENTICICS ASCCIADO A LA FREST. 0.00 0.00 1,195.00 0.00 DE DERV. PUB. DE SALUD EDU., DE D.00 1,195.00 0.00 0.00 NEDDICIMES Y ENDUDICS ASCCIADO & LA FREST. 0.00 0.00 1,195.00 0.00 MEDICIMES Y ENDUDICS ASCULATOR 0.00 0.00 1,195.00 0.00 MEDICIMES Y PRODUCTOS FRANCÉUTICOS 0.00 0.00 1,195.00 0.00 MEDICIMES Y PRODUCTOS FRANCÉUTICOS 0.00 0.00 1,195.00 0.00 MEDICIMES Y PRODUCTOS FRANCÉUTICOS 0.00 0.00 0.00 0.00 MEDICIMES Y REGOUCTOS FARMENTICOS 0.00 0.00 0.00 0.00 MEDICIMES PRESENTERS, UUBRICANTES Y ADITIVOS 221,199.86 0.00 0.00 0.00 MEDICONS FILES, UUBRICANTES Y ADITIVOS 221,199.86 0.00 0.00 0.00 MEDICONS FILELS, UUBRICANTES Y ADITIVOS 221,199.86 0.00 0.00 0.00 MEDICONS FILELES, UUBRICANDES PRIAMACENTICS 0.00 0.00 0.00 0.00		REPRODUCCIÓN					
EN LAG INSTALACIONES DE LAS DEPENDENCIAS Y ENTIDADES DEPENDENCIAS Y ENTIDADES DE SENV. FUB. DE SAUUD, DE REDD. ALIMENTICICS ASCCIALD & LA PREST. 0.00 0.00 1.195.00 0.00 DE SENV. FUB. DE SAUUD, DE REINESCIÓN SOCIAL Y OFTAAS MEDICINAS Y FRONCTOS FRANACÍUTICOS MATERIALES, ACCEDORICS Y SUMMISTROS 0.00 0.00 3.5,062.31 0.00 0.00 MATERIALES, ACCEDORICS Y SUMMISTROS 0.00 0.00 3.5,062.31 0.00 0.00 0.00 0.00 0.00 0.00 0.00 0	2.2.1.3	PRODUCTON ALIMENTICICS PARA IL PERSONAL	0.00	0.00	1,735.00	0.00	1,715.00
DEPENDENCIAS Y ENTIDADES FROD. ALIMENTICICS ASOCIALO A LA PREST. 0.03 0.00 1,155.00 0.03 DE SERV. FUB. DE SAUUD, DE REDIAS Y FRONCTICS ASOCIAL Y OFRAS AEDISFERCIÓN SOCIAL Y OFRAS MEDICINAS Y FRONCTOS FRANCÉUTICOS MATERIALES, ACCEDORICS Y SUMMISTROS 0.00 0.00 33,062.31 0.00 MÉDICOS COMBUSTELES, LUBRICANTES Y ADITIVOS 221,199.86 0.00 33,062.31 0.00 MÉDICOS COMBUSTELES, LUBRICANTES Y ADITIVOS 221,199.86 0.00 0.00 33,602.20 0.00 RATERIALES DESCURIDOR A LAS Y LOS SERVICIO DE ENERGIA ELÉCTRICA 0.00 0.00 0.00 0.00 51,827.99 MATERIALES DE SEGURIDOS 0.00 0.00 0.00 0.00 0.00 ARREMAMIENTO DE ENERGIA ELÉCTRICA 0.00 0.00 0.00 0.00 0.00 ARREMAMIENTO DE ENERGIA ELÉCTRICA 0.00 0.00 0.00 0.00 0.00 ARREMAMIENTO DE ENERGIA ELÉCTRICA 0.00 0.00 0.00 0.00 0.00		EN LAS INSTALACIONES DE LAS					
FROD. ALIMENTICICS ASCCIALD & LA FREST. 0.00 1,155.00 0.00 DE SERV. FUE. DE SALUD, EDU., DE EXINV. FUE. DE SALUD, EDU., DE 0.00 1,155.00 0.00 DE SERV. FUE. DE SALUD, EDU., DE KEINSERCIÓN SOCIAL Y OFRAS 0.00 15,341.09 0.00 MEDICINAS Y FRODUCTOS FRANCÉUTICOS 0.00 0.00 33,062.31 0.00 MATERIALES, ACCEDORICS Y XUMINISTROS 0.00 0.00 33,062.31 0.00 MÉDICOS COMBUSTIELES, LUBALCANTES Y ADTINOS 0.00 0.00 33,062.31 0.00 MÉDICOS CONBUSTIELES, LUBALCANTES Y ADTINOS 221,199.66 0.00 0.00 0.00 0.00 MÉDICOS CONBUSTIELES, LUBALCANTES Y ADTINOS 221,199.66 0.00 0.00 0.00 MÉDICOS CONBUSTIELES, LUBALCANTES Y ADTINOS 20.00 0.00 0.00 0.00 MÉDICOS CONBUSTIELES, LUBALCANTES Y ADTINOS 20.00 0.00 0.00 0.00 MÉDICOS CONBUSTIELES CONBUSTIELES 0.00 0.00 0.00 0.00 MATERIALES DE SEDURADES ENDURICA 0.00 0.00 0.00 0.00		DEPENDENCIAS Y ENTIDADES					
DE SERV. FUB. DE SALUD, DDU., DE REINSERCIÓN SOCIAL Y OFNAS MEDICINAS Y FRODUCTOS FAMAGEUTICOS MEDICINAS Y FRODUCTOS FAMAGEUTICOS MATERIALES, ACCESORICS Y SUMINISTROS OCNERCIAS CONSTITUES, LUBAICANTES Y ADTIVOS EARA. UBHÍCULCS ALIGANDOS A LÁS Y LOS CONSTITUES ALIGANDOS A LÁS Y LOS EARA. UBHÍCULCS ASIGNADOS A LÁS Y LOS CENTROES FÚBLICOS VESTURIOS E SEGURADOS A LÁS Y LOS SERVIDORES FÚBLICA MATERIALS DE SEGURADA PÚBLICA ARENDAMIENTO DE ENERGÍA ELÉCTRICA O.00 0.00 12,604.74 0.00 ARENDAMIENTO DE EDIFICIOS O.00 0.00 12,604.74 0.00 ARENDAMIENTO DE EDIFICIOS 0.00 0.00 0.00 0.00 0.00	2.2.1.6	EROD. ALIMENTICICS ASOCIADO A LA FREST.	0.00	0.00	1,195.00	0.00	1,195.00
REINSERCIÓN SOCIAL Y OTAAS REDUCIMAS Y FRODUCTOS FAMAGUZUTICOS MEDICIMAS Y FRODUCTOS FAMAGZUTICOS MATERILES, AUCESCALOS Y SUMINISTROS ORDUSTELES, LUBRICANDES Y ADTIVOS COMBUSTELES, LUBRICANDES Y ADTIVOS EARA, VEHÍCULCE ASIGNADOS A LÁS Y LOS SERVIDORES FÚBLICOS VESTVIDORES FÚBLICOS VESTVIDORES FÚBLICOS ONTECHNES DE INFORMES MATERIALS DE SEGURIDAS DUBLICA ARREMAMIENTO DE ENERGIA ELÉCTRICA O.00 O.00 SERVICIO DE ENERGÍA ELÉCTRICA O.00 O.00 O.00 SERVICIO DE ENERGÍA ELÉCTRICA O.00 O.00 O.00 O.00 O.00 O.00 O.00 O.0		DE SERV. PUB. DE SALUD, EDU., DE					
MEDICINAS Y FRODUCTOS FARMAGUTICOS 0.00 13,341.09 0.00 MATERIALES, ACCEDORICS Y SUMINISTROS 0.00 30,062.31 0.00 MÉDICOS 0.00 30,062.31 0.00 8 MÉDICOS 0.00 30,062.31 0.00 8 COMUNSTIBLES, LUERICANTES Y ALMINUS 221,139.66 0.00 30,062.31 0.00 ARA, VEHTCULS ASIGNADOS A LAS Y LOS 221,139.66 0.00 0.30,062.30 0.00 8 SERVIDORES FÚBLICOS 0.00 20.100 0.00 0.00 0.00 8 MATERIALES LESURIDADE A LAS Y LOS 0.00 0.00 33,605.20 0.00 8 ARTENIAMIC Y UNIFERMES 0.00 0.00 0.00 0.00 0.00 12,604.74 9.00 ARTENIAMATENTO DE ENDRUÉA 0.00 0.00 0.00 0.00 9.00 0.00		REINSERCIÓN SOCIAL Y CIRAS					
MATERIALES, ACTEDORICS Y SUMMISTROS 0.00 30,062.31 0.00 MÉDICOS CCNBUSTIBLES, LUBRICANTES Y ALTIVOS 221,199.66 0.00 8 ARA, VEHÍCULCS ASIGNADOS A LAS Y LOS 221,199.66 0.00 0.00 8 ERRA, VEHÍCULCS ASIGNADOS A LAS Y LOS 221,199.66 0.00 0.00 0.00 8 SERVINCERS FÚBLICOS 0.00 0.00 0.00 33,605.20 0.00 8 MATERIALES PE SEGURIDAD PÚBLICA 0.00 0.00 0.00 0.00 9.1,827.39 ARRENDAMIENT DE ENBRIÉR ELÉCTRICA 0.00 0.00 0.00 9.00 0.00 ARRENDAMIENT DE ENBRIÉRICA 0.00 0.00 21,806.30 0.00 0.00	2.5.2.1	MEDICINAS Y PRODUCTOS FARMACÉUTICOS	0.00	0.00	13,341.09	0.00	13,341.09
MÉDICOS CCNBUSTIBLES, LUBAICANTES Y ALTTIVOS 221,199.66 0.00 0.00 8 FARA, VEHÍCULCS ASIGNADOS A LÁS Y LOS SERVINCRES FÚBLICOS VESTUARIC Y UNIFORMES MATEMILES DE SEGURIDAD PÚBLICA 0.00 0.00 0.00 0.00 0.00 ARTEMILANTES DE SEGURIDAD PÚBLICA 0.00 0.00 0.00 0.00 0.00 ARREMIAMIENTO DE ENDRGÍA ELÉCTRICA 0.00 0.00 21,806.00 0.00	2.5.4.2	MATERIALES, ACCESORIOS Y SUMINISTROS	0.00	0.00	33,062.31	0.00	33,052.31
CCNBUSTIBLES, LUBRICANTES Y ALTIVOS 221,139.66 0.00 0.00 0.00 8 RARA VEHTCULCS ASIGNADDS A LAS Y LOS EARA VEHTCULCS ASIGNADDS A LAS Y LOS 221,139.66 0.00 0.00 0.00 8 SERVIDCRES FÜBLICOS NATENIARIC Y UNIFORMES 0.00 0.00 33,605.20 0.00 0.00 MATENIALES DE SEGURIDAD PÚBLICA 0.00 0.00 0.00 0.00 51,827.39 ARRENDAMIENTC DE ENBRGÍA ELÉCTRICA 0.00 0.00 21,806.30 0.00 ARRENDAMIENTE DE EDIFICIOS 0.00 0.00 21,806.30 0.03		MÉDICOS					
EARA VEHÍCULCS ASIGNADOS A LÁS Y LOS SERVIDERES FÚBLICOS VESTUARIC Y UNIFERMES NATERIALES DE SEGURIDAD PÚBLICA SERVICIO DE ENERGÍA ELÉCTRICA ARREMDAMIENTE DE ENERGÍA ELÉCTRICA O.00 0.00 12,604.74 0.00 ARREMDAMIENTE DE ENERGÍA ELÉCTRICA 0.00 0.00 21,806.30 0.00	2.6.1.3	CCMBUSTIBLES, LUBKICANTES Y ADITIVOS	221,199.86	0.00	0.00	0.00	868,104.85
SERVIDCRES FÜBLICOS VESTUARIC Y UNIFORMES NATERIALES DE SEGURIDAD PÚBLICA SERVICIO DE ENERGÍA ELÉCTRICA ARRENDAMIENTE DE ENERGÍA ELÉCTRICA 0.00 0.00 12,604.74 0.00 ARRENDAMIENTE DE ENERGIA 0.00 0.00 21,806.30 0.00		FARA VEHÍCULCS ASIGNADOS A LAS Y LOS					
VESTUARIC Y UNIFORMES 0.00 0.00 33,605.20 0.00 MATERIALES DE SEGURIDAD PÚBLICA 0.00 0.00 0.00 51,327.39 SERVICIO DE ENERGÍA ELÉCTRICA 0.00 0.00 12,604.74 0.00 ARREMEMATERT DE ENERGÍA 0.00 0.00 21,806.30 0.00		SERVIDORES PÚBLICOS					
MATERIALES DE SEGURIDAD PÚBLICA 0.00 0.00 0.00 51,327.39 SERVICIO DE ENERGÍA ELÉCTRICA 0.00 0.00 12,604.74 0.00 ARREMEAMMENTE DE ENERGÍA 0.00 0.00 21,806.30 0.00	2.7.1.1	VESTURKIC Y UNIFORMES	0.00	0.00	33,605.20	0.00	33,605.20
SERVICIO DE ENERGÍA ELÉCTRICA 0.00 0.00 12,604.74 0.00 ARRENDAMIENTO DE ENFRICAS 0.00 0.00 21,800.00 0.00 0.00	2.8.2.1	MATERIALES DE SEGURIDAD PÚBLICA	0.00	0.00	0.00	51,327.99	69,672.01
ARRENDAMIENTC DE ELIFICIOS 0.00 0.00 21,806.00 0.00	1.1.1.5	SERVICIO DE ENERGÍA ELÉCTRICA	0.06	0.00	12,604.74	0.00	37,604.74
	2.2.2	ARRENDAMIENTC DE EDIFICIOS	0.00	0.00	21,800.00	0.00	21,500.00

<31 BNE 2023 16134 0475

Página 2 de 4

Sugar

MODIFICACIONES DEL GASTO - LDF (ART. 8) Del 1 de Enero al 31 de Diciembre de 2022 (PESOS)

	Concepto	Ampliaciones	Reducciones	Ampliaciones Compensadas	Reducciones Compensadas	
1. 1. 1. 1.	ARRENDAVIENTC TERRESTRES,AÉRECS, MARÍTINCS,LEVUSTRES V FLUVIALES PARA	9.00	0.00	200.00	00.0	200.00
a. t. s. s.	SERV. PUE. Y LÀ CPER. DE PROG. Servicios relaciondos con	0.00	0.00	00.00	313,065.34	136,934.66
2-2-2-2	FROCEDIVIENTOS JURISDICOLONALES OTROS SERVICIOS PARA LA OPERACIÓN DE	0.00	0.00	58,000.00	0.00	59,000.00
3.4.1.1	FROURTMARS SERVICIOS FINANCIEROS Y EANCARICS	Q. QQ	0.00	22,228.08	0.00	37,228.08
1 1 1 1 1 1 1 1 1 1 1 1 1 1 1 1 1 1 1	MANTENIMIENTO Y CONSERVACIÓN MENOR DE Tamaireles dals 15 defetatión de	0.00	0.00	0.00	F8, 938.55	151,061.45
	SERVICIOS ADMINISTRATIVOS					
	REPARACIÓN Y MANTENIMIENTO DE EQUIPO DE mestastrome	0.00	0.00	30, \$38.55	0.00	250,939.55
3.6.1.1	DIFUSIÓN PCR RADIO,	0.00	0.00	2,040.00	0.00	3, 940.00
	TELEVISIÓN Y CTROS MEDIOS ET MENSAJES S					
	OERE PROCRAM. Y ACTIVID. GUEZRNAMENTALES			4 4 4		000 50 F
3.7.5.1	VIÁTICOS EN EL PAÍS	0.00	0.00	0.00	142,010.35	0. 10. 101
3.2.2.1	GASTOS DE CRDEN SOCIAL	253,827.42	0.00	0.00	0.00	812,521.42
3.9.2.1	OTROS INPUESTOS Y DERECHOS	0.00	0.00	47,544.00	0.00	47,544.00
4.4.1.6	AYUDAS EN MATERIA DE ALIMENTACIÓN	0.03	0.00	21,279.75	0.00	21,279.75
4.4.1.9	OTKAS AYUDAS	390,032.75	0.00	44,381.00	0.00	1,014,913.75
ະ ເ ເ	EQUIPO DE CÓMPUTO Y DE TECNOLOGÍA DE LA	0.00	0.00	51,327.99	0.00	51, 327. 99
	INFORMACTÓN					
5.5.1.3	EQUIPO DE DEFENSA Y SEGURIDAS	0.00	0.00	29,000.00	0.00	29,000.00
	GASTO MODIFICADO FUENTE FINANO. 15.01	1, 985, 154, 72	0.0	619,642.72	619, 642.72	13,879,394.72
80°.51	FCNEC DE APCRTACTONES PARA LA DE)		T SBYGRA	INFRAESTRUCTURA SCCIAL MUNICIPAL (FISM	MSIJ) TVAIDI	
S	OTROS SERVICIOS PARA IA OPERACIÓN DE	00.00	0.00	174,000.00	0.00	174,000.00
	ERCUERAMAE				<	
2.2.2	SERVICIOS DE DISENC, ARQUITECTURA, Ingeniería y actividades relacionadas	0.00	00.0	460,212.33	0.00	09 .0TA 00#
5.2.3	CONSTRUCCIÓN DE CERAS FARA EL	0.00	0.00	3,464,430.45	0.00	2,484,430.45
	ABASTECIMIENTO DE AGUA, PETRÓLEC, GAS, Electricidad y telecomunicacion					
6.1.4.1	DIVISIÓN DE TERRENCS Y CONSTRUCCIÓN DE GERAS DE UNEANIZACIÓN	2,190,514.44	0.00	1, 374, 982. 72	0.00	4,565,537.16

Página 3 de 4

<31 ENE 2023 16:34:47%

MODIFICACIONES DEL GASTO - LDF (ART. 8) Del 1 de Enero al 31 de Diciembre de 2022 (PESOS)

	Concepto	Ampliaciones	Reducatones	Ampliaciones Compensadas	Reducciones Compensadas	
ē.1.6.1	CTRAS CONSTRUCCIONES DE INGENIERÍA	0.00	0.00	7,330,556.98	0.00	7,330,555.98
ντι (7. (7.	CIVIL V CEMA FERKIM EROVISIONES PARA ERGEACIONES ESPECIALES	0.00	0.00	9,074,78	12,853,298.31	5,014,723.47
	GASTO MCDIFICALO EVENTE FINANC. 15.02	3, 190, 614,44	0.00	12,651,098,31	12,853,298.31	21,049,561.44
5.03 14	FONEO DE AFORTACIONES PARA EL (FONTANUN DE)		FORTALEC	FORTALECIMIENTO DE LOS MUNICIPIOS	SOIGIO	
8.1.1. 1.1.1	SERVICIO DE ENERGÍA ELÉCTRAICA	0.00	0.00	1,668,340.01	0.00	1,668,340.01
	SERVICIOS FINANCIEROS Y BANCARICS	0.00	0.00	5,514.00	0.00	5,914.00
1.8.0.0	SERVICIOS DE LIMPIEZA Y MANEJO DE	0.00	0.00	149,233.65	0.00	149, 233, 65
	DESECTOS		6 6 6	2 2 1 1 1 1 2 2 2 2 2 2 2 2 2 2 2 2 2 2	6	
1.5.2.5	OTRUS IMPUESTOS Y DERECHOS	0.00	0.0	//,356.00	0.00	30°301';;
4.2.4.2	OTRAS TRANSFERENCIAS	0.00	0.00	281,343.10	6.00	751, 545.10
4.4.1.9	OTRAS AYUDAS	0.00	0.00	705,000.00	0.00	705, 303. 63
، ، ، ، ور	UCNSTRUCUIÓN DE CERAS PARA EL	724,588.05	0.00	0.00	0.00	794,689.05
	ABASTECIMIENTO DE AGUA, PETRÓLEC, GAS,					
	ELECTRICIDAD Y TELECONUNICACION					
6.1.4.1	DIVISIÓN DE TERRENOS Y CONSTRUCCIÓN DE	293, 357.35	0.00	1,454,598.62	0.00	1,747,955.97
	OBRAS DE URBANIZACIÓN					
6.1.6.1	OTRAS CONSTRUCCIONES DE INGENIERÍA	0.00	0.00	204,577.62	0.00	204,577.62
- - - - -	CIVIL U CBRA FESADA Provinsiones pirs provinsione esemitires	20 20 20	00 0	04	4.546.163.00	00° e
1.2.2.1	PROVISIONES PARA EROGACIONES EFFECTALES	0.00	6 ° 0 0	a. v.a	00.001.0040.15	20.2
	GASTO MODIFICADO FUENTE FINANC, 15.03	1,086,045.40	0.00	4,546,163.00	4,545,163.00	5,634,205.40
	TOTAL GASTO NO EVIQUETADO MODIFICADO	6, 329, 239.07	0.00	18,155,698.19	18,155,699.19	41,103,029.07
	CGADIFICTM COAFTUCITS OF SAD					
	JUTAL GASTO ETIQUETADO MODIFICADO	0.00	00.0	0.00	0.00	0.00
	TOTAL GASTO MCDIFICADO	·*************************************	**************************************			41,103,029.07

<31 BME 2023 16:34:470


Página 4 de 4

分割的复数形式分配计数形式算用点用 计通行错误器的复数形式外层结合形成 法存留机计按键错误的现在分词 计通行错误法

计算法注意保持性的 化合物的 化合物的

INFORME DE CUENTAS POR PAGAR - LDF (ART. 13 VIII) Del 1 de Enero al 31 de Diciembre de 2022 (PESOS)

	• Concepto	Devengado (a)	Pagado (b)	Cuentas por pagar (c = a - b)
GASTO	NO ETIQUETADO	36,483,907.93	36,483,417.88	490.05
	SERVICIOS PERSONALES	9,981,755.17	9,981,755.17	0.00
	MATERIALES Y SUMINISTROS	1,719,503.17	1,719,013.12	490.05
	SERVICIOS GENERALES	4,428,372.27	4,428,372.27	0.00
	TRANSFERENCIAS, ASIGNACIONES, SUBSIDIOS Y OTRAS AYUDAS	2,145,203.10	2,146,203.10	0.00
	BIENES MUEBLES, INMUEBLES E INTANGIBLES	80,327.99	80,327.99	0.00
Sugar Contractor	INVERSIÓN PÚBLICA	18,127,746.23	18,127,746.23	0.00
	INVERSIONES FINANCIERAS Y OTRAS PROVISIONES	0.00	0.00	0.00
	PARTICIPACIONES Y APORTACIONES	0.00	0.00	0.00
	LEUDA PÚBLICA	0.00	0.00	0.00
GASTO	ETIQUETADO	0.00	0.00	0.00
	SERVICIOS FERSONALES	0.00	0.00	0.00
	MATERIALES Y SUMINISTROS	0.00	0.00	0.00
	SERVICIOS GENERALES	0.00	0.00	0.00
	TRANSFERENCIAS, ASIGNACIONES, SUBSIDIOS Y OTRAS AYUDAS	0.00	0.00	0.00
	BIENES MUEBLES, INNUEBLES E INTANGIBLES	0.00	0.00	0.00
	INVERSIÓN PÚBLICA	0.00	0.00	0.00
	INVERSIONES FINANCIERAS Y OTRAS PROVISIONES	0.00	0.00	0,00
	PARTICIPACIONES Y APORTACIONES	0.00	0.00	
	DEUDA FÚBLICA	0.00	0.00	0.00
TOTAL		36,483,907.93	36,483,417.88	490.05



AUDITORÍAN Recent de la la la contrationa de la la contrationa de la contrationa de

<u>*</u>

CLAVE: ENTIDAD HSCALIZADA:

10-14 Tepexto






10-14 Tepexco CLAVE: ENTIDAD FISCALIZADA:

INVENTARIO DE BIENES INMUEBLES

ja manciamento	Bien Inm	nieble del ejercicio	Acumulada al final del ejercicio	Depreciación del ejercicio	Acumulada al tinal del ejercicio	31 de Juliembre de 2022
	A 8		D = C	E E	P = E	G=A-F
5. Recursos Fede S	2,197,304,49	0	0%	0 5		S 2,187,304.49
		0	0%	0 5	•	- ·
	0 407 504 40			*		5 2,197,304.49
	5. Recursos Fede 5	A A 8 5. Recursos Fedd \$ 2.197.304.49	A B C 5. Recursos Fedel S 2.197 304.49 0 0	ос 	B C D C	B C D E D 0 0 0 0 0 0 0 0 0 0 0 0 0 0 0 0 0 0 0 0 0

SENER INVESTIGATION



Nombre del Responsable 1014 2022 Area Responsable:

Titular: Clave

Ejercicio


C. Joel Mejía Cortez Tesoreria Tepexco

C. Yoana Treviño Rodriguez



RELACIÓN DE CUENTAS BANCARIAS PRODUCTIVAS ESPECIFICAS ANEXO 4A

Dat	Datos Contables	Freedowska		Datos de Cuenta Bancaria	nta Bancaria		Datos del Recurso	lecurso	
Número de Cuenta	Nombre de Cuenta	Número (a 10 digitos)	Número (a 10 Institución Bancaria digitos)	Fecha de Apertura	Fecha de Cancelación	Personas autorizadas (Nombre)	 Destino (Especificar el manejo) 	anejo) Origen	gen
18-00019725-4	18-00019725-4 Participaciones	18-00019725-4 Santander Serf	Santander Serfin	15/10/2021 N/A	A	C. Joel Mejía Cortez, C. Yoana Treviño R Participaciones	iño R Participaciones	Federal	d and a second
18-00019727-1 FISM	FISM	18-00019727-1 Santander Serf	Santander Serfin	15/10/2021 N/A	/A	C. Joel Mejía Cortez, C. Yoana Treviño R FISM	iño R FISM	Federal	H
18-00019728-5 Fortamun	Fortamun	18-00019728-5 Santander Serf	Santander Serfin	15/10/2021 N/A	/A	C. Joel Mejia Cortez, C. Yoana Treviño R Fortamun	iño R Fortamun	Federal	H.



ADAMOS 4 ADA C. Leodegario Rubio Mantijle/UNTANENTO Titular del Órgano Interno de Ctittion PlE. 2021-2024 TESORERIA NUMEUPAL SCOVLSS STOR C. Yoana Treviño Rodríguez WUNTANIENTO Relación de esquemas bursátiles y de coberturas financieras Tesorero Municipal 2021 - 2024 MUNICIPIO DE TEPEXCO, PUEBLA (Artículo 46, último párrafo LGCG) Formato libre Anexo J PRESIDENCIA MUNICIPAL JOEI MAGIA Cortez H. AYUNTAMIENTOresidente Municipal TEPEXCO, PUE. 2021 - 2024 D C ረ CONDUCTION OF THE PROPERTY OF

CUENTA PÚBLICA 2022